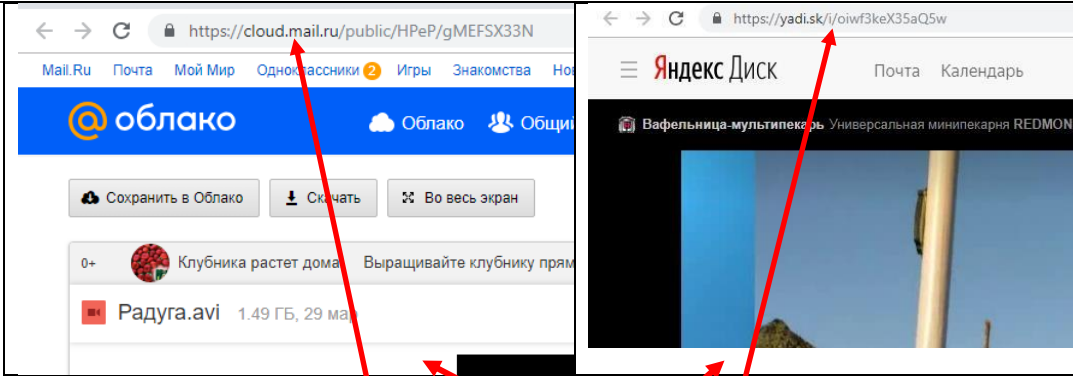
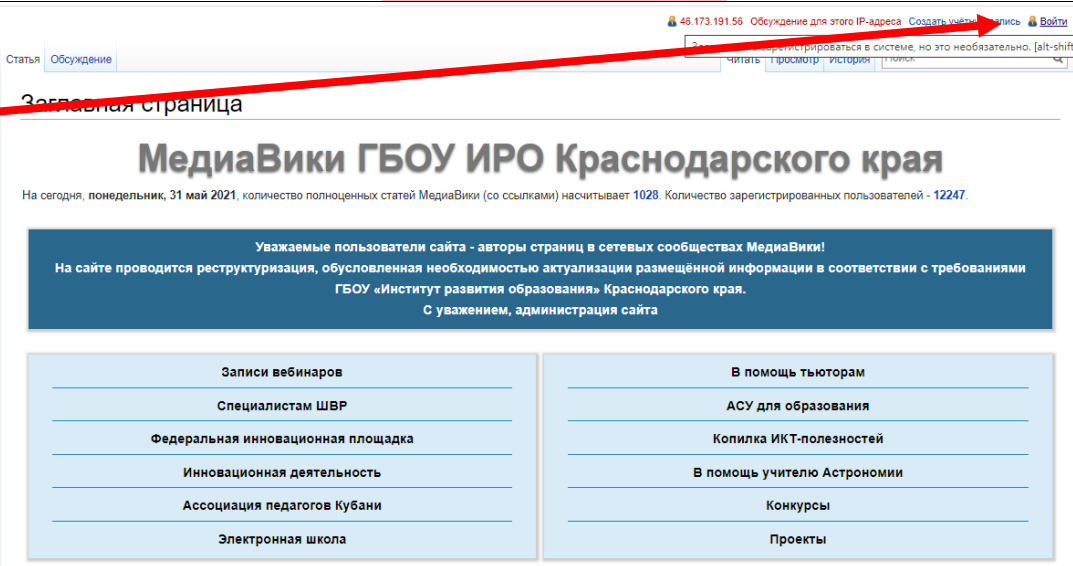
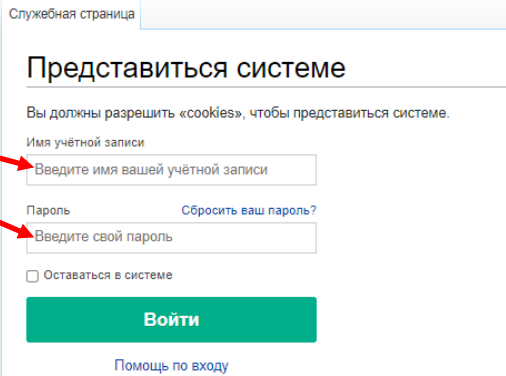
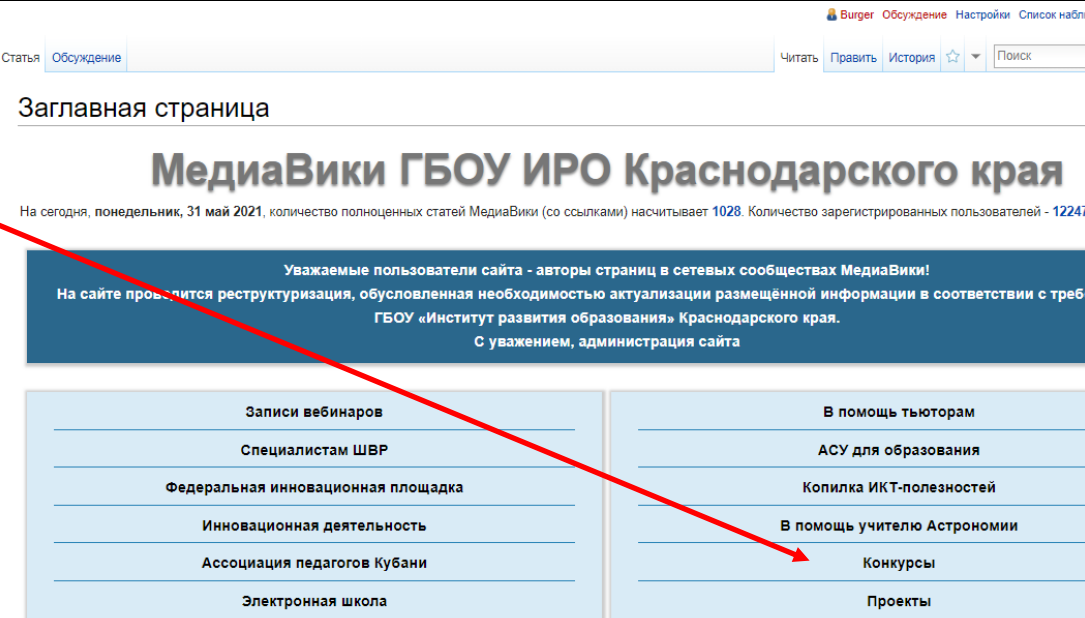






Инструкция по размещению заявки участника на Краевой профессиональный конкурс "Учитель года Кубани по основам православной культуры" в 2022 году" в 2022 году

РАЗМЕЩЕНИЕ ИНФОРМАЦИИ ОБ УЧАСТНИКЕ НА РЕСУРСЕ [HTTP://WIKI.IRO23.INFO/](http://wiki.iro23.info/)

<p>1. Размещаем свои материалы на сайте образовательной организации, личном сайте или «облачных» хранилищах. Открываем страничку с сохраненными на ней материалами</p>	 <p>или</p> <p>Копируем ссылку</p>
<p>2. Откройте сайт медиавики и представьтесь системе</p>	

<p>3. Введите логин и пароль, если вы не зарегистрированы, надо зарегистрироваться</p>	
<p>4. После того как авторизовались, находите вкладку конкурсы</p>	
<p>5. Находите нужный конкурс и нажимаете на него</p>	

<p>6. Находим свой муниципалитет</p>	<div> <div>1.1 город Анапа</div> <div>1.2 город Армавир</div> <div>1.3 город Геленджик</div> <div>1.4 город Горячий Ключ</div> <div>1.5 город Краснодар</div> <div>1.6 город Новороссийск</div> <div>1.7 город-курорт Сочи</div> <div>1.8 Абинский район</div> <div>1.9 Апшеронский район</div> <div>1.10 Белоглинский район</div> <div>1.11 Белореченский район</div> <div>1.12 Брюховецкий район</div> <div>1.13 Выселковский район</div> <div>1.14 Гулькевичский район</div> <div>1.15 Динской район</div> <div>1.16 Ейский район</div> <div>1.17 Кавказский район</div> <div>1.18 Калининский район</div> <div>1.19 Каневской район</div> <div>1.20 Кореновский район</div> <div>1.21 Красноармейский район</div> </div>
<p>7. Если вы вошли под свои логиным и паролем, возле каждого муниципалитета будет кнопка править, нажимаем на «Править»</p>	<div> <div> <div>город Анапа [править]</div> <div> <div>ФИО: <i>Полные данные</i></div> <div>Название учреждения: <i>в соответствии с Уставом</i></div> <div>150px Должность: <i>учитель</i></div> <div>«Медиавизитка»: <i>«Медиавизитка»</i> </div> <div>«Создание цифрового дидактического ресурса»: <i>«Создание цифрового дидактического ресурса»</i></div> </div> </div> <div> <div> <div>город Армавир [править]</div> <div> <div>ФИО: <i>Полные данные</i></div> <div>Название учреждения: <i>в соответствии с Уставом</i></div> <div>150px Должность: <i>учитель</i></div> <div>«Медиавизитка»: <i>«Медиавизитка»</i> </div> <div>«Создание цифрового дидактического ресурса»: <i>«Создание цифрового дидактического ресурса»</i></div> </div> </div> <div> <div> <div>город Геленджик [править]</div> <div> <div>ФИО: <i>Полные данные</i></div> <div>Название учреждения: <i>в соответствии с Уставом</i></div> <div>150px Должность: <i>учитель</i></div> <div>«Медиавизитка»: <i>«Медиавизитка»</i> </div> <div>«Создание цифрового дидактического ресурса»: <i>«Создание цифрового дидактического ресурса»</i></div> </div> </div> </div> </div></div>

<p>8. Заполняем: ФИО;;</p> <p>Название учреждения;;</p> <p>Должность;;</p> <p>Ссылку на конкурсную работу;;</p>	<pre> == город Анапа== {} [[file:uchastnik1_Kuban_teacher_of_the_year_on_the_basics_of_Orthodox_culture_2022.jpg 150px безрамки слева]] '''ФИО:''' '''Полные данные''' '''Название учреждения:''' '''в соответствии с Уставом''' '''Должность:''' '''учитель''' '''«Медиавизитка»:''' '''[https://_____ «Медиавизитка»]''' '''«Создание цифрового дидактического ресурса:''' '''[https://_____ «Создание цифрового д {} </pre>
<p>9.Пример</p>	<pre> == город Анапа== {} [[file:uchastnik1_Kuban_teacher_of_the_year_on_the_basics_of_Orthodox_culture_2022.jpg 150px безрамки слева]] '''ФИО:''' '''Золотов Андрей Андреевич''' '''Название учреждения:''' '''ГБОУ ИРО Кк''' '''Должность:''' '''специалист''' '''«Медиавизитка»:''' '''[https://www.youtube.com/watch?v=OHPNzXg9V68&t=587s «Медиавизитка»]''' '''«Создание цифрового дидактического ресурса:''' '''[https://www.youtube.com/watch?v=OHPNzXg9V68&t=587s «Создание {} </pre>
<p>10.Проверяем, нажимаем предпросмотр, сверяем</p>	<div> <div> Викитекст Предпросмотр Изменения </div> <div> <div> Ж К Дополнительно Спецсимволы </div> <div> Заголовок Формат A° A" A' A. Вставить </div> </div> <div> <pre> == город Анапа== {} [[file:uchastnik1_Kuban_teacher_of_the_year_on_the_basics_of_ '''ФИО:''' '''Золотов Андрей Андреевич''' '''Название учреждения:''' '''ГБОУ ИРО Кк''' '''Должность:''' '''специалист''' '''«Медиавизитка»:''' '''[https://www.youtube.com/watch?v=OHPNzXg9V68&t=587s «Медиавизитка»]''' '''«Создание цифрового дидактического ресурса:''' '''[https://w {} </pre> </div> <div> <div> Викитекст Предпросмотр Изменения </div> <div> <div> город Анапа [править] </div> <div> <div> ФИО: Золотов Андрей Андреевич Название учреждения: ГБОУ ИРО Кк 150px Должность: специалист «Медиавизитка»: «Медиавизитка» «Создание цифрового дидактического р </div> </div> </div> </div> </div>

The screenshot shows the 'Edit' page of a MediaWiki page titled 'Конкурсы/2021/Учитель'. The page is in the 'Викитекст' (Wikitext) tab. A red arrow points from the 'Викитекст' tab to the 'Викитекст' tab on the right side of the image. The page content includes a text area with the following text: 'ФИО: Золотов Андрей Андреевич', 'Название учреждения: ГБОУ ИРО Кк', 'Должность: Технический специалист', and 'Ссылка на конкурсную работу: Ссылка на Интернет-ресурс конкурса'. Below the text area is a 'Сохранить' (Save) button. The page also has a 'Предварительный просмотр' (Preview) button and a 'Вики-редактирование' (Wiki-editing) button. The page is protected, as indicated by the 'Не защищено' (Not protected) status.

12. После того как вы ввели свои данные, загружаем фотографию, для этого вам нужно, найти ваш муниципалитет и нажать на красные цифры «150px»

город Анапа [\[править\]](#)

ФИО: Полные данные

Название учреждения: в соответствии с Уставом

150px Должность: учитель

«Медиавизитка»: «Медиавизитка» [✎](#)

«Создание цифрового дидактического ресурса»: «Создание цифрового дидактического ресурса» [✎](#)

город Армавир [\[править\]](#)

ФИО: Полные данные

Название учреждения: в соответствии с Уставом

150px Должность: учитель

«Медиавизитка»: «Медиавизитка» [✎](#)

«Создание цифрового дидактического ресурса»: «Создание цифрового дидактического ресурса» [✎](#)

город Геленджик [\[править\]](#)


ФИО: Полные данные

Название учреждения: в соответствии с Уставом

150px Должность: учитель

«Медиавизитка»: «Медиавизитка» [✎](#)

«Создание цифрового дидактического ресурса»: «Создание цифрового дидактического ресурса» [✎](#)

<p>13. Выведется окно ЗАГРУЗИТЬ ФАЙЛ, нажимаете выберите файл</p> <p>ФАЙЛ ДОЛЖЕН БЫТЬ ФОРМАТА .JPG</p>	<p>Служебная страница</p> <h2>Загрузить файл</h2> <p>Воспользуйтесь этой формой для загрузки файлов на сервер. Чтобы просмотреть ранее загруженные файлы, обратитесь к списку за файлами можно найти в журнале удалений.</p> <p>Для включения файла в статью вы можете использовать строки вида:</p> <ul style="list-style-type: none"> • <code>[[Файл:File.jpg]]</code> для вставки полной версии файла; • <code>[[Файл:File.png 200px thumb left описание]]</code> для вставки слева от текста уменьшенной до 200 пикселей по ширине версии с • <code>[[Медиа:File.ogg]]</code> для вставки ссылки на файл, без отображения его содержимого на странице. <p>Исходный файл</p> <p>Исходный файл: Выберите файл Файл не выбран Максимальный размер файла: 5 МБ (файл на вашем компьютере) Разрешённые типы файлов: png, jpeg, jpg, docx, xlsx, pdf, pptx, zip, ppt, doc.</p> <p>Описание файла</p> <p>Новое имя файла: <input type="text" value="Uchastnik1_uchitel_goda_kubanoved2021.jpg"/></p> <p>Краткое описание: <div></div></p> <p>Лицензирование: Отсутствует</p> <p>Параметры загрузки</p> <p><input checked="" type="checkbox"/> Следить за этим файлом <input type="checkbox"/> Игнорировать предупреждения</p> <p>Загрузить файл</p>
<p>14. Находите нужный вам файл(он отобразится здесь), и нажимаете загрузить файл</p>	<p>Не защищено wiki.iro23.info/index.php?title=Служебная:Загрузка&wpDestFile=Komanda1_uchastnik1_2021.jpg</p> <ul style="list-style-type: none"> • <code>[[Файл:File.png thumb left описание]]</code> для вставки слева от текста уменьшенной до 200 пикселей по ширине версии файла с выводом под ним указанного описания; • <code>[[Медиа:File.ogg]]</code> для вставки ссылки на файл, без отображения его содержимого на странице. <p>Исходный файл</p> <p>Исходный файл: Выберите файл inPiano5_...2021.jpg Максимальный размер файла: 5 МБ (файл на вашем компьютере) Разрешённые типы файлов: png, jpeg, jpg, docx, xlsx, pdf, pptx, zip, ppt, doc.</p> <p>Описание файла</p> <p>Новое имя файла: <input type="text" value="Komanda1_uchastnik1_2021.jpg"/></p> <p>Краткое описание: <div></div></p> <p>Лицензирование: Отсутствует</p> <p>Параметры загрузки</p> <p><input checked="" type="checkbox"/> Следить за этим файлом <input type="checkbox"/> Игнорировать предупреждения</p> <p>Загрузить файл</p>
<p>15. Если сделано все правильно, то фотография должна отобразиться в ячейке, если не получилось обращаться в тех. поддержку</p>	<p>Образец [править]</p> <div>  <div> <p>ФИО: <i>Иванов Иван Иванович</i></p> <p>Название учреждения: <i>МАОУ СОШ № 0 г. Краснодара</i></p> <p>Должность: <i>Учитель</i></p> <p>Ссылка на конкурсную работу: <i>Ссылка на Интернет-ресурс команды Конкурса</i></p> </div> </div> <p>город Анапа [править]</p>

16.	<p>Уважаемые коллеги, обращаем Ваше внимание!</p> <p>MediaWiki — это платформа для совместной работы и документирования. Правка любого типа может быть отменена любым другим участником. Восстановление удалённого содержания достаточно трудоемкая и кропотливая работа, поэтому при внесении данных просим Вас быть очень внимательными и «не затирать» информацию других участников. Размещать информацию необходимо, только убедившись в том, что Вы редактируете карточку, предназначенную для Вашего муниципалитета и/или не использованную ранее другим участником. При отсутствии свободной карточки, свяжитесь с технической поддержкой для создания дополнительной карточки в разделе Вашего(ей) номинации/муниципалитета. Желаем успеха!!</p>
-----	---