

Инструкция по размещению заявки участника конкурса «Учитель года Кубани по основам православной культуры» в 2020 году

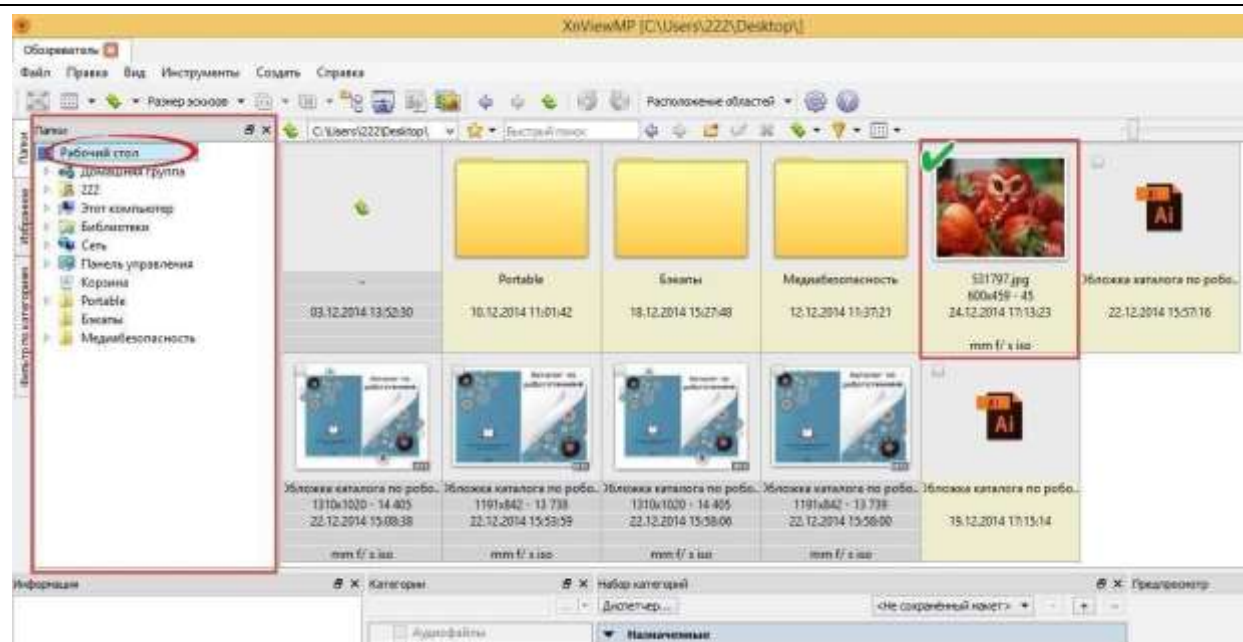
ШАГ 1. ПОДГОТОВКА МАТЕРИАЛОВ ДЛЯ РАЗМЕЩЕНИЯ

Для размещения информации об участнике необходимо заранее подготовить для загрузки фото участника (размер получившегося изображение не должен превышать по ширине 150px).

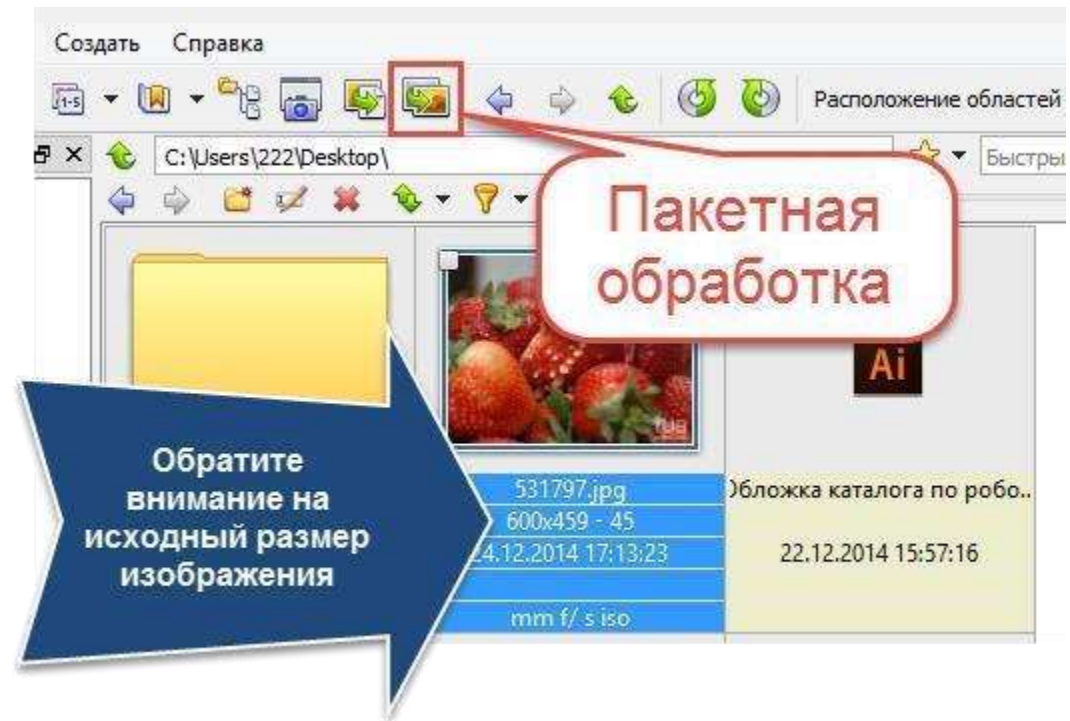
Для изменения размера изображения можно использовать:

- Диспетчер рисунков MicrosoftOffice (входит в состав MSOffice 2003, 2007 и 2010).
- XnViewMP ([загрузить](#))

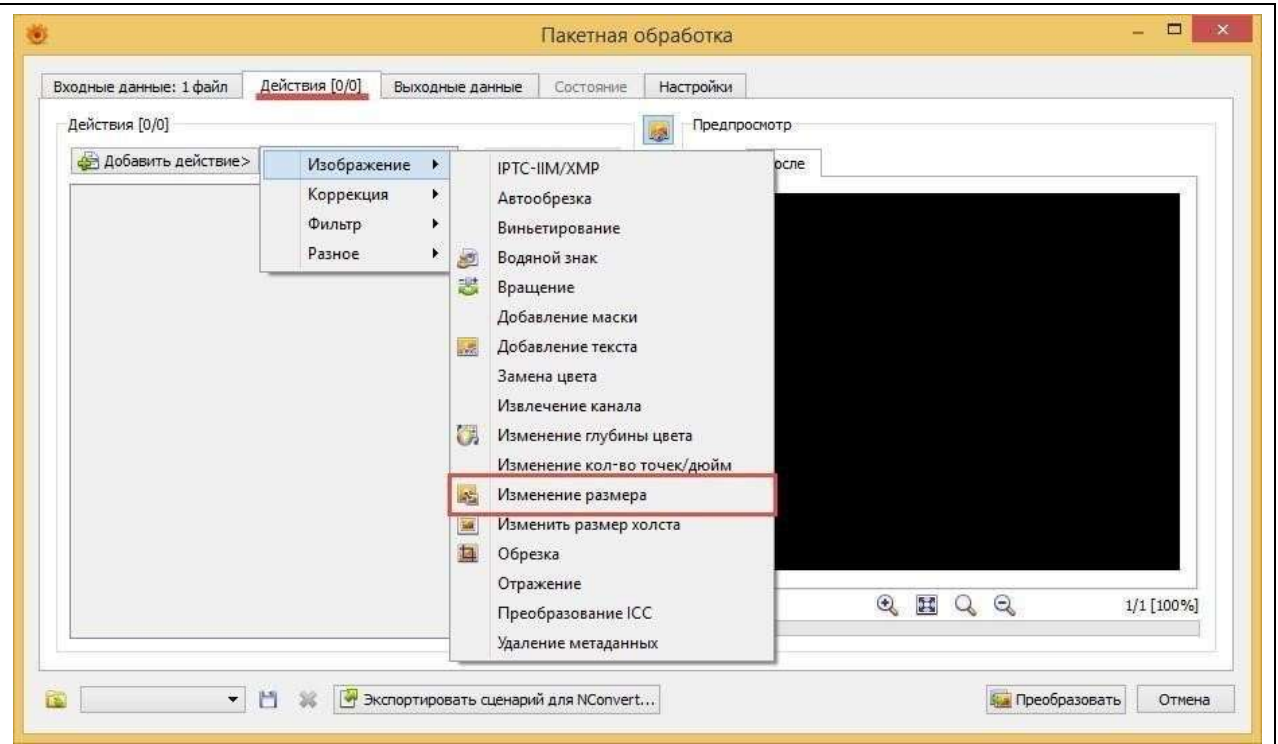
1. Запустите программу **XnViewMP**.
2. В панели папок выберите место размещения вашего изображения (Например, Рабочий стол).
3. В панели содержания папки найдите нужное Вам изображение и выделите его (один раз кликнуть левой клавишей мыши).



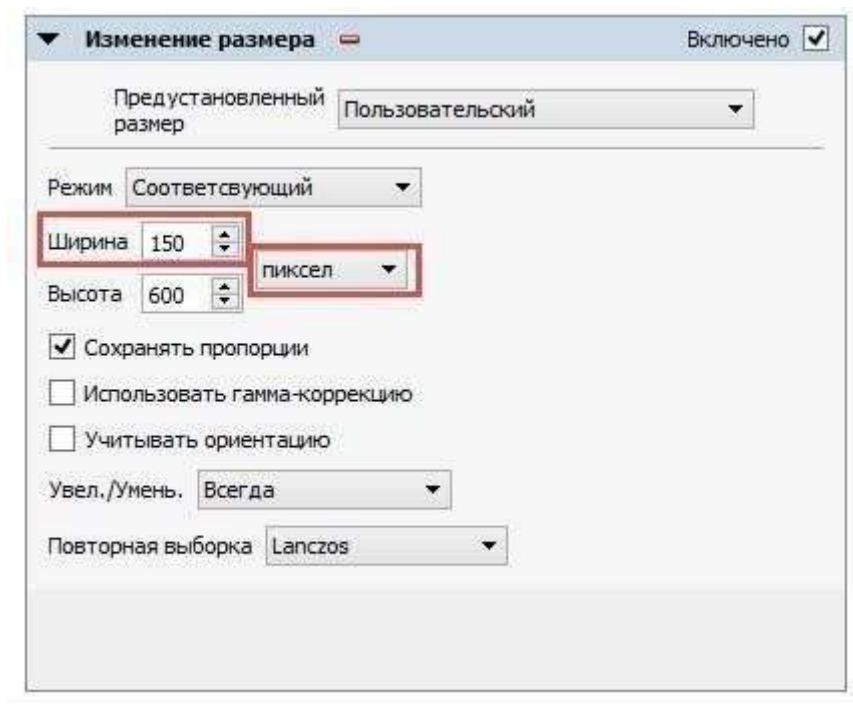
4. На панели инструментов выберите инструмент «пакетная обработка»



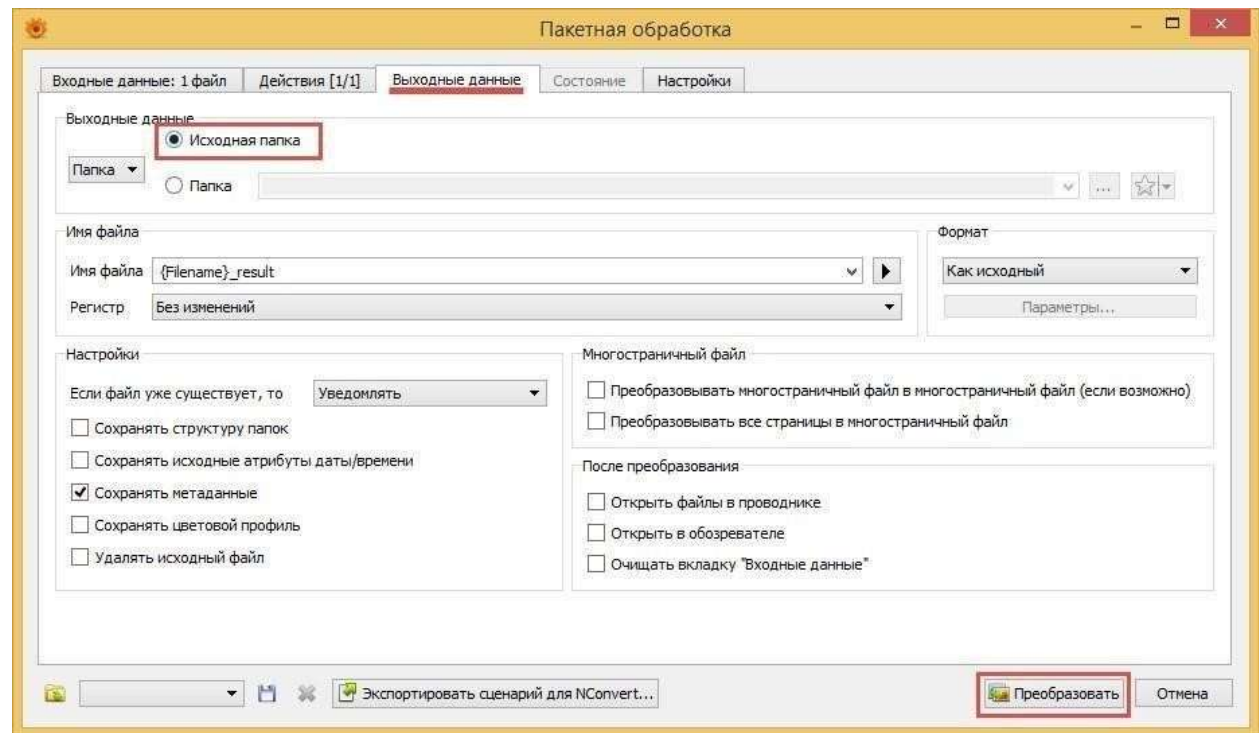
5. В появившемся диалоговом окне
перейдите на вкладку *Действия*
6. И выполните *Добавить действие*
> *Изображение* > *Изменение*
размера



7. Установите следующие параметры изменения: **ширина** – **150 пикселей** (параметр Высота можно не устанавливать)

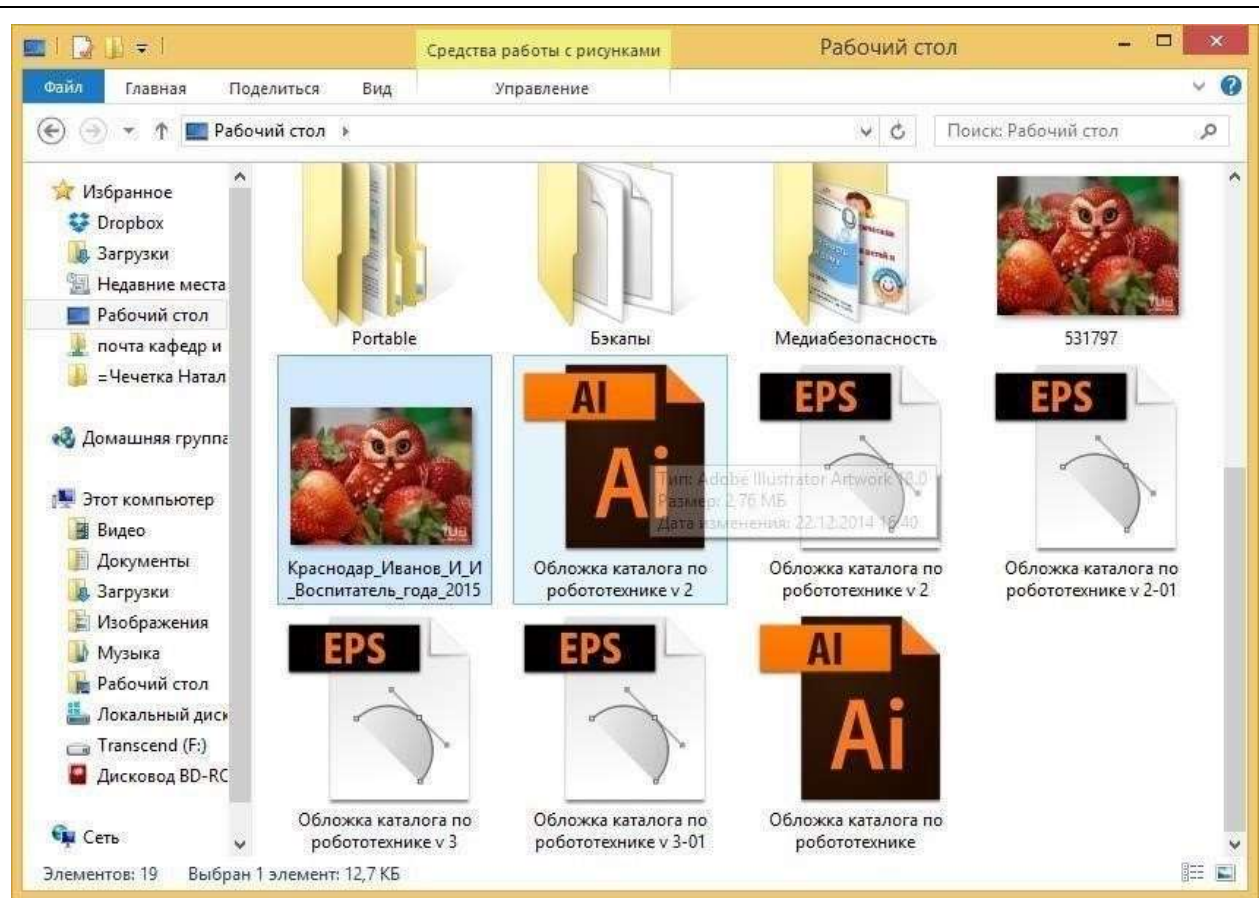


8. Перейдите на вкладку **Выходные данные**.
9. Выберите параметр Исходная папка в разделе Выходные данные
10. И нажмите кнопку **Преобразовать**.
11. После завершения преобразования закройте диалоговое окно и программу.
12. У Вас в папке теперь будет 2 изображения: одно – исходное, второе – преобразованное.
Преобразованное изображение будет в конце имени иметь приставку _result



13. Теперь переименуйте преобразованное изображение в соответствии с форматом:

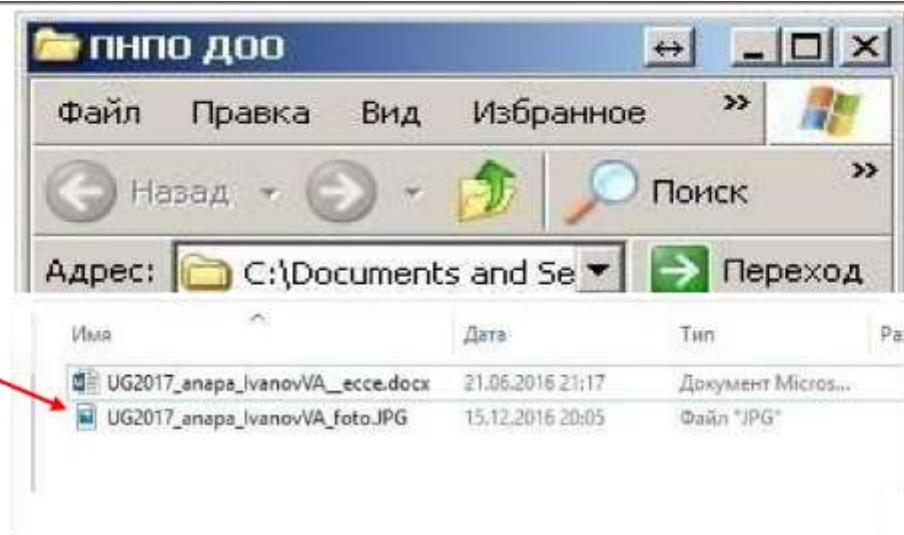
Учитель_года2020_Район_
ФамилияИО



Переименуйте все загружаемые файлы таким образом, чтобы в имени **ОБЯЗАТЕЛЬНО** содержались

Учитель_года2020 Район_ФамилияИО
Обратите внимание!

1. Имена файлов печатаются латинским шрифтом;
2. Размер файлов должен быть не более 5 МБ

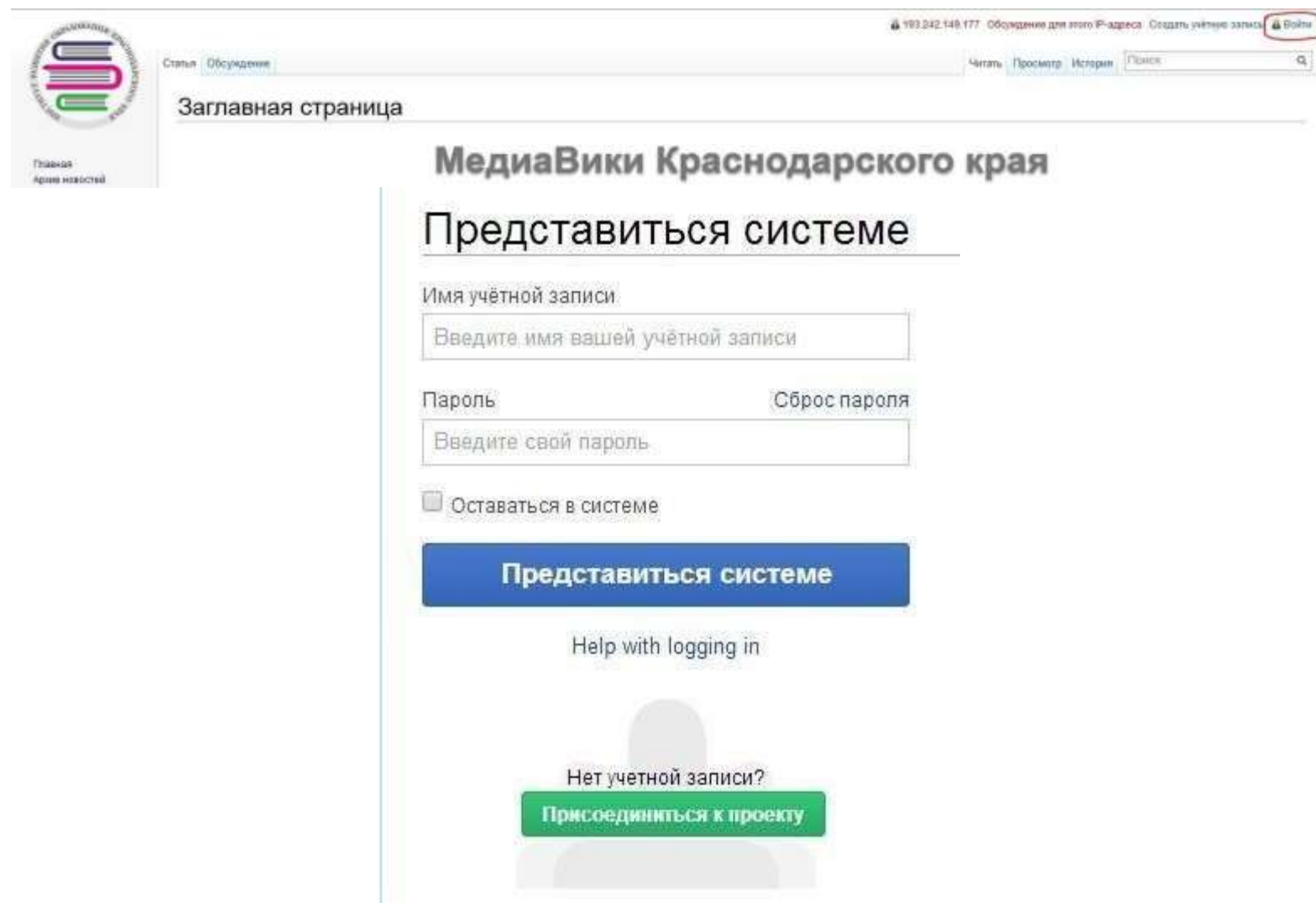


ШАГ 2. РАЗМЕЩЕНИЕ ИНФОРМАЦИИ ОБ УЧАСТНИКЕ НА РЕСУРСЕ [HTTP://WIKI.IRO23.INFO](http://wiki.iro23.info)

Откройте сайт

<http://wiki.iro23.info>

Войди под своими логином
и паролем (или
зарегистрируйтесь)



The screenshot shows the login interface of a MediaWiki instance. At the top, there is a navigation bar with links for 'Статья' and 'Обсуждение'. The main heading is 'МедиаВики Краснодарского края'. Below this, the title 'Представиться системе' is displayed. The login form includes two input fields: 'Имя учётной записи' (Username) and 'Пароль' (Password). A 'Сброс пароля' (Reset password) link is located next to the password field. Below the password field is a checkbox labeled 'Оставаться в системе' (Remember me). A large blue button labeled 'Представиться системе' (Log in) is positioned below the form. Underneath the button is a link 'Help with logging in'. At the bottom, there is a section for new users with the text 'Нет учетной записи?' (No account?) and a green button labeled 'Присоединиться к проекту' (Join the project).

193.242.149.177 · Обсуждение для этого IP-адреса · Создать учётную запись · **Войти**

Чтение · Просмотр · История · Поиск

Статья · Обсуждение

Заглавная страница

МедиаВики Краснодарского края

Представиться системе

Имя учётной записи

Введите имя вашей учётной записи

Пароль

Сброс пароля

Введите свой пароль

☐ Оставаться в системе

Представиться системе

Help with logging in

Нет учетной записи?

Присоединиться к проекту

Перейдите в
раздел
Конкурсы

Админ Обсуждение Настройки Список наблюдения Вклад Завершение сеанса

Статья Обсуждение Читать Править История Поиск

Заглавная страница

МедиаВики Краснодарского края

Сайт поддерживается кафедрой информационных технологий ГБОУ Краснодарского края Краснодарского краевого института дополнительного профессионального педагогического образования

Этот сайт – свободная площадка учителей, методистов и школьников Краснодарского края, где каждый желающий может оставить свои реплики, разместить материалы сетевых образовательных проектов, провести семинар или конференцию, принять участие в конкурсе и обогатиться материалами, которые до Вас создали другие.

На сегодня, среда, 24 декабря 2014, количество полноценных статей МедиаВики (со ссылками) насчитывает 171. Количество зарегистрированных пользователей - 2010.

Направления деятельности	Методическая поддержка	Свободная зона
Семинары	Дискуссионная тьюторов	Конкурсы
Дистанционное обучение	АСУ для образования	Проекты
Копилка ИКТ-полезностей	Интерактивные средства обучения	Предметные сообщества
Робототехника	Методическая служба	Сайты образовательных учреждений Краснодарского края
Готов к труду и обороне	Методическая копилка по введению ФГОС	
	ФГОС до	

Новости [править]

Активация Windows
Чтобы активировать Windows, перейдите к...

Найдите на
странице блок
необходимого
Конкурса. И
перейдите на
страницу
участников
конкурса

Краевой профессиональный конкурс «Учитель года Кубани по основам православной культуры» в 2020 году [править]

Новости конкурса:

Конкурс проводится в 2 этапа:

Первый этап Конкурса - с 7 ноября по 16 ноября 2020 года

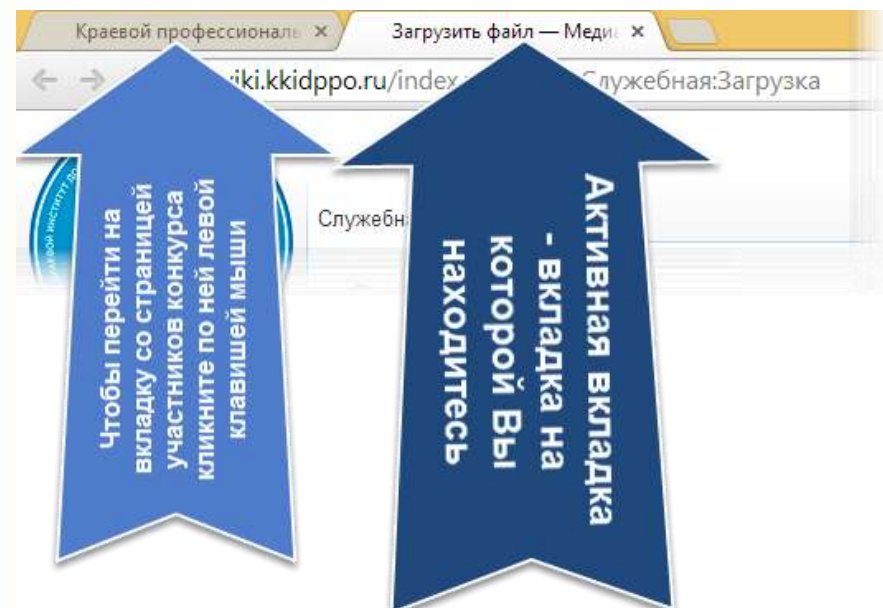
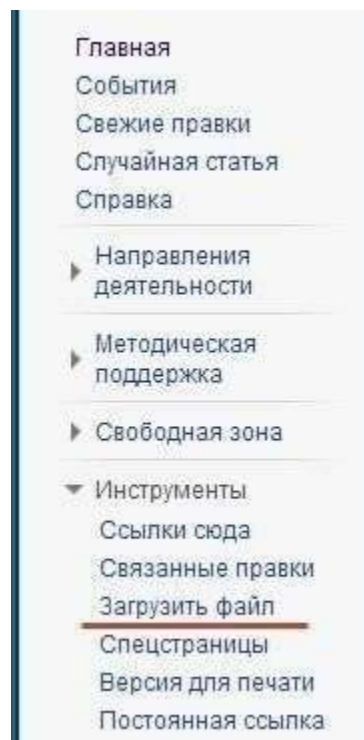
Второй этап Конкурса – с 17 ноября по 20 ноября 2020 года

Документы конкурса:

- Приказ МОН Краснодарского края от 27.11.2017 г. №4971 "Об организации и проведении краевых профессиональных конкурсов в Краснодарском крае"
- Приказ № 2592 от 24.09.2020 "О проведении краевого профессионального конкурса "Учитель года Кубани по основам православной культуры" в 2020 году"

В соседней вкладке браузера откройте страницу для загрузки файлов. Вам необходимо будет **загрузить подготовленную ранее фотографию и необходимые конкурсные документы в виде файлов.**

В навигации сайта в разделе Инструменты кликните правой клавишей мыши по ***Загрузить файл*** и в контекстном меню выберите «открыть в новой вкладке».



На странице загрузки файла внимательно ознакомьтесь с предложенной информацией и кликните по кнопке «Обзор».

В появившемся диалоговом окне укажите путь к Вашему файлу.

Обратите внимание, что после закрытия диалогового окна в поле «Новое имя файла» появится имя вашего файла.

ВАЖНО!

Имя загружаемого Вами файла должно быть записано на английской раскладке клавиатуры и отличаться от

«шаблонного» имени! (Например, в нем может присутствовать Ваша фамилия).

Скопируйте имя файла себе.

Каждый файл необходимо загружать отдельно.

После нажмите кнопку внизу страницы *Загрузить файл*.

Загрузить файл

Воспользуйтесь этой формой для загрузки файлов на сервер. Чтобы просмотреть ранее загруженные файлы, обратитесь к списку загруженных файлов. Загрузка файлов также записывается в журнал загрузок, данные об удалённых файлах можно найти в журнале удалений.

Для включения файла в статью вы можете использовать строки вида:


- `[[Файл:File.jpg]]` для вставки полной версии файла;
- `[[Файл:File.png|200px|thumb|left|описание]]` для вставки слева от текста уменьшенной до 200 пикселей по ширине версии файла с выводом под ним указанного описания;
- `[[Медиа:File.ogg]]` для вставки ссылки на файл, без отображения его содержимого на странице.

Исходный файл

Исходный файл: user-konkurs.png

Максимальный размер файла: 25 МБ (файл на вашем компьютере)

Разрешённые типы файлов: png, jpeg, jpg, gif, doc, docx, xls, xlsx, pdf, ppt, pptx, zip, rar, 7z, tgz



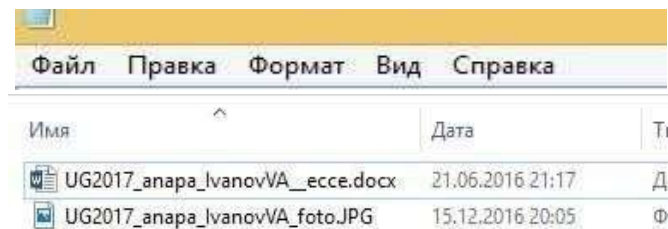
Описание файла

Новое имя файла:

Краткое описание:

Скопируйте себе текст с данного поля. Он вам понадобится для заполнения карточки участника

После загрузки файлов у Вас в блокноте (Word) должен быть сформироваться список из названий загруженных Вами файлов.
Это временный файл, после заполнения карточки участника его можно будет удалить.



The screenshot shows a Microsoft Word window with a yellow title bar. The menu bar includes 'Файл', 'Правка', 'Формат', 'Вид', and 'Справка'. Below the menu bar is a table with three columns: 'Имя', 'Дата', and 'Тип'. The table contains two rows of data.

Имя	Дата	Тип
UG2017_anapa_IvanovVA__ecce.docx	21.06.2016 21:17	Д
UG2017_anapa_IvanovVA_foto.JPG	15.12.2016 20:05	Ф

Заполнение карточки участника

Перейдите в раздел
Конкурсы

Админ Обсуждение Настройки Список наблюдений Вклад Завершение сеанса

Статья Обсуждение Читать Править История Поиск

Заглавная страница

МедиаВики Краснодарского края

Сайт поддерживается кафедрой информационных технологий ГБОУ Краснодарского края Краснодарского краевого института дополнительного профессионального педагогического образования.

Этот сайт - свободная площадка учителей, методистов и школьников Краснодарского края, где каждый желающий может оставить свои реплики, разместить материалы сетевых образовательных проектов, провести семинар или конференцию, принять участие в конкурсе и обогатиться материалами, которые до Вас создали другие.

На сегодня, среда, 24 декабря 2014, количество полноценных статей МедиаВики (со ссылками) насчитывает 171. Количество зарегистрированных пользователей - 2010.

Направления деятельности	Методическая поддержка	Свободная зона
Семинары	Дискуссионная тьюторов	Конкурсы
Дистанционное обучение	АСУ для образования	Проекты
Копилка ИКТ-полезностей	Интерактивные средства обучения	Предметные сообщества
Робототехника	Методическая служба	Сайты образовательных учреждений Краснодарского края
Готов к труду и обороне	Методическая копилка по введению ФГОС	
	ФГОС до	

Новости [\[править\]](#)

Активация Windows
Чтобы активировать Windows, перейдите к:

Найдите на странице
блок необходимого
Конкурса. И перейдите
на страницу
участников конкурса



Краевой профессиональный конкурс «Учитель года Кубани по основам православной культуры» в 2020 году [\[править\]](#)

Новости конкурса:

Конкурс проводится в 2 этапа:

Первый этап Конкурса - с 7 ноября по 16 ноября 2020 года

Второй этап Конкурса – с 17 ноября по 20 ноября 2020 года

Документы конкурса:

- Приказ МОН Краснодарского края от 27.11.2017 г. №4971 "Об организации и проведении краевых профессиональных конкурсов в Краснодарском крае"
- Приказ № 2592 от 24.09.2020 "О проведении краевого профессионального конкурса "Учитель года Кубани по основам православной культуры" в 2020 году"

Выбираем нужный
раздел

Конкурсы/2020/Учитель года Кубани/Участники

Участники | Итоги конкурса

Техническая поддержка:

- Капалан Ирина Владимировна, ведущий специалист ИАЦ ГБОУ ДПО "Институт развития образования"
- elakar76@gmail.com
- Инструкция по регистрации и размещению материалов участника конкурса

Содержание [показать]

город Анапа [править]

ФИО: Иванов Иван Иванович
Учреждение: ГБОУ ДПО ИРО КК

Вы попадете на страницу
участников конкурса.
Выберите заготовленную
карточку участника для
Вашего муниципального
образования и нажмите
Править рядом с
наименованием МО

Конкурсы/2020/Учитель года Кубани/Участники

О конкурсе | Участники | Итоги конкурса

Содержание [показать]

город Анапа [править]

ФИО: Иванов Иван Иванович
Учреждение: ГБОУ ДПО ИРО КК
Должность: учитель
Предмет: русский язык и литература
Интернет-ресурс: http://wiki.in23.info/

Приступаем к изменению информации в карточке:

После завершения изменения нажать **Записать страницу**

Ваша карточка участника заполнена.

Редактирование: Конкурсы/2020/Учитель года Кубани/Участники (раздел)

Вики-текст Предпросмотр Изменения

Ж К > Дополнительно > Спецсимволы > Справка

```
== город Анапа ==
{|
|[[file:User.png|150px]]
|'''ФИО: '''Иванов Иван Иванович'''
|'''Учреждение:''' ГБОУ ДПО ИРО КК'''
|'''Должность: '''учитель'''
|'''Предмет: '''русский язык и литература'''
|'''Интернет-ресурс:''' http://wiki.iro23.info/'''
|}
```

После завершения изменения нажмите кнопку **Записать страницу** в нижней части страницы

Описание изменений:

/* Инновационные подходы в развитии государственно-частного партнерства в системе СПО */

☐ Малое изменение ☒ Включить эту страницу в список наблюдения

Пожалуйста, учтите, что любой ваш вклад в проект «МедиаВики Краснодарского края» может быть отредактирован или удален. Вы также подтверждаете, что являетесь автором вносимых дополнений, или скопировали их из источника, допускающего РАЗРЕШЕНИЯ ОХРАНЯЕМЫЕ АВТОРСКИМ ПРАВОМ МАТЕРИАЛЫ!

Записать страницу

Предварительный просмотр

Внесённые изменения

Отменить