

Инструкция по размещению заявки участника конкурса «Учитель года Кубани по кубановедению» в 2020 году

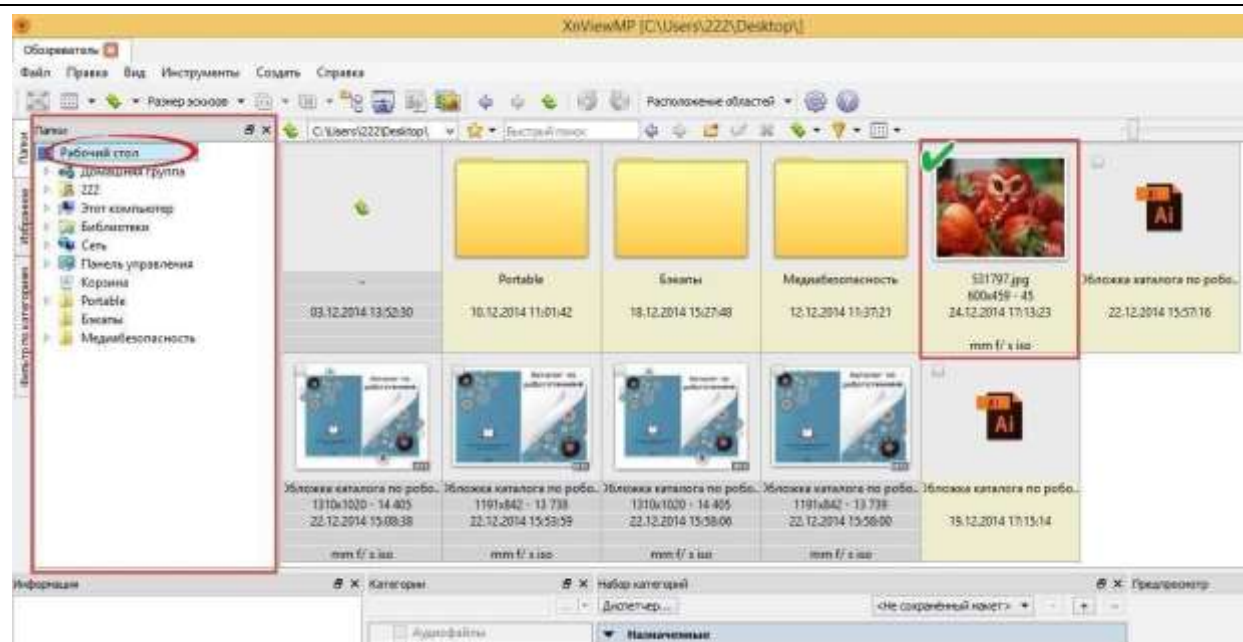
ШАГ 1. ПОДГОТОВКА МАТЕРИАЛОВ ДЛЯ РАЗМЕЩЕНИЯ

Для размещения информации об участнике необходимо заранее подготовить для загрузки фото участника (размер получившегося изображение не должен превышать по ширине 150px).

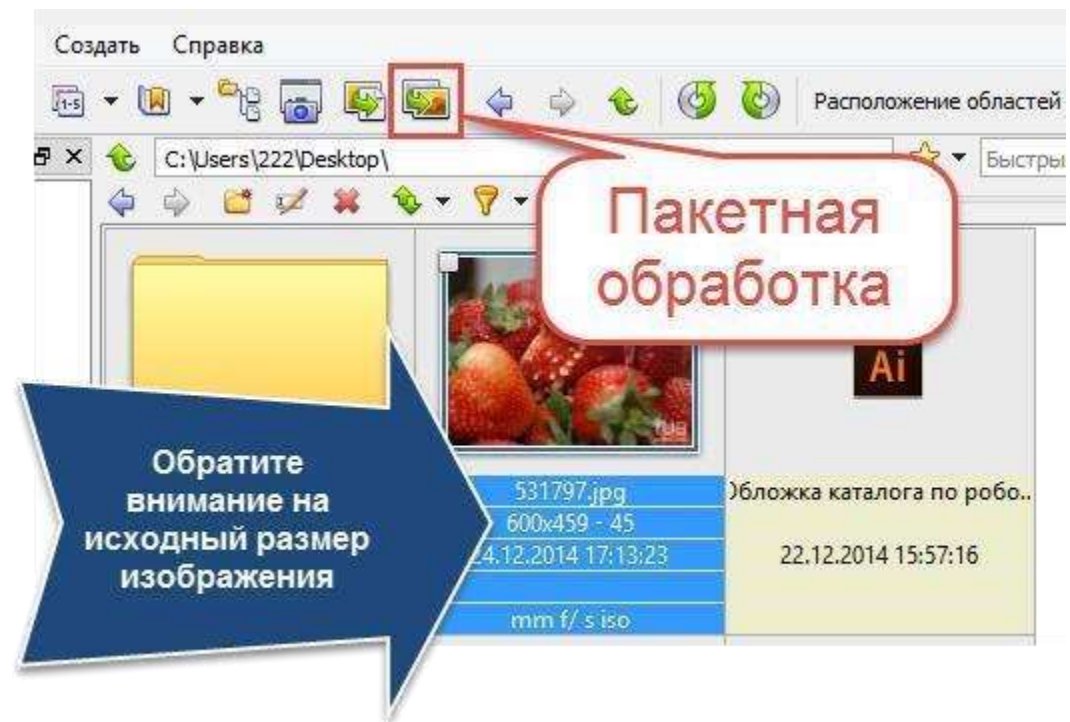
Для изменения размера изображения можно использовать:

- Диспетчер рисунков MicrosoftOffice (входит в состав MSOffice 2003, 2007 и 2010).
- XnViewMP ([загрузить](#))

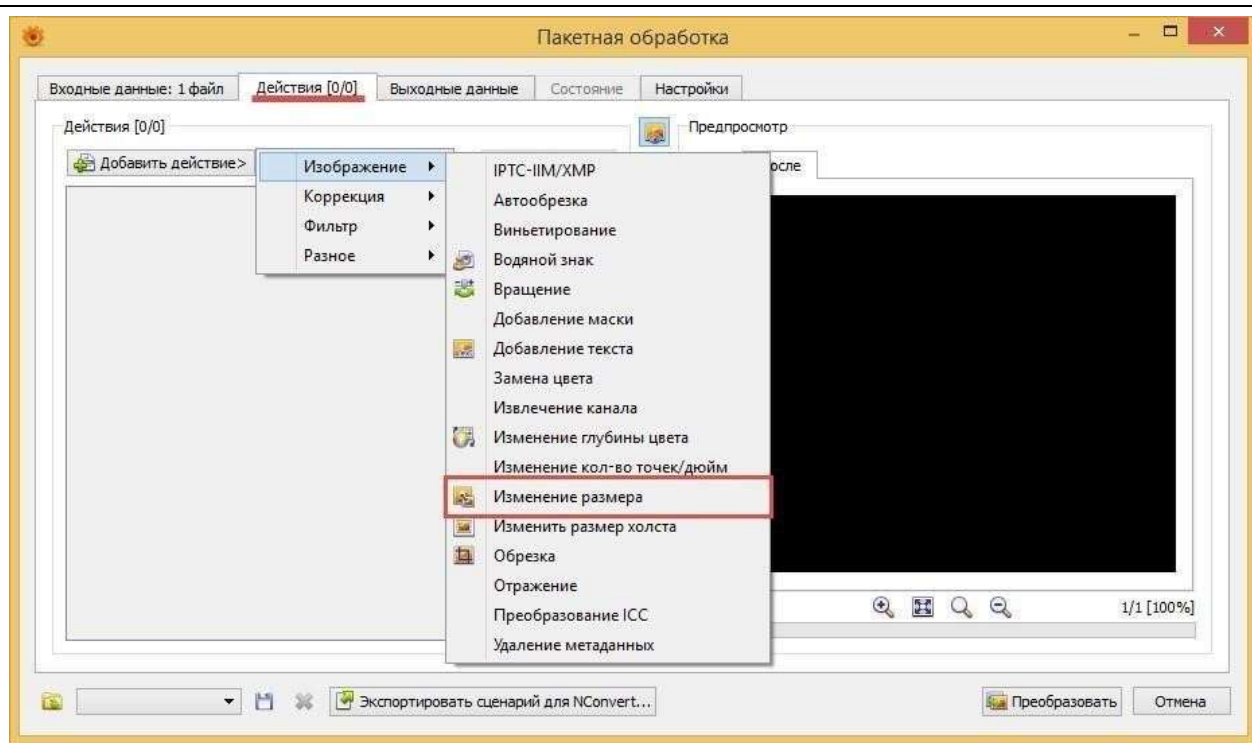
1. Запустите программу **XnViewMP**.
2. В панели папок выберите место размещения вашего изображения (Например, Рабочий стол). 3. В панели содержания папки найдите нужное Вам изображение и выделите его (один раз кликнуть левой клавишей мыши).



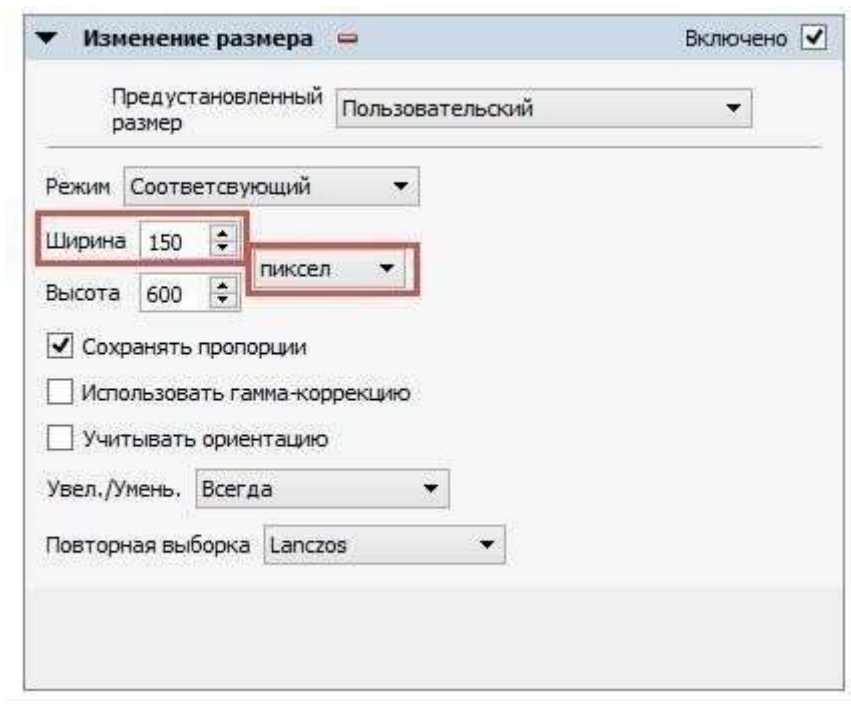
4. На панели инструментов выберите инструмент «пакетная обработка»



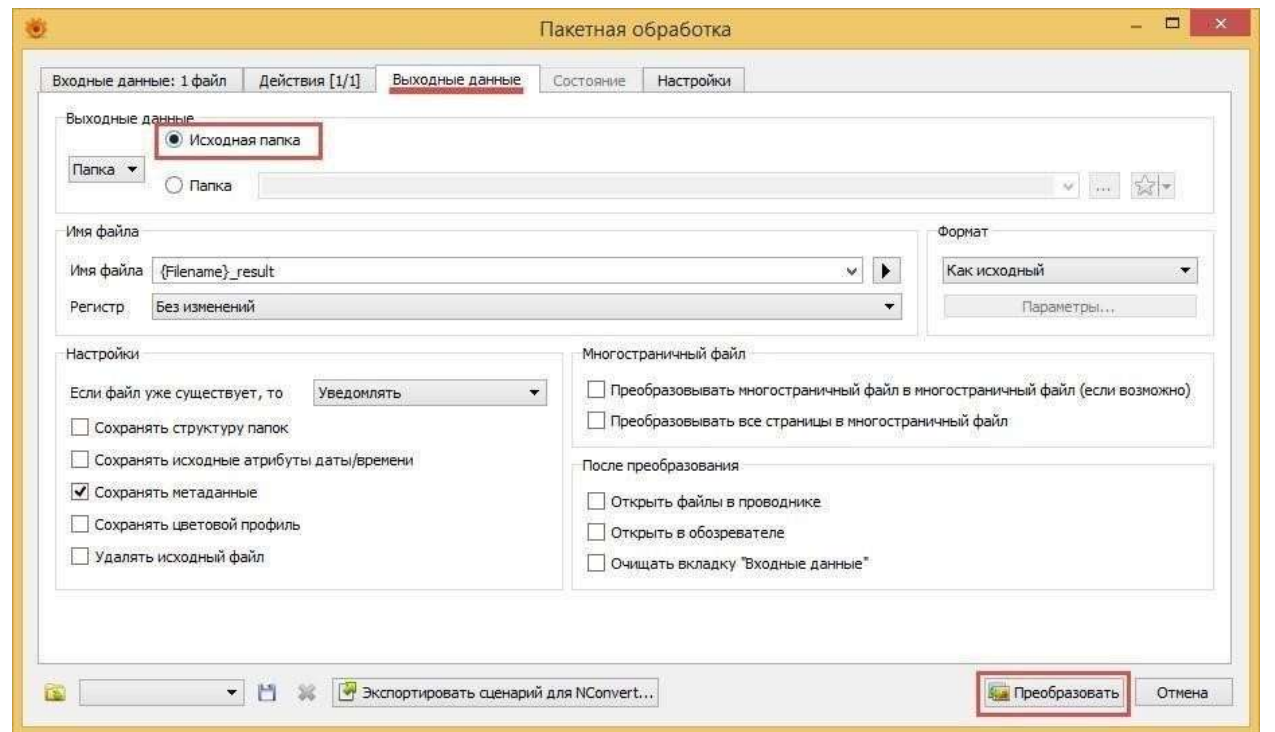
5. В появившемся диалоговом окне перейдите на вкладку *Действия*
6. И выполните *Добавить действие > Изображение > Изменение размера*



7. Установите следующие параметры
изменения: **ширина** – **150**
пикселей (параметр Высота
можно не устанавливать)

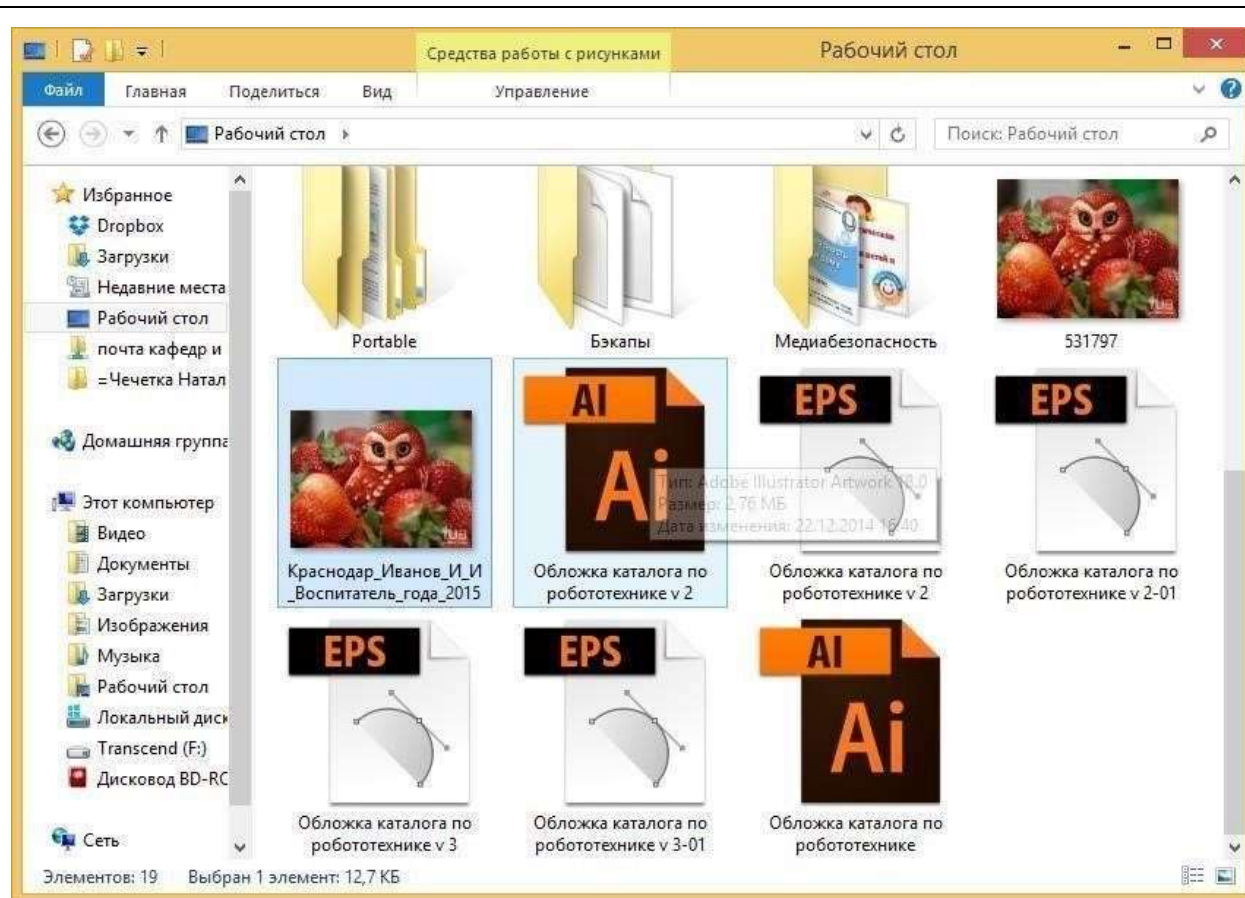


8. Перейдите на вкладку **Выходные данные**.
9. Выберите параметр Исходная папка в разделе Выходные данные
10. И нажмите кнопку **Преобразовать**.
11. После завершения преобразования закройте диалоговое окно и программу.
12. У Вас в папке теперь будет 2 изображения: одно – исходное, второе – преобразованное.
Преобразованное изображение будет в конце имени иметь приставку _result



13. Теперь переименуйте преобразованное изображение в соответствии с форматом:

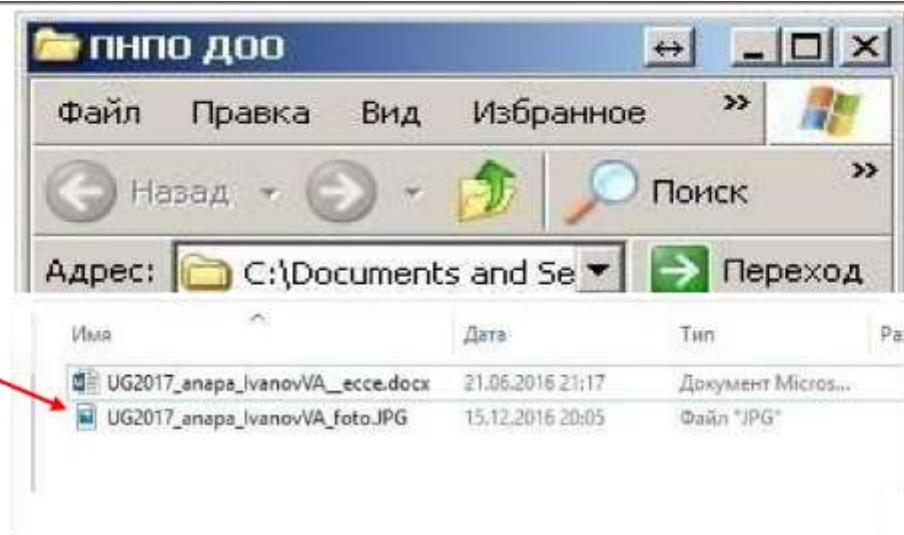
Учитель_года2020_Район_
ФамилияИО



Переименуйте все загружаемые файлы таким образом, чтобы в имени **ОБЯЗАТЕЛЬНО** содержались

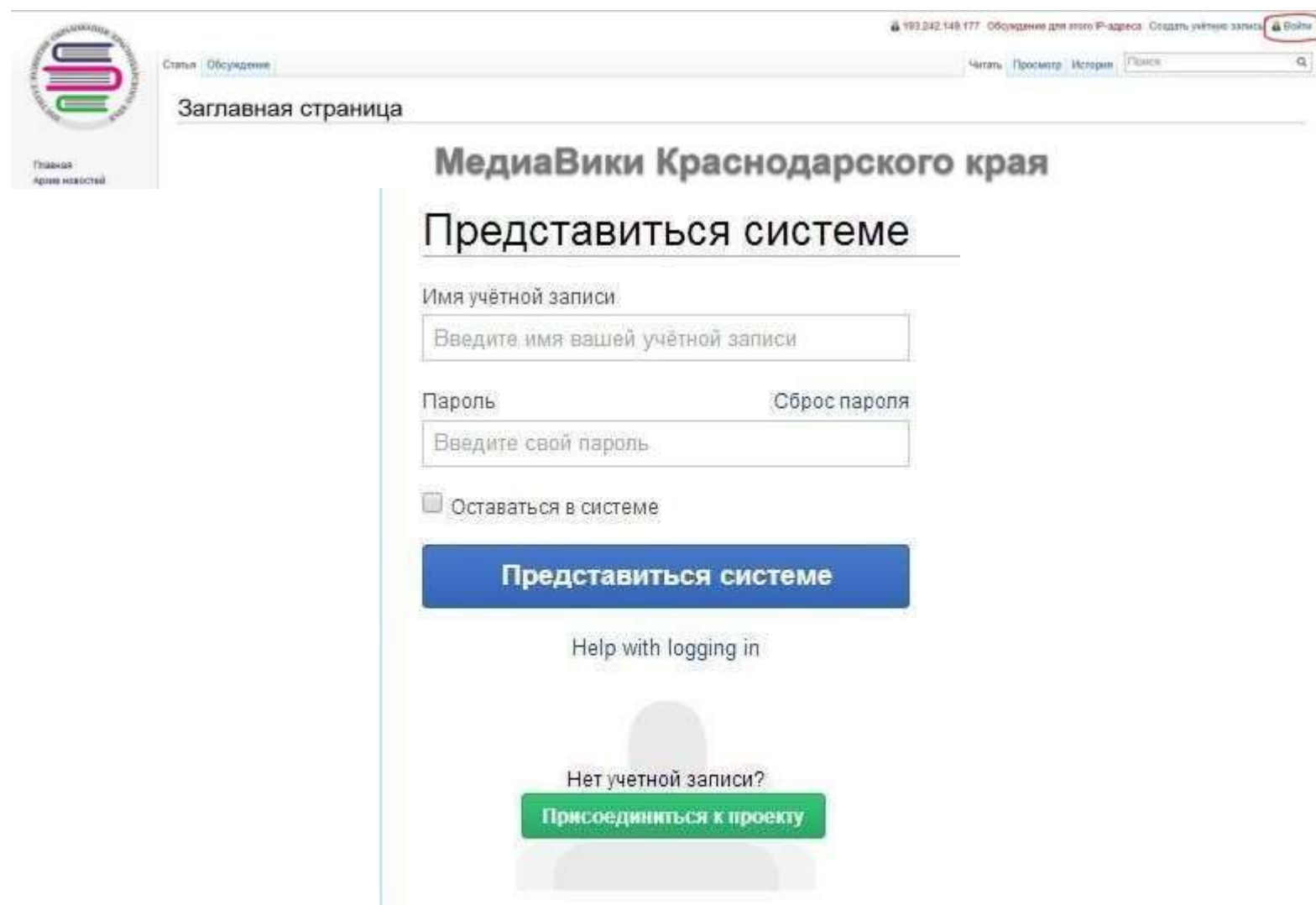
Учитель_года2020 Район_ФамилияИО
Обратите внимание!

1. Имена файлов печатаются латинским шрифтом;
2. Размер файлов должен быть не более 5 МБ



ШАГ 2. РАЗМЕЩЕНИЕ ИНФОРМАЦИИ ОБ УЧАСТНИКЕ НА РЕСУРСЕ [HTTP://WIKI.IRO23.INFO](http://wiki.iro23.info)

Откройте сайт
<http://wiki.iro23.info>
Войдите под своими логином
и паролем (или
зарегистрируйтесь)



The screenshot shows the login interface of a MediaWiki instance. At the top, there is a navigation bar with a logo on the left, a search bar, and a 'Войти' (Login) button highlighted with a red circle. Below the navigation bar, the page title 'МедиаВики Краснодарского края' is displayed. The main heading is 'Представиться системе' (Log in to the system). The login form includes fields for 'Имя учётной записи' (Username) and 'Пароль' (Password), both with placeholder text. There is a 'Сброс пароля' (Reset password) link next to the password field. A checkbox labeled 'Оставаться в системе' (Remember me) is present. A large blue button labeled 'Представиться системе' (Log in to the system) is at the bottom of the form. Below the button, there is a link 'Help with logging in' and a section for new users with the text 'Нет учетной записи?' (No account?) and a green button 'Присоединиться к проекту' (Join the project).

Перейдите в раздел
Конкурсы

Админ Обсуждение Настройки Список наблюдения Вклад Завершение сеанса

Статья Обсуждение Читать Править История Поиск

Заглавная страница

МедиаВики Краснодарского края

Сайт поддерживается кафедрой информационных технологий ГБОУ Краснодарского края Краснодарского краевого института дополнительного профессионального педагогического образования

Этот сайт – свободная площадка учителей, методистов и школьников Краснодарского края, где каждый желающий может оставить свои реплики, разместить материалы сетевых образовательных проектов, провести семинар или конференцию, принять участие в конкурсе и обогатиться материалами, которые до Вас создали другие.

На сегодня, среда, 24 декабря 2014, количество полноценных статей МедиаВики (со ссылками) насчитывает 171. Количество зарегистрированных пользователей - 2010.

Направления деятельности	Методическая поддержка	Свободная зона
Семинары	Дискуссионная тьюторов	Конкурсы
Дистанционное обучение	АСУ для образования	Проекты
Копилка ИКТ-полезностей	Интерактивные средства обучения	Предметные сообщества
Робототехника	Методическая служба	Сайты образовательных учреждений Краснодарского края
Готов к труду и обороне	Методическая копилка по введению ФГОС	
	ФГОС до	

Новости [править]

Активация Windows
Чтобы активировать Windows, перейдите к

Найдите на странице
блок необходимого
Конкурса. И
перейдите на
страницу
участников конкурса

Краевой профессиональный конкурс «Учитель года Кубани по кубановедению» в 2020 году [править]



Новости конкурса:

Конкурс проводится в 2 этапа:

Первый этап Конкурса - с 12 ноября по 23 ноября 2020 года

Второй этап Конкурса – с 24 ноября по 27 ноября 2020 года

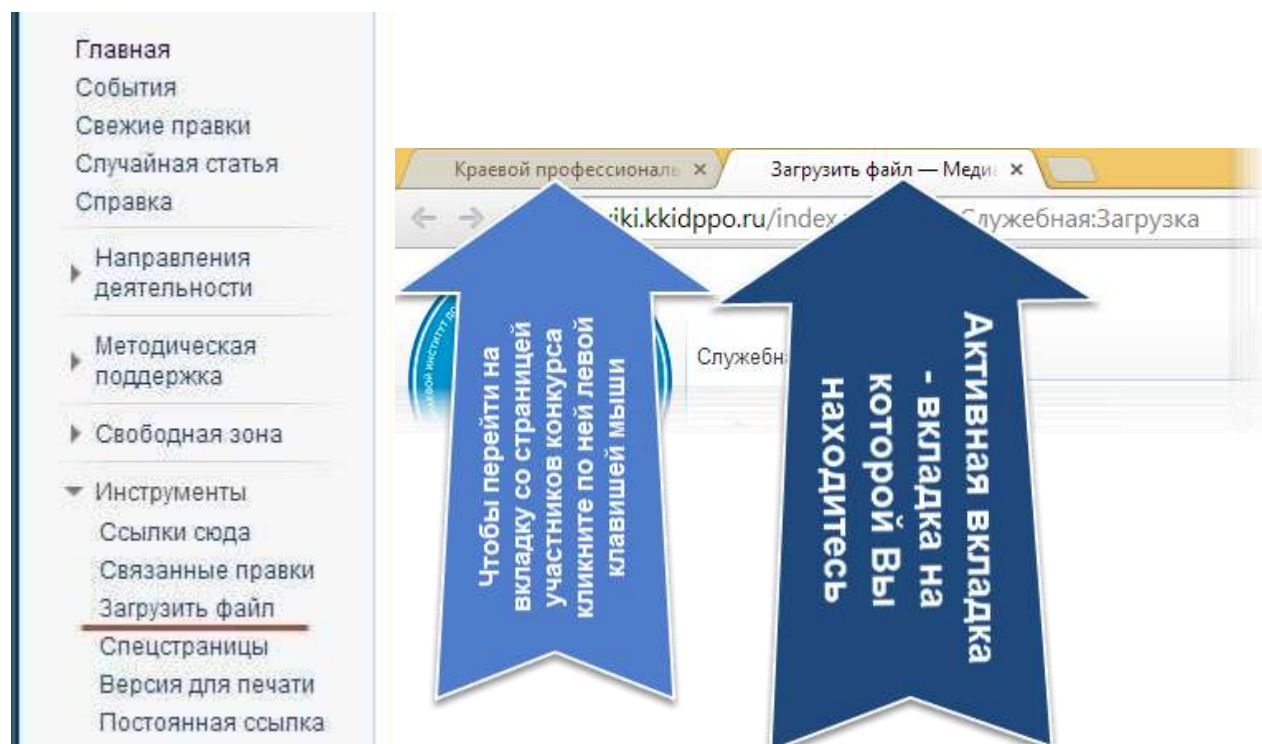


Документы конкурса:

- Приказ МОН Краснодарского края от 27.11.2017 г. №4971 "Об организации и проведении краевых профессиональных конкурсов в Краснодарском крае"
- Приказ министерства образования, науки и молодежной политики Краснодарского края № 2970 от 06.11.2020 "О проведении краевого профессионального конкурса "Учитель года Кубани по кубановедению" в 2020 году"
- Приложения к приказу министерства образования, науки и молодежной политики Краснодарского края № 2970 от 06.11.2020 "О проведении краевого профессионального конкурса "Учитель года Кубани по кубановедению" в 2020 году"

В соседней вкладке браузера откройте страницу для загрузки файлов. Вам необходимо будет **загрузить подготовленную ранее фотографию и необходимые конкурсные документы в виде файлов.**

В навигации сайта в разделе Инструменты кликните правой клавишей мыши по ***Загрузить файл*** и в контекстном меню выберите «открыть в новой вкладке».



На странице загрузки файла внимательно ознакомьтесь с предложенной информацией и кликните по кнопке «Обзор».

В появившемся диалоговом окне укажите путь к Вашему файлу.

Обратите внимание, что после закрытия диалогового окна в поле «Новое имя файла» появится имя вашего файла.

ВАЖНО!
Имя загружаемого Вами файла должно быть записано на английской раскладке клавиатуры и отличаться от

«шаблонного» имени! (Например, в нем может присутствовать Ваша фамилия).

Скопируйте имя файла себе.

Каждый файл необходимо загружать отдельно.

После нажмения кнопки внизу страницы *Загрузить файл*.

Загрузить файл

Воспользуйтесь этой формой для загрузки файлов на сервер. Чтобы просмотреть ранее загруженные файлы, обратитесь к списку загруженных файлов. Загрузка файлов также записывается в журнал загрузок, данные об удалённых файлах можно найти в журнале удалений.

Для включения файла в статью вы можете использовать строки вида:

- `[[Файл:File.jpg]]` для вставки полной версии файла;
- `[[Файл:File.png|200px|thumb|left|описание]]` для вставки слева от текста уменьшенной до 200 пикселей по ширине версии файла с выводом под ним указанного описания;
- `[[Медиа:File.ogg]]` для вставки ссылки на файл, без отображения его содержимого на странице.

Исходный файл

Исходный файл: user-konkurs.png

Максимальный размер файла: 25 МБ (файл на вашем компьютере)

Разрешённые типы файлов: png, jpeg, jpg, gif, doc, docx, xls, xlsx, pdf, ppt, pptx, zip, rar, 7z, tgz



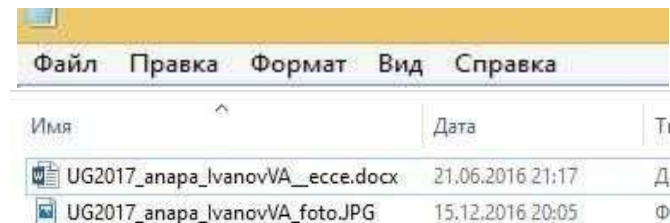
Описание файла

Новое имя файла:

Краткое описание:

Скопируйте себе текст с данного поля. Он Вам понадобится для заполнения карточки участника

После загрузки файлов у Вас в блокноте (Word) должен быть сформироваться список из названий загруженных Вами файлов.
Это временный файл, после заполнения карточки участника его можно будет удалить.



Имя	Дата	Тип
UG2017_anapa_ivanovVA_ессе.docx	21.06.2016 21:17	Д
UG2017_anapa_ivanovVA_foto.JPG	15.12.2016 20:05	Ф

Заполнение карточки участника

Перейдите в раздел
Конкурсы

Админ Обсуждение Настройки Список наблюдений Вклад Завершение сеанса

Статья Обсуждение Читать Править История Поиск

Заглавная страница

МедиаВики Краснодарского края

Сайт поддерживается кафедрой информационных технологий ГБОУ Краснодарского края Краснодарского краевого института дополнительного профессионального педагогического образования

Этот сайт - свободная площадка учителей, методистов и школьников Краснодарского края, где каждый желающий может оставить свои реплики, разместить материалы сетевых образовательных проектов, провести семинар или конференцию, принять участие в конкурсе и обогатиться материалами, которые до Вас создали другие.

На сегодня, среда, 24 декабря 2014, количество полноценных статей МедиаВики (со ссылками) насчитывает 171. Количество зарегистрированных пользователей - 2010.

Направления деятельности	Методическая поддержка	Свободная зона
Семинары	Дискуссионная тьюторов	Конкурсы
Дистанционное обучение	АСУ для образования	Проекты
Копилка ИКТ-полезностей	Интерактивные средства обучения	Предметные сообщества
Робототехника	Методическая служба	Сайты образовательных учреждений Краснодарского края
Готов к труду и обороне	Методическая копилка по введению ФГОС	
	ФГОС до	

Новости [править]

Активация Windows
Чтобы активировать Windows, перейдите к:

Найдите на странице
блок необходимого
Конкурса. И перейдите
на страницу
участников конкурса

Краевой профессиональный конкурс «Учитель года Кубани по кубановедению» в 2020 году [править]



Новости конкурса:

Конкурс проводится в 2 этапа:

Первый этап Конкурса - с 12 ноября по 23 ноября 2020 года

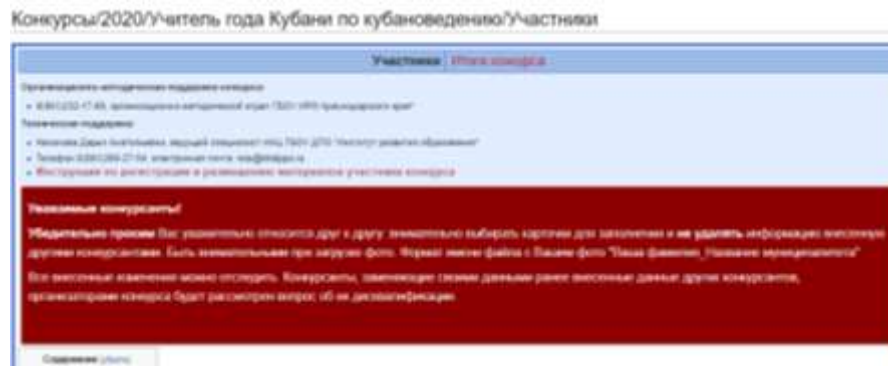
Второй этап Конкурса – с 24 ноября по 27 ноября 2020 года



Документы конкурса:


- Приказ МОН Краснодарского края от 27.11.2017 г. №4971 "Об организации и проведении краевых профессиональных конкурсов в Краснодарском крае"
- Приказ министерства образования, науки и молодежной политики Краснодарского края № 2970 от 06.11.2020 "О проведении краевого профессионального конкурса "Учитель года Кубани по кубановедению" в 2020 году"
- Приложения к приказу министерства образования, науки и молодежной политики Краснодарского края № 2970 от 06.11.2020 "О проведении краевого профессионального конкурса "Учитель года Кубани по кубановедению" в 2020 году"

Выбираем нужный
раздел



Вы попадете на страницу участников конкурса. Выберите заготовленную карточку участника для Вашего муниципального образования и нажмите **Править** рядом с наименованием МО

город Анапа [\[править\]](#)



ФИО: *Фамилия Имя Отчество*

Учреждение: *Сокращенное название образовательной организации, название муниципалитета/города*

Должность: *учитель*


"Ссылка на "Интернет ресурс" (в том числе ссылка на "Методический (дидактический) цифровой ресурс)"

Приступаем к изменению информации в карточке участника.

Вносим реальные данные

Редактирование: Конкурсы/2020/Учитель года Кубани по кубановедению/Участники (раздел)

Викитекст | Предпросмотр | Изменения

Ж К  > Дополнительно > Спецсимволы > Справка

```
== город Анапа ==
{|
|[[file:avatar_1.jpg]]
|''фно: '' ''фамилия имя Отчество''
|''учреждение:'' ''Сокращенное название образовательной организации,  название муниципалитета/города''
|''должность:'' ''учитель''
|''[[Media:ссылка на материалы]]''''Ссылка на "Интернет ресурс" (в том числе ссылка на "Методический (дидактический) цифровой ресурс)'''''
|}
<gallery>
</gallery>
```

Обратите внимание!
При размещении фото,
вместо `[[file:avatar_.jpg]]`
Вам необходимо указать
название файла
загруженного фото. Очень
важно, чтобы название
содержало информацию:
Учитель_года2020_Район_
ФамилияИО

Редактирование: Конкурсы/2020/Учитель года Кубани по кубановедению/Участники (раздел)

Вики-текст Предпросмотр Изменения Опубликовать Отмена

[[Файл:UG_2020_Анапа_Familia_IO.jpg]]

ФИО: Фамилия Имя Отчество

Учреждение: Сохраненное название образовательной организации, название муниципалитета/города

Должность: учитель

[[media:ссылка на материал]]'''Ссылка на "Интернет ресурс" (в том числе ссылка на "Методический (дидактический) цифровой ресурс)'''

{}

«gallery»

«/gallery»

Образец!
[[Файл:UG_2020_Анапа_Familia_IO.jpg|150px|безрамки|слева]]

Ваша карточка участника
заполнена!
Теперь Вам необходимо
проверить, как
расположилась внесенная
Вами информация в
карточке участника через
просмотр.
Убедившись в
правильности размещения,
выбираете Опубликовать
или Записать страницу

Редактирование: Конкурсы/2020/Учитель года Кубани по кубановедению/Участники (раздел)

Вики-текст Предпросмотр Изменения Опубликовать Отмена

город Анапа [редактировать]

ФИО: Фамилия Имя Отчество

Учреждение: Сохраненное название образовательной организации, название муниципалитета/города

Должность: учитель

Ссылка на "Интернет ресурс" (в том числе ссылка на "Методический (дидактический) цифровой ресурс")

Описание изменений:

/* город Анапа */

☐ Малое изменение ☒ Включить эту страницу в список наблюдений

Помните, что любой ваш вклад в проект «Википедия Краснодарского края» может быть скопирован или удален другими участниками. Если вы не хотите, чтобы кто-либо изменил ваши тексты, не показывайте их сюда.

Вы также подтверждаете, что являетесь автором внесенных дополнений, или копировали их из источника, допускающего свободное распространение и изменение своего содержания (см. [Википедия:Копирование правок](#)). НЕ РАЗМЕЩАЙТЕ БЕЗ РАЗРЕШЕНИЯ ОРГАНИЗМЫ АВТОРСКИМ ПРАВОМ МАТЕРИАЛЫ!

Записать страницу Предварительный просмотр Внести изменения Отменить

Периодически проверяйте свою карточку, так как Ресурс MediaWiki позволяет вносить и редактировать информацию любым зарегистрированным пользователям.