

# Инструкция по размещению заявки участника конкурса «Учитель года Кубани - 2017»

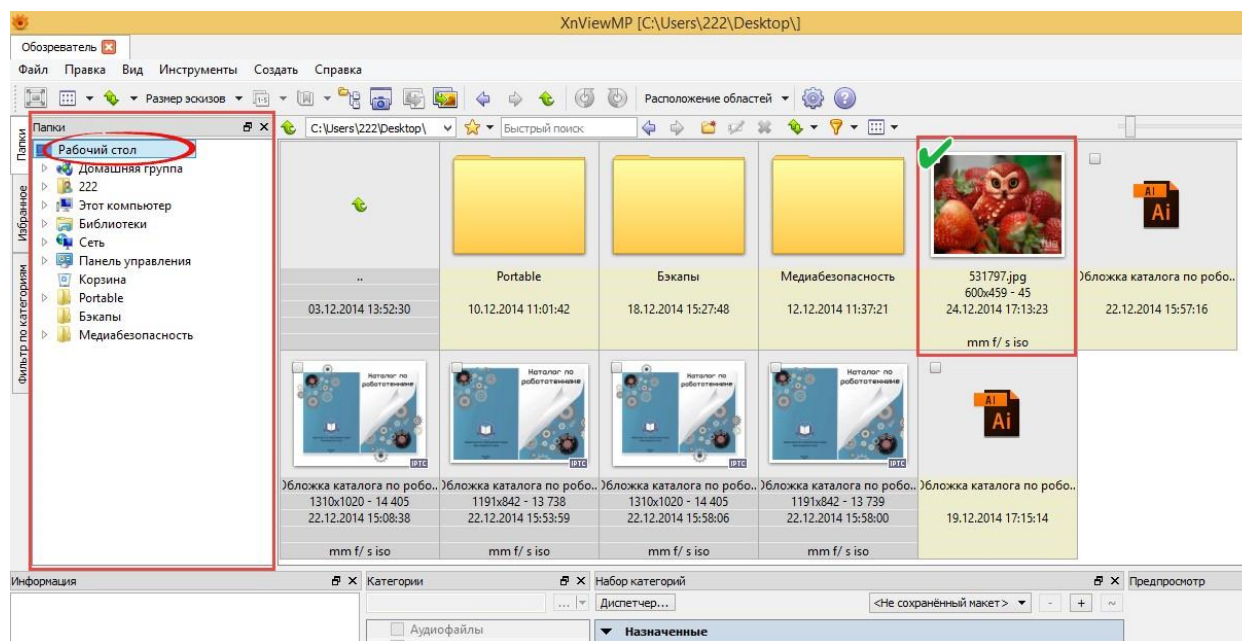
## ШАГ 1. ПОДГОТОВКА МАТЕРИАЛОВ ДЛЯ РАЗМЕЩЕНИЯ

Для размещения информации об участнике необходимо заранее подготовить для загрузки фото участника (размер получившегося изображение не должен превышать по ширине 150px).

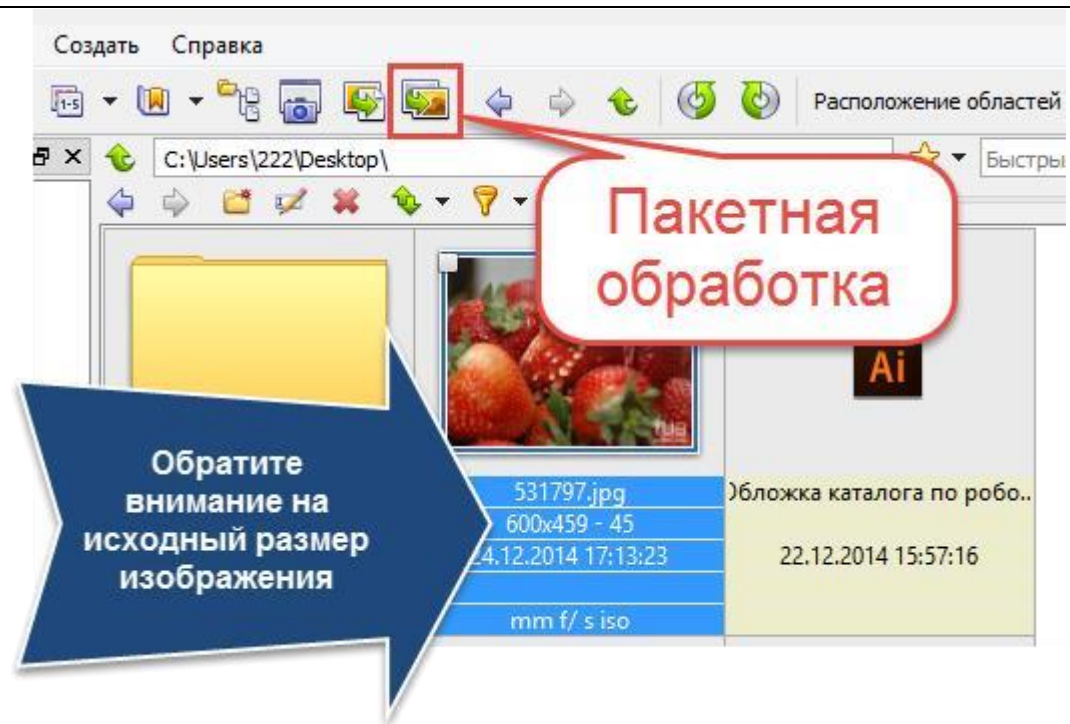
Для изменения размера изображения можно использовать:

- Диспетчер рисунков MicrosoftOffice (входит в состав MSOffice 2003, 2007 и 2010).
- XnViewMP ([загрузить](#))

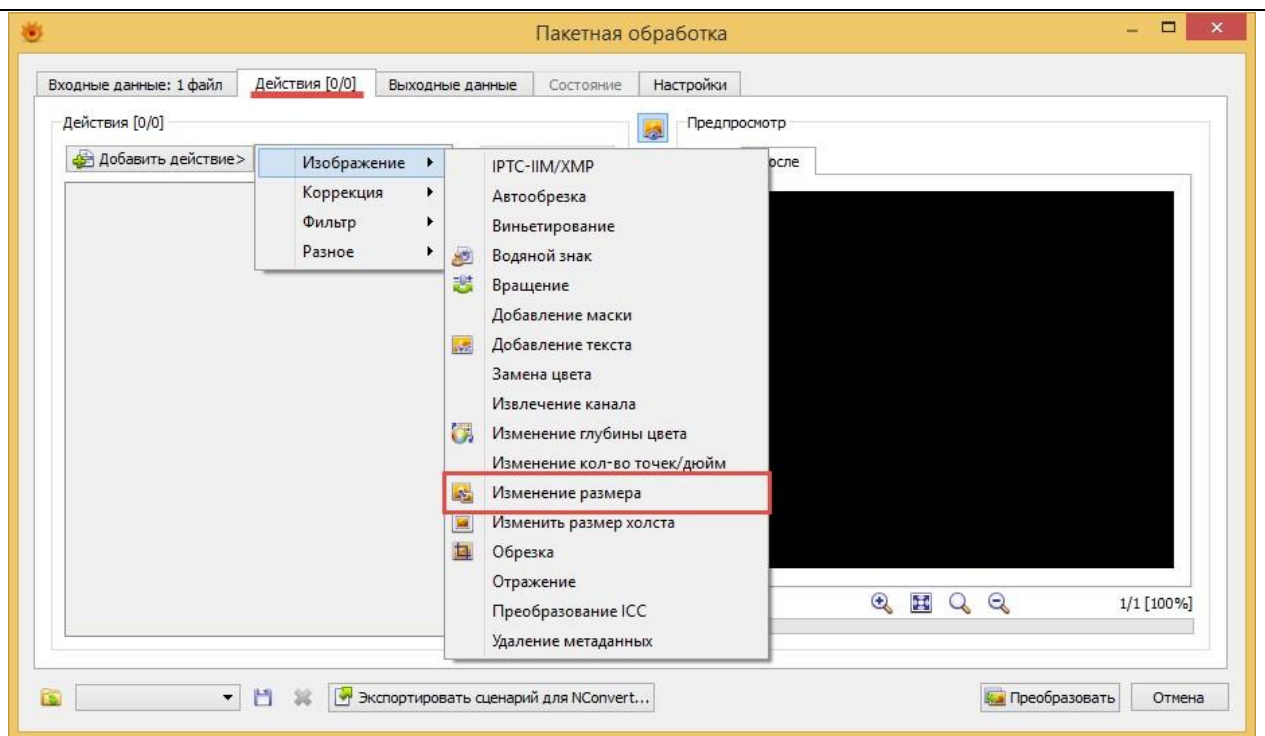
1. Запустите программу **XnViewMP**.
2. В панели папок выберите место размещения вашего изображения (Например, Рабочий стол).
3. В панели содержания папки найдите нужное Вам изображение и выделите его (один раз кликнуть левой клавишей мыши).



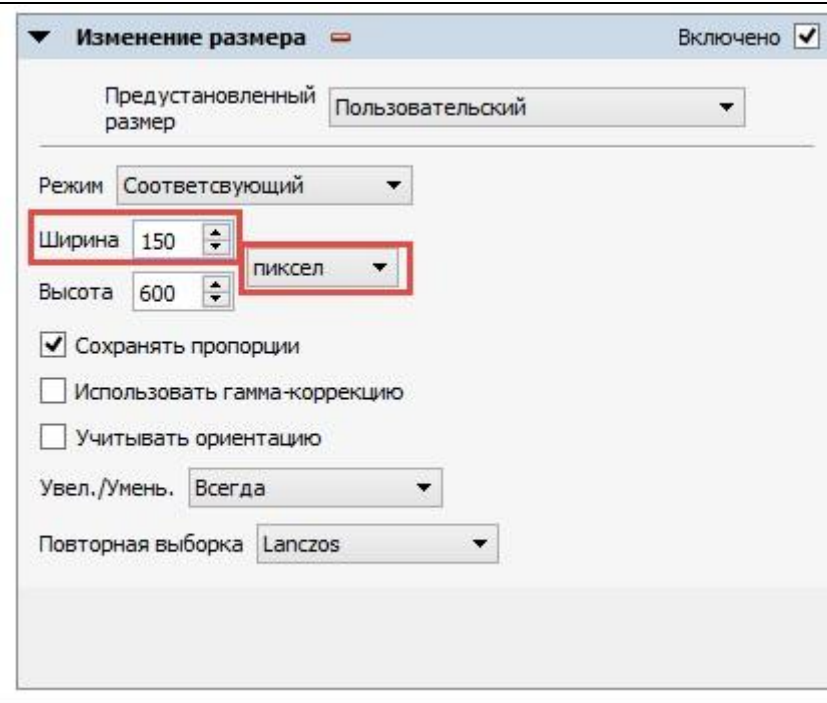
4. На панели инструментов выберите инструмент «пакетная обработка»



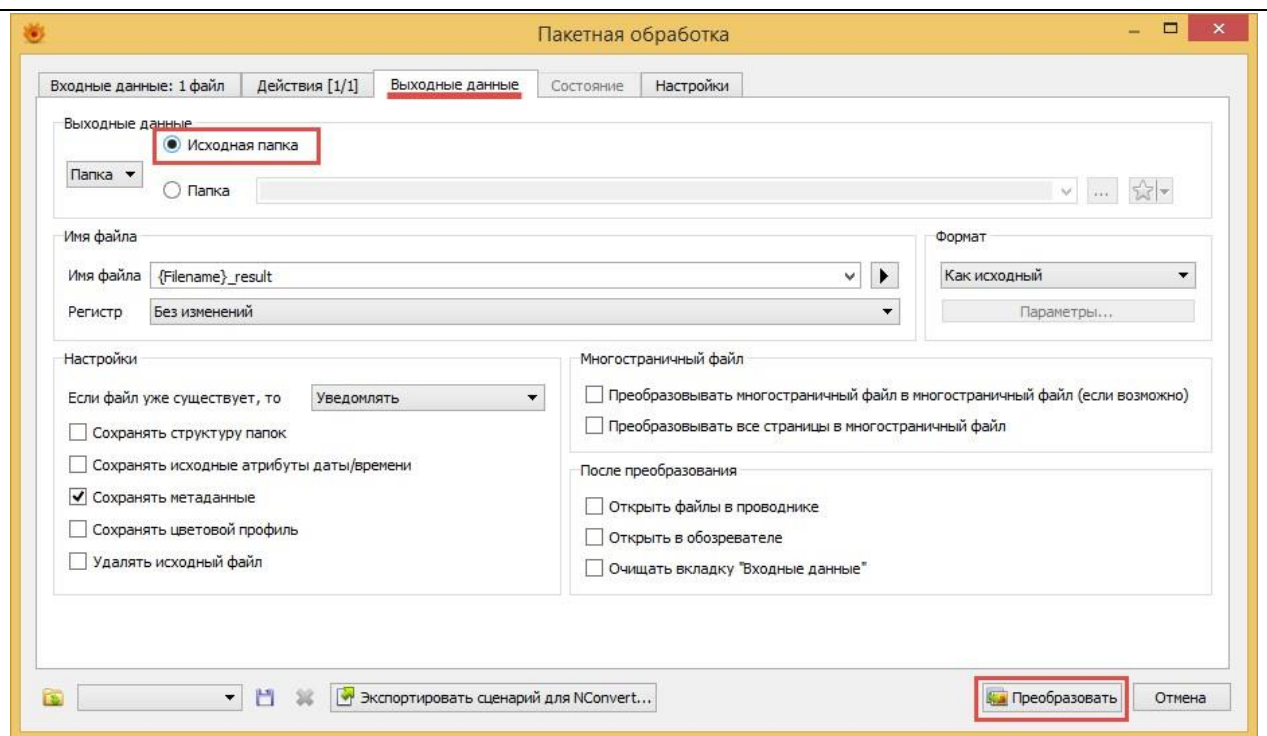
5. В появившемся диалоговом окне перейдите на вкладку *Действия*
6. И выполните *Добавить действие > Изображение > Изменение размера*



7. Установите следующие параметры изменения: **ширина** – **150 пикселей** (параметр Высота можно не устанавливать)

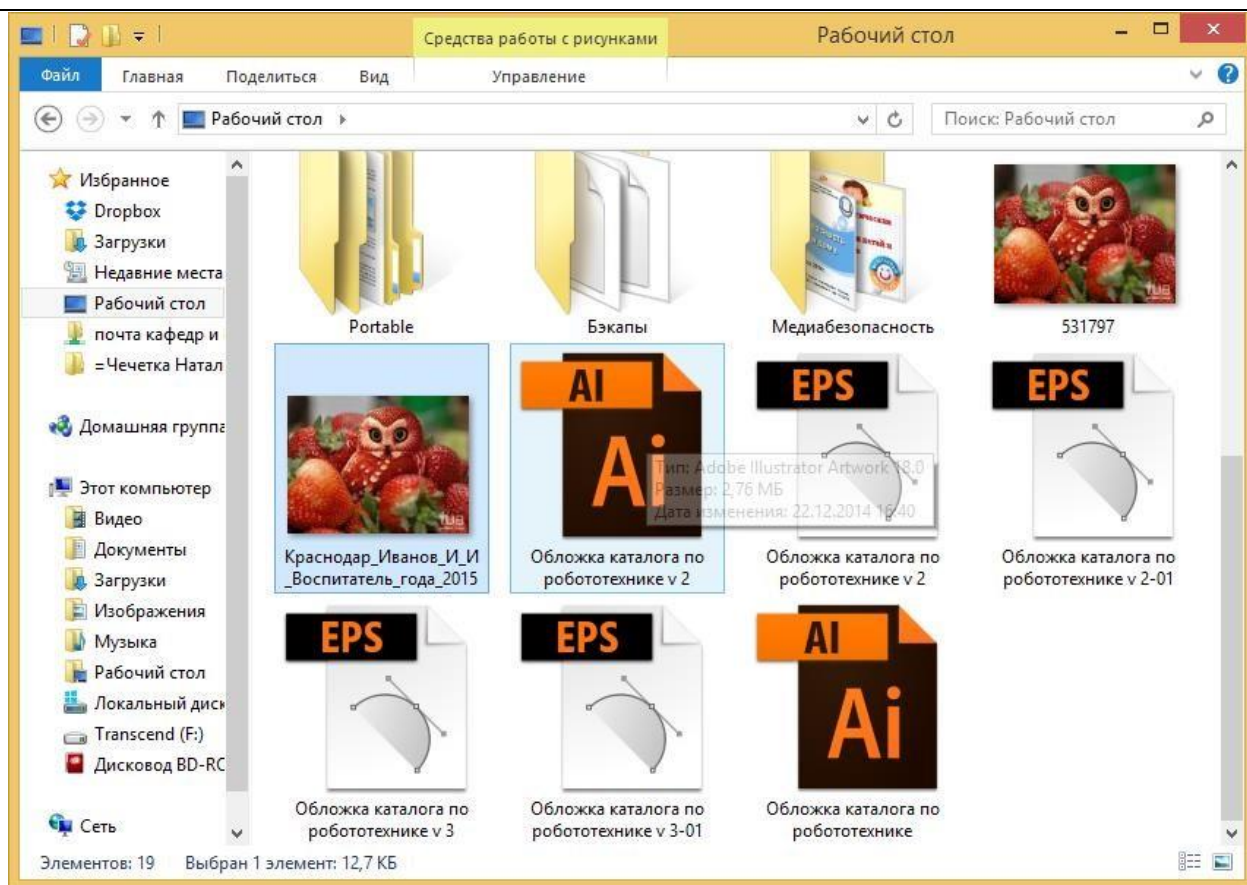


8. Перейдите на вкладку **Выходные данные**.
9. Выберите параметр Исходная папка в разделе Выходные данные
10. И нажмите кнопку **Преобразовать**.
11. После завершения преобразования закройте диалоговое окно и программу.
12. У Вас в папке теперь будет 2 изображения: одно – исходное, второе – преобразованное. Преобразованное изображение будет в конце имени иметь приставку \_result



13. Теперь переименуйте преобразованное изображение в соответствии с форматом:

**Учитель\_года2017\_Район\_ФамилияИО**

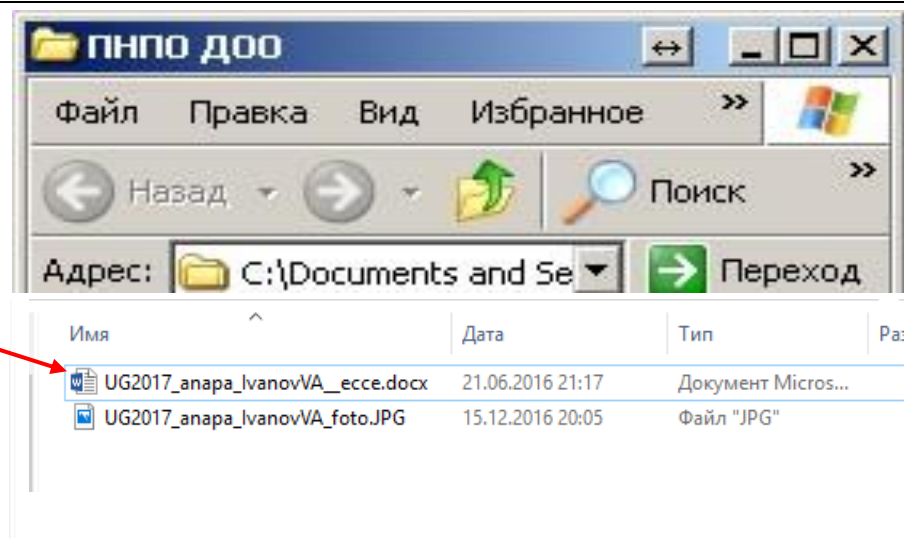


Переименуйте все  
загружаемые файлы таким  
образом, чтобы в имени  
**ОБЯЗАТЕЛЬНО**  
содержались

**Учитель\_года2017\_Район\_**  
**ФамилияИО**

Обратите внимание!

1. Имена файлов печатаются  
латинским шрифтом;
2. Размер файлов должен быть не  
более 5 МБ



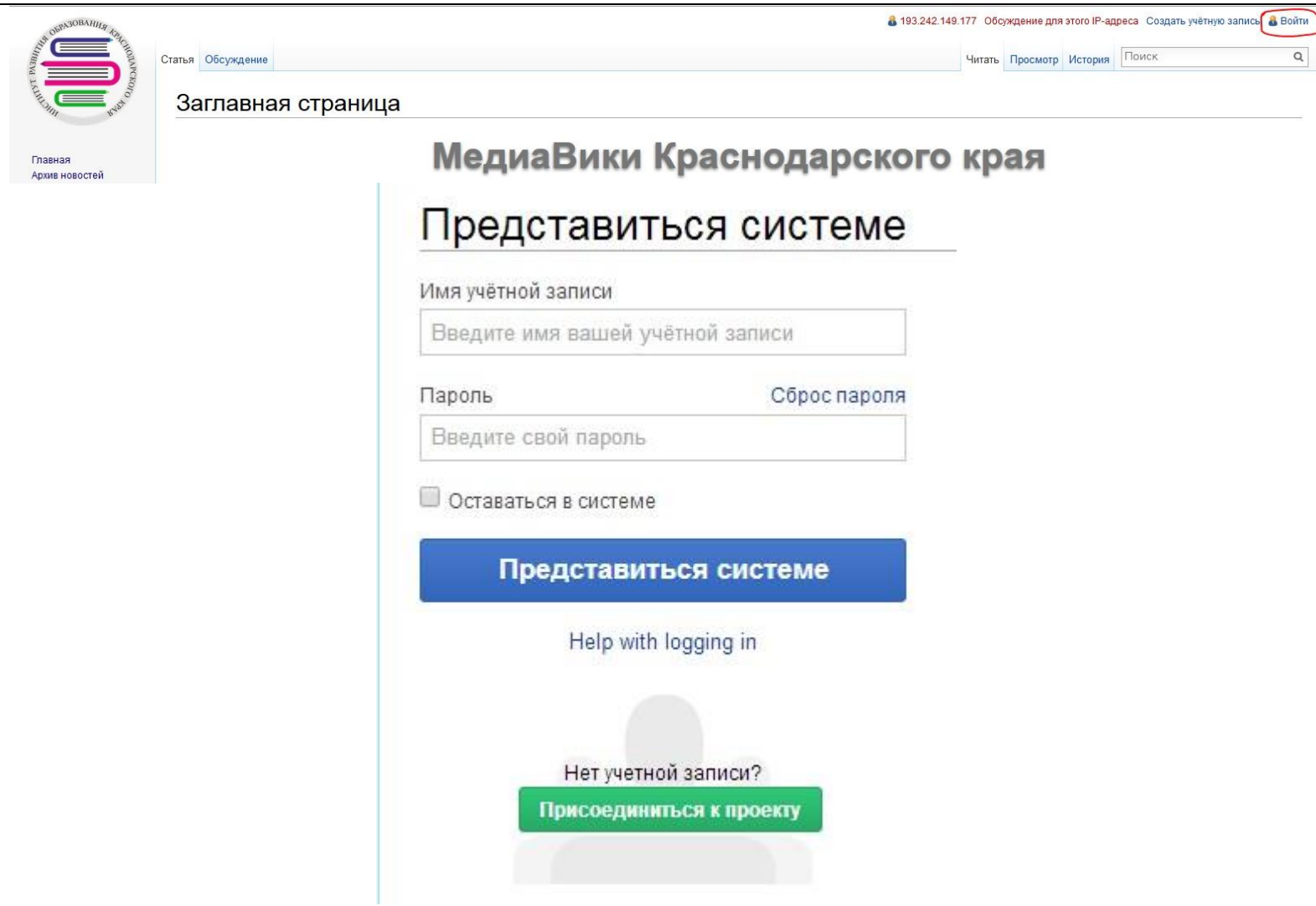


## ШАГ 2. РАЗМЕЩЕНИЕ ИНФОРМАЦИИ ОБ УЧАСТНИКЕ НА РЕСУРСЕ HTTP://WIKI.IRO23.INFO

Откройте сайт

<http://wiki.iro23.info>

Войдите под своими логином  
и паролем (или  
зарегистрируйтесь)



The screenshot shows the MediaWiki login interface for the 'МедиаВики Краснодарского края' project. The page has a header with navigation links: 'Статья' and 'Обсуждение'. The main heading is 'Представиться системе'. Below this, there are input fields for 'Имя учётной записи' (Username) and 'Пароль' (Password). A 'Сброс пароля' (Reset password) link is next to the password field. There is a checkbox for 'Оставаться в системе' (Remember me). A large blue button labeled 'Представиться системе' (Log in) is prominent. Below the button, there is a link 'Help with logging in'. At the bottom, there is a green button labeled 'Присоединиться к проекту' (Join the project) with the text 'Нет учетной записи?' (No account?) above it. The top right corner shows the IP address '193.242.149.177' and links for 'Обсуждение для этого IP-адреса', 'Создать учётную запись', and 'Войти' (which is circled in red). A search bar is also visible in the top right.

193.242.149.177 Обсуждение для этого IP-адреса Создать учётную запись Войти

Статья Обсуждение

Заглавная страница

МедиаВики Краснодарского края

Представиться системе

Имя учётной записи

Введите имя вашей учётной записи

Пароль Сброс пароля

Введите свой пароль

☐ Оставаться в системе

Представиться системе

Help with logging in

Нет учетной записи?

Присоединиться к проекту



Перейдите в раздел  
Конкурсы

Заглавная страница

## МедиаВики Краснодарского края

Сайт поддерживается кафедрой информационных технологий ГБОУ Краснодарского края Краснодарского краевого института дополнительного профессионального педагогического образования

Этот сайт - свободная площадка учителей, методистов и школьников Краснодарского края, где каждый желающий может оставить свои реплики, разместить материалы сетевых образовательных проектов, провести семинар или конференцию, принять участие в конкурсе и обогатиться материалами, которые до Вас создали другие.

На сегодня, среда, 24 декабрь 2014, количество полноценных статей МедиаВики (со ссылками) насчитывает 171. Количество зарегистрированных пользователей - 2010.

### Направления деятельности

Семинары

Дистанционное обучение

Копилка ИКТ-полезностей

Робототехника

Готов к труду и обороне

### Методическая поддержка

Дискуссионная тьюторов

АСУ для образования

Интерактивные средства обучения

Методическая служба

Методическая копилка по введению  
ФГОС

ФГОС до

### Свободная зона

Конкурсы

Проекты

Предметные сообщества

Сайты образовательных  
учреждений Краснодарского края

Новости [править]

Активация Windows  
Чтобы активировать Windows, перейдите к...

Найдите на странице блок  
необходимого Конкурса. И  
перейдите на страницу  
участников конкурса

### Действующие конкурсы [править]



#### Учитель года Кубани - 2017 [править]



##### Новости конкурса:

Конкурс проводится в 3 этапа:

I этап - в образовательных организациях - январь-февраль 2017

II этап – муниципальный - март 2017

III этап – региональный - апрель 2017

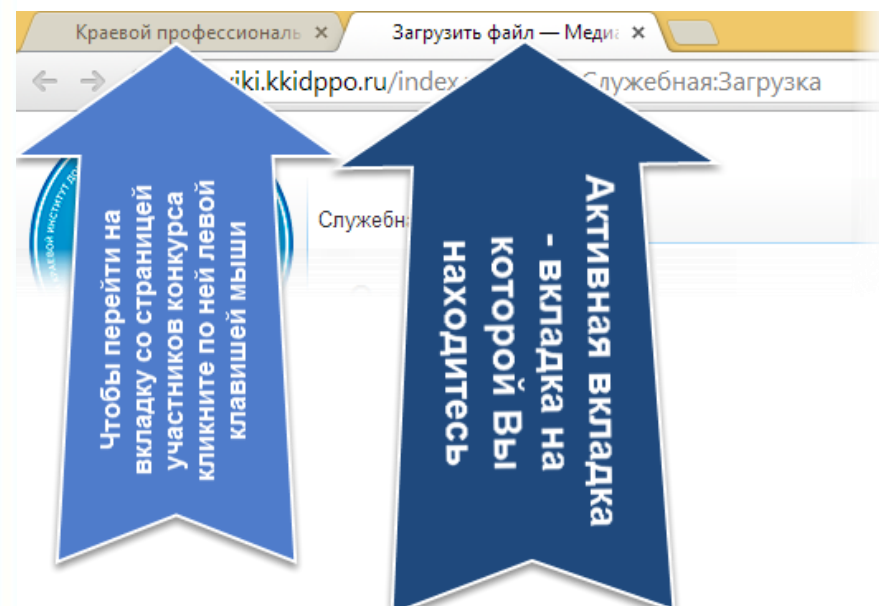
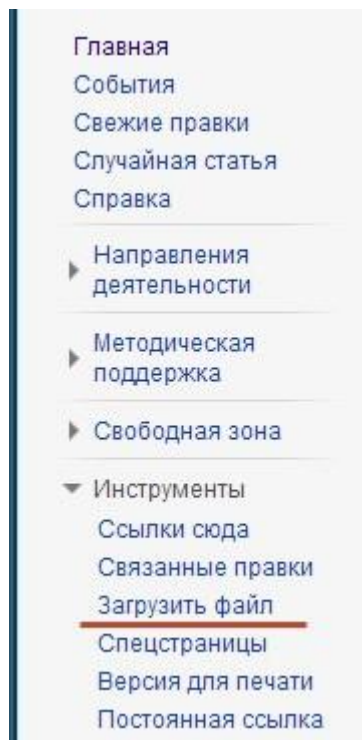


##### Документы конкурса:

1. ПРИКАЗ № 5246 от 14.11.2016 "Об организации проведения конкурса "Учитель года Кубани" в 2017 году"

В соседней вкладке браузера откройте страницу для загрузки файлов. Вам необходимо будет **загрузить подготовленную ранее фотографию и необходимые конкурсные документы в виде файлов.**

В навигации сайта в разделе Инструменты кликните правой клавишей мыши по *Загрузить файл* и в контекстном меню выберите «открыть в новой вкладке».



На странице загрузки файла внимательно ознакомьтесь с предложенной информацией и кликните по кнопке «Обзор». В появившемся диалоговом окне укажите путь к Вашему файлу.

Обратите внимание, что после закрытия диалогового окна в поле

«*Новое имя файла*» появится имя вашего файла.

**ВАЖНО!**

Имя загружаемого Вами файла должно быть записано на английской раскладке клавиатуры и отличаться от

«шаблонного» имени! (Например в нем может присутствовать Ваша фамилия).

Скопируйте имя файла себе.

Каждый файл необходимо загружать отдельно.

После нажмите кнопку внизу страницы *Загрузить файл*.

## Загрузить файл

Воспользуйтесь этой формой для загрузки файлов на сервер. Чтобы просмотреть ранее загруженные файлы, обратитесь к [списку загруженных файлов](#). Загрузка файлов также записывается в журнал загрузок, данные об удалённых файлах можно найти в журнале удалений.

Для включения файла в статью вы можете использовать строки вида:


- `[[Файл:File.jpg]]` для вставки полной версии файла;
- `[[Файл:File.png|200px|thumb|left|описание]]` для вставки слева от текста уменьшенной до 200 пикселей по ширине версии файла с выводом под ним указанного описания;
- `[[Медиа:File.ogg]]` для вставки ссылки на файл, без отображения его содержимого на странице.

### Исходный файл

Исходный файл:  user-konkurs.png

Максимальный размер файла: 25 МБ (файл на вашем компьютере)

Разрешённые типы файлов: png, jpeg, jpg, gif, doc, docx, xls, xlsx, pdf, ppt, pptx, zip, rar, 7z, tgz.



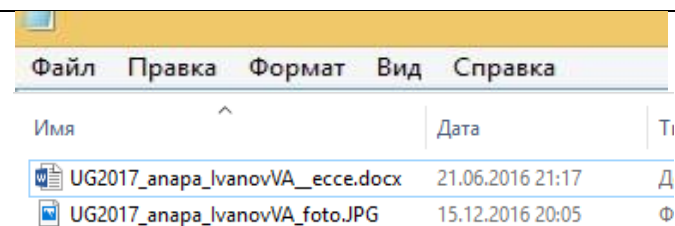
### Описание файла

Новое имя файла:

Краткое описание:

Скопируйте себе текст с данного поля. Он вам понадобится для заполнения карточки участника

После загрузки файлов у Вас в блокноте (Word) должен быть сформирован список из названий загруженных Вами файлов.  
 Это временный файл, после заполнения карточки участника его можно будет удалить.



## Заполнение карточки участника

Перейдите в раздел  
Конкурсы

Admin Обсуждение Настройки Список наблюдения Вклад Завершение сеанса

Статья Обсуждение Читать Править История Поиск

### Заглавная страница

## МедиаВики Краснодарского края

Сайт поддерживается кафедрой информационных технологий ГБОУ Краснодарского края Краснодарского краевого института дополнительного профессионального педагогического образования

Этот сайт - свободная площадка учителей, методистов и школьников Краснодарского края, где каждый желающий может оставить свои реплики, разместить материалы сетевых образовательных проектов, провести семинар или конференцию, принять участие в конкурсе и обогатиться материалами, которые до Вас создали другие.

На сегодня, среда, 24 декабрь 2014, количество полноценных статей МедиаВики (со ссылками) насчитывает 171. Количество зарегистрированных пользователей - 2010.

<b>Направления деятельности</b> <ul style="list-style-type: none"><li>Семинары</li><li>Дистанционное обучение</li><li>Копилка ИКТ-полезностей</li><li>Робототехника</li><li>Готов к труду и обороне</li></ul>	<b>Методическая поддержка</b> <ul style="list-style-type: none"><li>Дискуссионная тьюторов</li><li>АСУ для образования</li><li>Интерактивные средства обучения</li><li>Методическая служба</li><li>Методическая копилка по введению ФГОС</li><li>ФГОС до</li></ul>	<b>Свободная зона</b> <ul style="list-style-type: none"><li><b>Конкурсы</b></li><li>Проекты</li><li>Предметные сообщества</li><li>Сайты образовательных учреждений Краснодарского края</li></ul>
---	--	--

Активация Windows  
Чтобы активировать Windows, перейдите к

Новости [править]

Найдите на странице блок  
необходимого Конкурса. И  
перейдите на страницу  
участников конкурса

### Действующие конкурсы [править]



#### Учитель года Кубани - 2017 [править]



##### Новости конкурса:

Конкурс проводится в 3 этапа:

I этап - в образовательных организациях - январь-февраль 2017

II этап – муниципальный - март 2017

III этап – региональный - апрель 2017



##### Документы конкурса:

1. ПРИКАЗ № 5246 от 14.11.2016 "Об организации проведения конкурса "Учитель года Кубани" в 2017 году"

Выбираем нужный раздел

## Конкурсы/2017/Учитель года Кубани/О конкурсе

**О конкурсе** | Основная номинация | Учитель года Кубани по кубановедению | Учитель года Кубани по основам православной культуры | Итоги конкурса

### Техническая поддержка:

- Капелян Ирина Владимировна, ведущий специалист ИАЦ ГБОУ ДПО "Институт развития образования"
- 8(961) 516-74-15
- irakap76@gmail.com
  - Инструкция по регистрации и размещению материалов участника конкурса**

Вы попадете на страницу участников конкурса. Выберите заготовленную карточку участника для Вашего муниципального образования и нажмите **Править** рядом с наименованием МО

татья Обсуждение

Читать Править История

## Конкурсы/2017/Учитель года Кубани/Учитель года

Щербиновский район **править**



ФИО: Иванов Иван Иванович

Должность: воспитатель

Учреждение: Полное наименование ДОО в соответствии с учредительными документами

Интернет-ресурс: <http://www.kkidppo.ru>




Приступаем к изменению информации в карточке:

После завершения изменения нажать **Записать страницу**

**Ваша карточка участника заполнена.**

## Редактирование: Конкурсы/2017/Учитель года Кубан

Викитекст   Предпросмотр   Изменения

Ж К  Дополнительно ▸ Спецсимволы ▸ Справка

```
== город Анапа ==
{|
|[[file:user.png|150px]]
|'''ФИО: ''' Иванов Иван Иванович

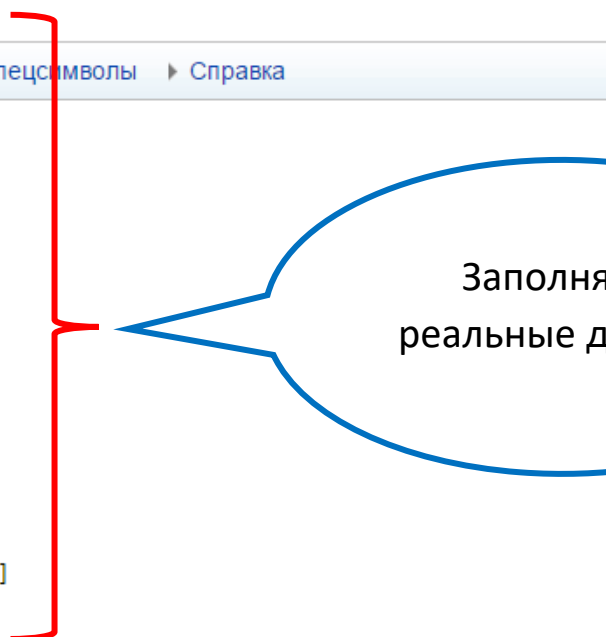
'''ОУ: ''' ГБОУ ДПО ИРО КК

'''Должность: ''' учитель

'''Предмет: ''' Название предмета

'''Интернет-ресурс:''' http://wiki.iro23.info

'''Эссе:''' [[Медиа:UG2017_esse.docx|Я учитель]]
|}
```



Заполняем реальные данные

После завершения изменения нажмите кнопку **Записать страницу** в нижней части страницы

Описание изменений:

☐ Малое изменение ☒ Включить эту страницу в список наблюдения

Пожалуйста, учтите, что любой ваш вклад в проект «МедиаВики Краснодарского края» может быть отредактирован или удален. Вы также подтверждаете, что являетесь автором вносимых дополнений, или скопировали их из источника, допускающего РАЗРЕШЕНИЯ ОХРАНЯЕМЫЕ АВТОРСКИМ ПРАВОМ МАТЕРИАЛЫ!