


Инструкция по размещению заявки участника Краевого конкурса профессионального мастерства педагогов специальных (коррекционных) образовательных учреждений - 2014

Откройте сайт
<http://wiki.kkidppo.ru>
Войдите под своими
логином и паролем или
зарегистрируйтесь



Представиться или зарегистрироваться

Представиться системе

Нет учётной записи? [Создать учётную запись](#).

Вы должны разрешить «cookies», чтобы представиться

Имя учётной записи:

Пароль:

Логин

Пароль

☐ Помнить мою учётную запись на этом компьютере (не более 180 дней)

[Забыли данные для входа?](#)

Перейдите в раздел
Конкурсы



[Главная](#)
[События](#)
[Свежие правки](#)
[Случайная статья](#)
[Справка](#)

▼ [Направления деятельности](#)
[Семинары](#)
[Дистанционное обучение](#)
[Копилка ИКТ-полезностей](#)

► [Методическая поддержка](#)

▼ [Свободная зона](#)
[Конкурсы](#)
[Проекты](#)
[Предметные сообщества](#)
[Сайты ОУ](#)

[Moderator](#) [Обсуждение](#) [Настройки](#) [Список наблюдения](#) [Вклад](#) [Завершение сеанса](#)

Статья [Обсуждение](#)

[Читать](#)

[Правка](#)

[История](#)

[Перейти](#)

[Найти](#)

Заглавная страница

МедиаВики Краснодарского края



[ГБОУ Краснодарского края ККИДППО](#)



[Система дистанционного обучения ГБОУ Краснодарского края ККИДППО](#)

Сайт поддерживается кафедрой информационных технологий ГБОУ Краснодарского края Краснодарского краевого института дополнительного профессионального педагогического образования

Этот сайт - свободная площадка учителей, методистов и школьников Краснодарского края, где каждый желающий может оставить свои реплики, разместить материалы сетевых образовательных проектов, провести семинар или конференцию, принять участие в конкурсе и обогатиться материалами, которые до Вас создали другие.

На сегодня, **среда, 15 январь 2014**, количество полноценных статей МедиаВики (со ссылками) насчитывает **36**. Количество зарегистрированных пользователей - **770**.

Направления деятельности	Методическая поддержка	Свободная зона
Семинары Дистанционное обучение Копилка ИКТ-полезностей	Дискуссионная тьюторов Интерактивные средства обучения Методическая служба Методическая копилка по введению ФГОС	Конкурсы Проекты Предметные сообщества Сайты образовательных учреждений Краснодарского края

Найдите на странице блок необходимого Конкурса и перейдите на список участников конкурса

[Содержание \[убрать\]](#)


1 Действующие конкурсы

1.1 [КРАЕВОЙ КОНКУРС ПРОФЕССИОНАЛЬНОГО МАСТЕРСТВА ПЕДАГОГОВ СПЕЦИАЛЬНЫХ \(КОРРЕКЦИОННЫХ\) ОБРАЗОВАТЕЛЬНЫХ УЧРЕЖДЕНИЙ - 2014](#)

1.2 [КРАЕВОЙ ПРОФЕССИОНАЛЬНЫЙ КОНКУРС «ВОСПИТАТЕЛЬ ГОДА КУБЛИН» - 2014»](#)

2 Завершённые конкурсы

Действующие конкурсы [\[править\]](#)



КРАЕВОЙ КОНКУРС ПРОФЕССИОНАЛЬНОГО МАСТЕРСТВА ПЕДАГОГОВ СПЕЦИАЛЬНЫХ (КОРРЕКЦИОННЫХ) ОБРАЗОВАТЕЛЬНЫХ УЧРЕЖДЕНИЙ - 2014 [\[править\]](#)

Новости конкурса:


- С 17 февраля по 15 марта 2014 г. будет проводиться Краевой конкурс профессионального мастерства педагогов специальных (коррекционных) образовательных учреждений - 2014


[Полный список участников](#)


Вы попадете на страницу участников конкурса:


Первая карта участника является примером и изменять, и удалять ее не нужно.

Краевой конкурс профессионального мастерства педагогов С(К)ОУ-2014/Участники


Положение о конкурсе



Список участников


Итоги и новости конкурса


Форум конкурса

Уважаемые коллеги, обращаем Ваше внимание на наименование загружаемых файлов. Имя файла **ОБЯЗАТЕЛЬНО** должно содержать ФИО участника.

Пример заполнения:



ФИО участника (полностью)


Должность: учитель
ОУ: ГБОУ КК ККДЛПО
Район: г.Краснодар
Представление: [[Медиа:Имя_Вашего_файла.docx|Отображаемые слова]]
Анкета: [[Медиа:Имя_Вашего_файла.docx|Отображаемые слова]]

ПРИМЕР ЗАПОЛНЕНИЯ КАРТОЧКИ УЧАСТНИКА

Содержание [убрать]

- 1 Участник 1
- 2 Участник 2
- 3 Участник 3
- 4 Участник 4
- 5 Участник 5

Участник 1



Должность:

ОУ:

Район:

Представление:

Анкета:

[править]

Для карточки вам заранее необходимо подготовить следующие материалы:

- Фотография участника (объем изображения не должен превышать 100 Кб. См. [Как сжать изображение](#))
- Представление участника в формате pdf (Для сохранения в формате pdf в Word выполните команду Сохранить как и в поле Тип выберите Pdf)
- Анкета участника в формате doc/docx

Загрузите все подготовленные материалы на сайт.



С

Главная
События
Свежие правки
Случайная статья
Справка

Направления деятельности
Семинары
Дистанционное обучение
Копилка ИКТ-полезностей

Методическая поддержка

Свободная зона

Инструменты
Ссылки сюда
Связанные правки
Загрузить файл
Спецстраницы
Версия для печати
Постоянная ссылка

Служебная страница

 Поиск

Загрузить файл

Воспользуйтесь этой формой для загрузки файлов на сервер. Чтобы просмотреть ранее загруженные файлы, обратитесь к списку [загруженных файлов](#). Загрузка файлов также записывается в [журнал загрузок](#), данные об удалённых файлах можно найти в [журнале удалений](#).

Для включения файла в статью вы можете использовать строки вида:

- **[[Файл:File.jpg]]** для вставки полной версии файла;
- **[[Файл:File.png|200px|thumb|left|описание]]** для вставки слева от текста уменьшенной до 200 пикселей по ширине версии файла с выводом под ним указанного описания;
- **[[Медиа:File.ogg]]** для вставки ссылки на файл, без отображения его содержимого на странице.

Исходный файл

Исходный файл: логотип конкурса.png

Максимальный размер файла: 25 МБ (файл на вашем компьютере)

Разрешённые типы файлов: png, jpeg, jpg, gif, doc, docx, xls, xlsx, pdf, ppt, pptx, zip, rar, 7z, tgz.

НАЖМИТЕ КНОПКУ ДЛЯ
ВЫБОРА ФАЙЛА НА
ЖЕСТКОМ ДИСКЕ
ВАШЕГО КОМПЬЮТЕРА



логотип конкурса.png
336 × 338, 130 КБ

Описание файла

Новое имя файла: Логотип_конкурса.png

ЭТО ИМЯ ФАЙЛА, КОТОРОЕ
НЕОБХОДИМО БУДЕТ ВНЕСТИ В
СООТВЕТСТВУЮЩЕЕ ПОЛЕ КАРТОЧКИ
УЧАСТНИКА. СКОПИРУЙТЕ ЕГО

В содержании выберите любую пустую карточку и нажмите **Править** в правой части карточки.



ВАЖНО! На странице ведется регистрация по двум номинациям, поэтому используйте только ссылку Править на нужной Вам карточке

Краевой конкурс профессионального мастерства педагогов С(К)ОУ-2014/ Участники

Номинация: Лучший педагог специальных (коррекционных) образовательных учреждений Краснодарского края	Номинация: Лучший молодой педагог специальных (коррекционных) образовательных учреждений Краснодарского края
<p>Участник 1 [править]</p> <p>Должность: ОУ: Район: Представление: Анкета:</p>	<p>Участник 1 [править]</p> <p>Должность: ОУ: Район: Представление: Анкета:</p>
<p>Участник 2 [править]</p> <p>Должность: ОУ: Район: Представление: Анкета:</p>	<p>Участник 2 [править]</p> <p>Должность: ОУ: Район: Представление: Анкета:</p>
<p>Участник 3 [править]</p> <p>Должность: ОУ: Район:</p>	<p>Участник 3 [править]</p> <p>Должность: ОУ: Район:</p>

Приступаем к изменению информации в карточке:



ВАЖНО!

Не удаляйте никакие символы, находящиеся в карточке! Не добавляйте лишних переносов строк и пробелов. Изменения допустимы только в местах, помеченных желтым цветом.






Редактирование: Краевой конкурс профессионального мастерства педагогов С(К)ОУ-2014/Участники (раздел)

Викитекст

Предпросмотр

Изменения

Ж К



Дополнительно

Спецсимволы

Справка

Заголовок

Формат

==Участник 1==

{|

|[[File:User.png|150px|1]]

|'''Должность:'''

|'''ОУ:'''

|'''Район:'''

|'''Представление:'''

|'''Анкета:'''

|}

ЗАМЕНИТЕ НА ФИО УЧАСТНИКА
НАПРИМЕР, ИВАНОВ ИВАН ИВАНОВИЧ

ЗАМЕНИТЕ НА ИМЯ ЗАГРУЖЕННОГО
ФАЙЛА ФОТОГРАФИИ УЧАСТНИКА

ВПИШИТЕ НАИМЕНОВАНИЕ
ОБРАЗОВАТЕЛЬНОГО УЧРЕЖДЕНИЯ

ВПИШИТЕ РАЙОН

Редактирование: Краевой конкурс профессионального мастерства педагогов С(К)ОУ-2014/Участники (раздел)

Викитекст Предпросмотр Изменения

Ж К

Заголовок

Формат

==Участник 1==

```
{|
|[[File:User.png|150px]]
|'''Должность:'''
```

НЕ
УДАЛЯТЬ!

```
'''район:'''
```

```
'''Представление:'''
```

```
'''Анкета:'''
```

```
|}
```

ЗАПИШИТЕ КОНСТРУКЦИЮ ВИДА:
[[Медиа:Представление_Иванов_ИИ|Представление
Иванова Ивана Ивановича]]
где **Представление_Иванов_ИИ** - имя
загруженного ранее файла
где **Представление Иванова Ивана Ивановича** -
имя файла, отображаемое в карточке участника

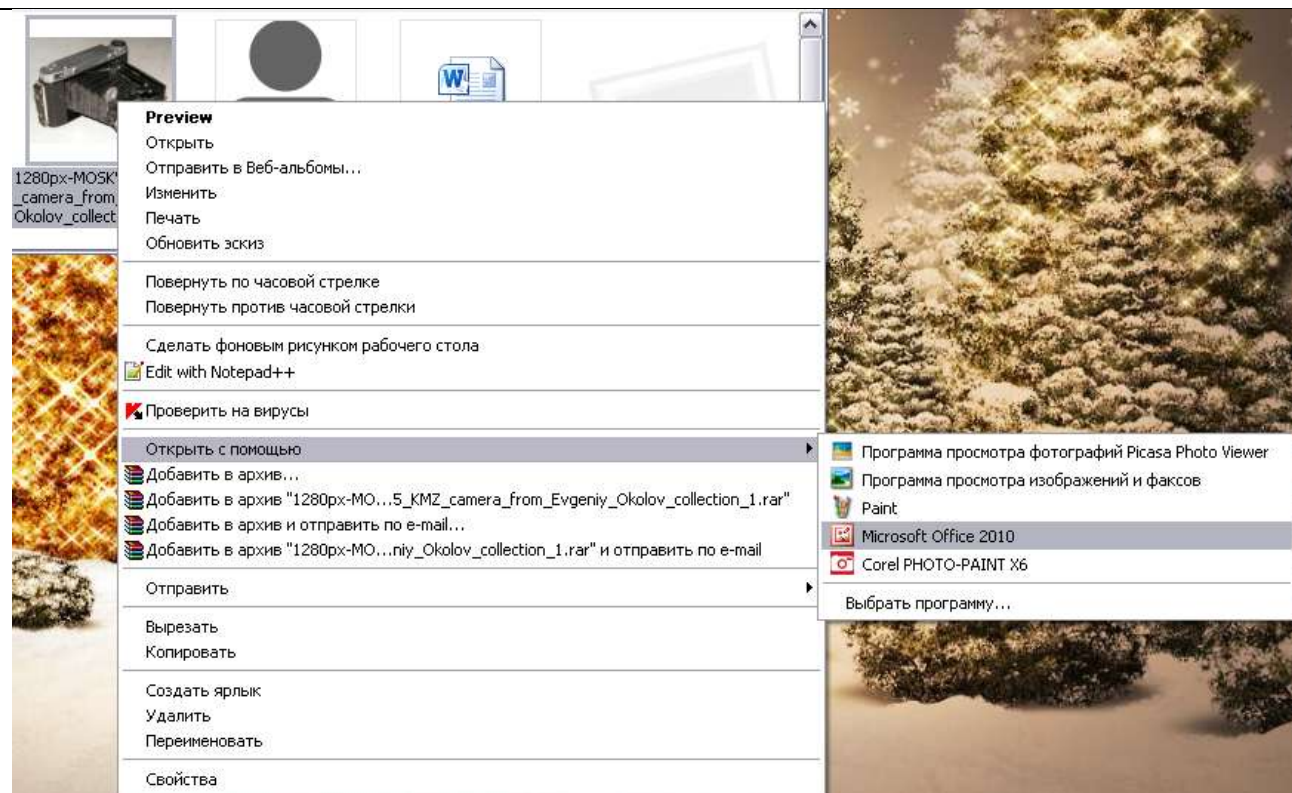
ЗАПИШИТЕ КОНСТРУКЦИЮ ВИДА:
[[Медиа:Анкета_Иванов_ИИ|Анкета Иванова
Ивана Ивановича]]
где **Анкета_Иванов_ИИ** - имя
загруженного ранее файла
где **Анкета Иванова Ивана Ивановича** -
имя файла, отображаемое в карточке
участника

После завершения
изменения нажать
Записать страницу

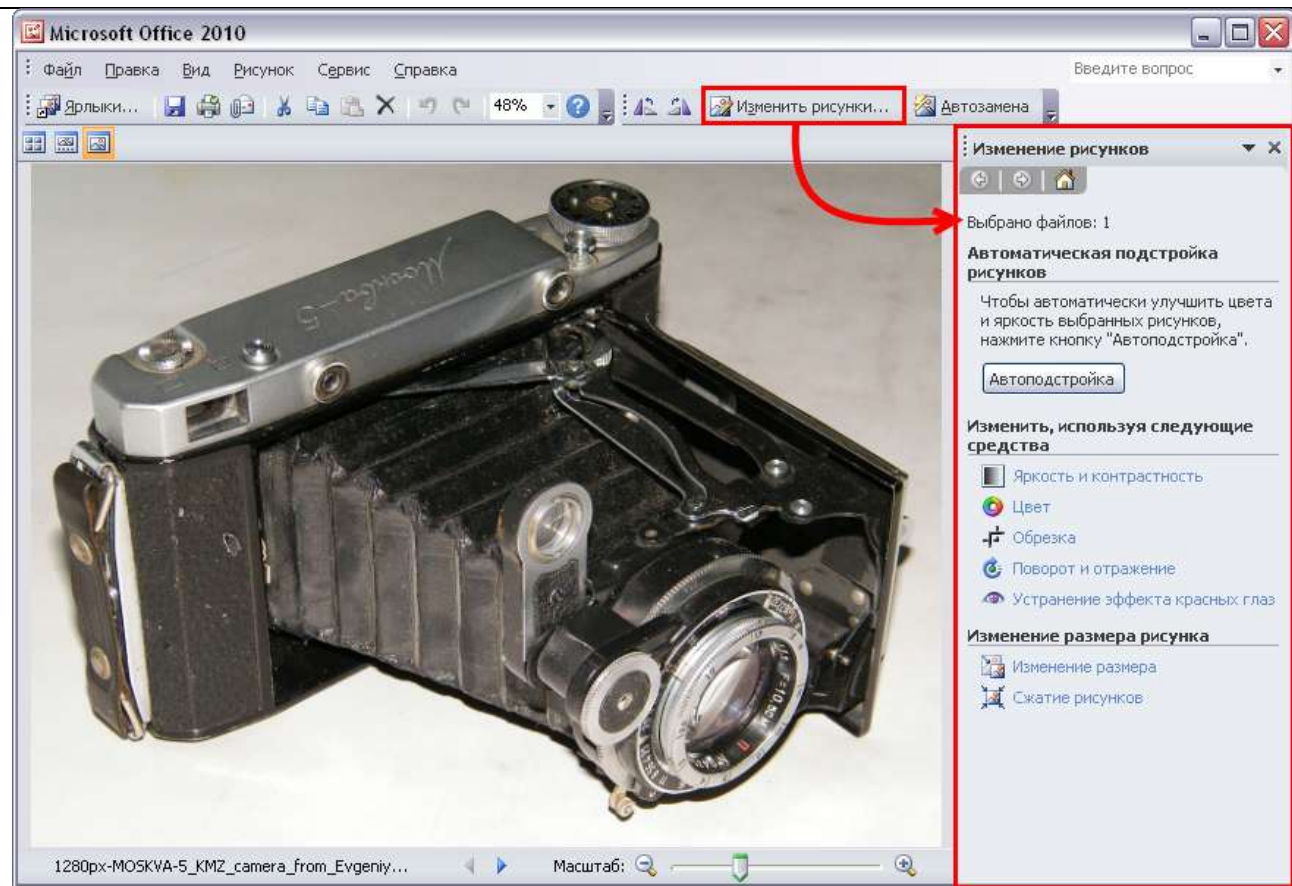
Как сжать изображение

Откройте изображение с помощью программы Диспетчер рисунков Microsoft Office.

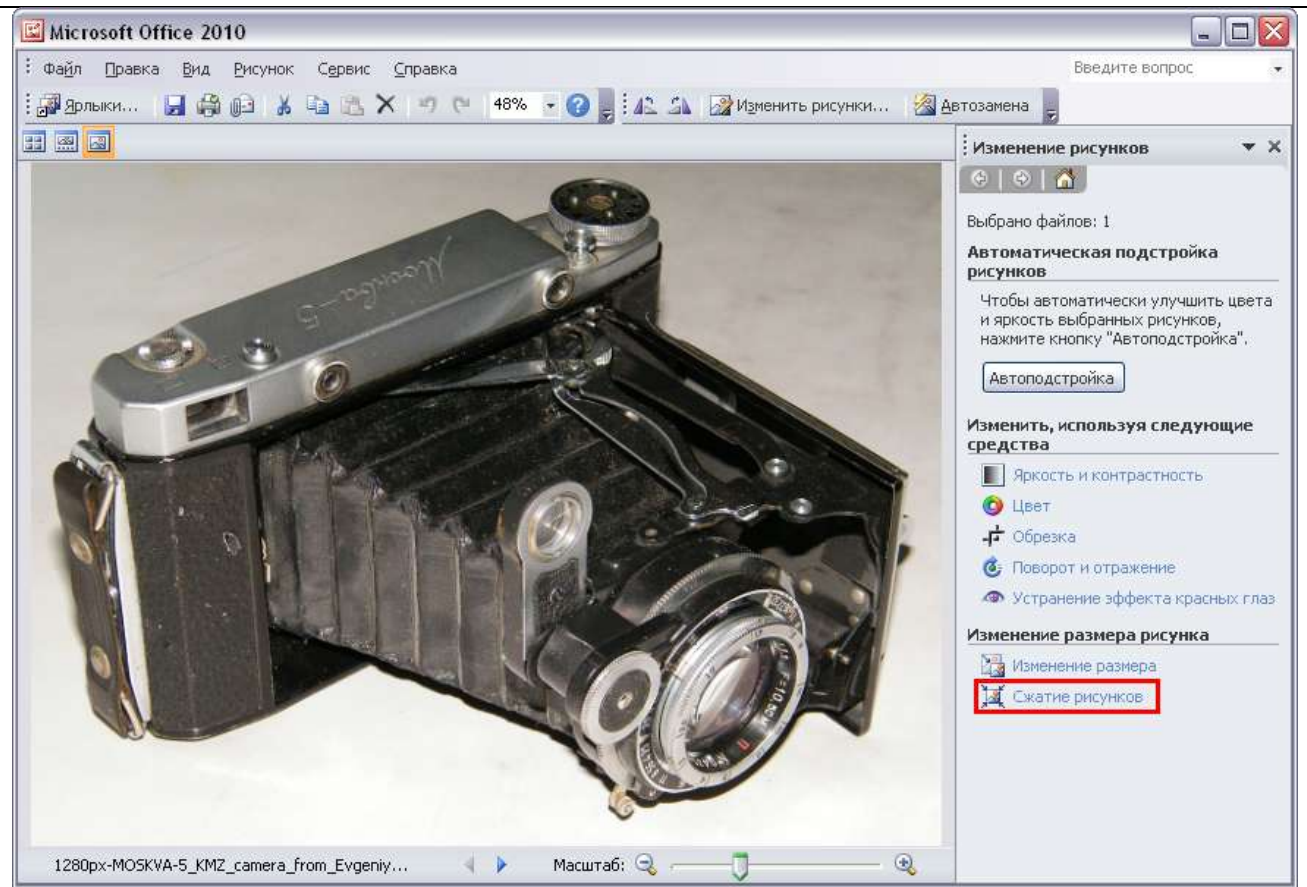
Вызовите контекстное меню на изображении (правой кнопкой мыши по изображению) ⇒ Отрыть с помощью ⇒ Диспетчер рисунков Microsoft Office



Нажмите на кнопку **Изменить рисунок** на панели инструментов, для того чтобы появилась боковая панель «Изменение рисунков»



В боковой панели выберите *Сжатие рисунков*



Настройте следующие параметры:
Сжимать для: *веб-страниц*
И нажмите **ОК**

Выбрано файлов: 1

Параметры сжатия рисунков

Сжатие позволяет уменьшить размер файла и время его загрузки.

Сжимать для:

- ☐ не сжимать
☐ документов
☒ веб-страниц
☐ сообщений электронной почты

Описание:

Сжатие рисунков для отображения на экране, позволяющее сократить время загрузки. Такие рисунки можно использовать в электронных сообщениях и на веб-сайтах.

Все рисунки будут сохранены в сжатом формате; их размеры будут изменены так, чтобы они полностью отображались в окне размером 448 x 336 пикселей.

Ожидаемый общий размер

Исходный: 223 КБ

После сжатия: 28,4 КБ

ОК



Возврат к изменению рисунков

Сохраните измененное изображение