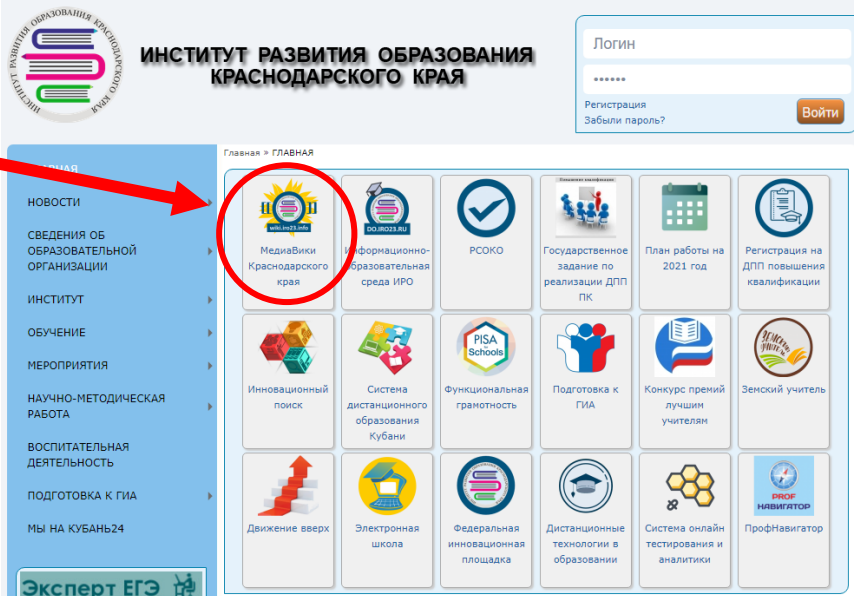
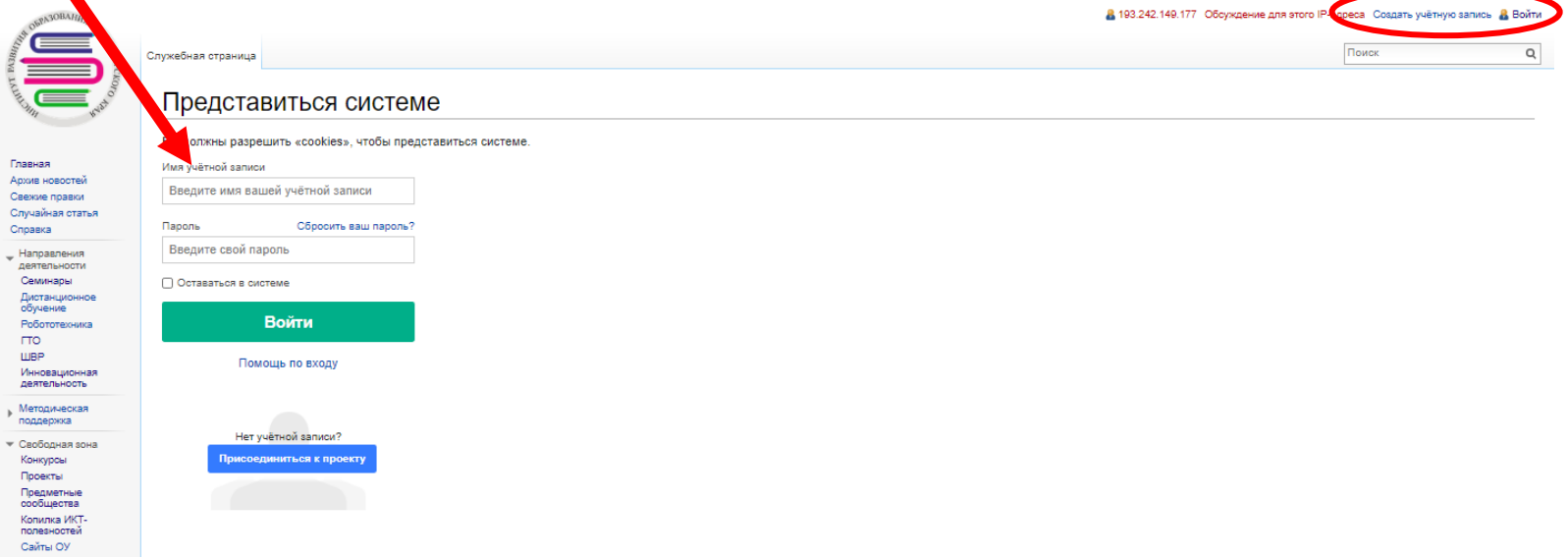


Инструкция по размещению заявки участника Краевого конкурса «Лучшее инклюзивное образовательное учреждение Краснодарского края» в 2021 году

РАЗМЕЩЕНИЕ ИНФОРМАЦИИ ОБ УЧАСТНИКЕ НА РЕСУРСЕ [HTTP://WIKI.IRO23.INFO/](http://wiki.iro23.info/)

<p>1. Откройте сайт http://wiki.iro23.info</p> <p>2. Войдите под своим логином и паролем (или зарегистрируйтесь)</p>	
<p>Обращаем Ваше внимание!</p> <p>Вносить изменения и добавлять свои данные могут только авторизованные пользователи. Если Вы не авторизовались, то кнопка Править не будет отображаться в Вашей карточке.</p>	

3. Перейдите в раздел
Конкурсы

Заглавная страница

МедиаВики ГБОУ ИРО Краснодарского края

На сегодня, пятница, 26 март 2021, количество полноценных статей МедиаВики (со ссылками) насчитывает 1006. Количество зарегистрированных пользователей - 11616.

Уважаемые пользователи сайта - авторы страниц в сетевых сообществах МедиаВики!
На сайте проводится реструктуризация, обусловленная необходимостью актуализации размещённой информации в соответствии с требованиями
ГБОУ «Институт развития образования» Краснодарского края.
Личные страницы педагогов- участников сообществ будут удалены. В связи с этим просим сохранить важные для Вас материалы в срок до 1 апреля 2021 года.
С уважением, администрация сайта

Записи вебинаров

Специалистам ШВР

Федеральная инновационная площадка

Инновационная деятельность

Ассоциация педагогов Кубани

Электронная школа

В помощь тьюторам

АСУ для образования

Копилка ИКТ-полезностей

В помощь учителю Астрономии

Конкурсы

Проекты

4. Найдите на странице
блок необходимого
Конкурса. И перейдите на
страницу участников
конкурса



Краевой конкурс «Лучшее инклюзивное образовательное учреждение Краснодарского края» в 2021 году [\[править\]](#)



Новости конкурса:

- Конкурс проводится заочно с 20 апреля 2021 года по 20 мая 2021 года

РЕГИСТРАЦИЯ НА САЙТЕ ДО 12 мая 2021 года



Документы конкурса:

- Приказ ГБОУ ИРО Краснодарского края от 05.04.2021 г. № 176 "О проведении краевого конкурса Лучшее инклюзивное образовательное учреждение Краснодарского края» в 2021 году"
- Письмо ГБОУ ИРО Краснодарского края от 05.04.2021 № 01-20/1788 "О проведении краевого конкурса Лучшее инклюзивное образовательное учреждение Краснодарского края» в 2021 году"



Приложения для заполнения:

- Приложение к приказу (заявка) ГБОУ ИРО Краснодарского края от 05.04.2021 г. № 176 "О проведении краевого конкурса Лучшее инклюзивное образовательное учреждение Краснодарского края» в 2021 году"
- Приложение к приказу (анкета участника) ГБОУ ИРО Краснодарского края от 05.04.2021 г. № 176 "О проведении краевого конкурса Лучшее инклюзивное образовательное учреждение Краснодарского края» в 2021 году"

5. Вы попадете на страницу конкурса с распределением номинаций.

Конкурсы/2021/ Лучшее инклюзивное образовательное учреждение Краснодарского края

[Лучшая инклюзивная школа](#) [Лучший инклюзивный детский сад](#) [Итоги конкурса](#)

Организационно-методическая поддержка:

- 236-07-73, кафедра коррекционной педагогики и специальной психологии ГБОУ ИРО Краснодарского края

Техническая поддержка:

- Никонова Дарья Анатольевна, ведущий специалист ИАЦ ГБОУ ДПО "Институт развития образования"
- nda@kkidppo.ru, т. 260-27-54

При обращении в техническую поддержку, Вам необходимо указать:

- Название конкурса и номинации (при наличии)
- Название муниципалитета
- Ф.И.О.
- Четкая формулировка проблемы (при необходимости наличие скриншотов)

Конкурс включает две номинации:

1. Лучшая инклюзивная школа
2. Лучший инклюзивный детский сад

[Вернуться к списку конкурсов](#)

6. Выберите из предложенных необходимую номинацию

Конкурсы/2021/ Лучшее инклюзивное образовательное учреждение Краснодарского края

[Лучшая инклюзивная школа](#) [Лучший инклюзивный детский сад](#) [Итоги конкурса](#)

Организационно-методическая поддержка:

- 236-07-73, кафедра коррекционной педагогики и специальной психологии ГБОУ ИРО Краснодарского края

Техническая поддержка:

- Никонова Дарья Анатольевна, ведущий специалист ИАЦ ГБОУ ДПО "Институт развития образования"
- nda@kkidppo.ru, т. 260-27-54

При обращении в техническую поддержку, Вам необходимо указать:

- Название конкурса и номинации (при наличии)
- Название муниципалитета
- Ф.И.О.
- Четкая формулировка проблемы (при необходимости наличие скриншотов)

Конкурс включает две номинации:

1. Лучшая инклюзивная школа
2. Лучший инклюзивный детский сад

[Вернуться к списку конкурсов](#)

<p>7. Перед Вами откроется страница конкурса с выбранной Вами номинацией</p>	<p>Конкурсы/2021/Лучшее инклюзивное ОУ Краснодарского края/Лучшая инклюзивная школа</p> <div> Лучшая инклюзивная школа Лучший инклюзивный детский сад Итоги конкурса </div> <p>Вернуться назад</p> <p>Уважаемые конкурсанты, обращаем Ваше внимание</p> <p>Перед загрузкой материалов, необходимо ознакомиться с инструкцией по размещению материалов участника</p> <div> <p>Содержание [убрать]</p> <ul style="list-style-type: none"> 1 город Анапа 2 Армавир 3 Геленджик 4 Горячий Ключ 5 Краснодар 6 Новороссийск 7 Сочи 8 Абинский район 9 Апшеронский район </div>
<p>8. Выберите карточку участника своего муниципалитета, предварительно убедившись, что она не содержит данные другого участника.</p> <p>Нажмите Править рядом с названием муниципалитета.</p> <p>Внимание!</p> <p>Кнопка править появляется только у авторизованных пользователей, если Вы пропустили процедуру авторизации, то кнопка Править отображаться не будет.</p>	<div> <p>город Анапа [править]</p> <p>ФИО руководителя: Полные данные</p> <p>Название учреждения: Сокращенное название учреждения (на основании Устава)</p> <p>«ЗАЯВКА»</p> </div> <div> <p>Армавир [править]</p> <p>ФИО руководителя: Полные данные</p> <p>Название учреждения: Сокращенное название учреждения (на основании Устава)</p> <p>«ЗАЯВКА»</p> </div>

9. Приступаем к изменению информации в карточке:

!Обратите внимание, что при заполнении карточки не нужно заново вводить все специальные символы (коды). Важно их не удалять. Изменить необходимо только ту информацию, которая отличается от вашей. Например, в строке ФИО заменить на Ваши полные данные

Обязательно сохранить все, что подчеркнуто зеленой линией!


Редактирование: Конкурсы/2021/Лучшее инклюзивное инклюзивная школа (раздел)



Замечание. Эта страница была защищена; редактировать её могут только зарегистрированные участники. Ниж

11:35, 15 апреля 2021 Nikonova D A (обсуждение | вклад | заблокировать) защищена страница «Конкурсы/2021/Лучшее и

[move=autoconfirmed] (бессрочно) (история | изменить)

Викитекст Предпросмотр Изменения

К К  Дополнительно Спецсимволы

Заголовок Формат   A⁺ A⁻ A⁺ A⁻

== город Анапа ==

{|

|'''ФИО руководителя: ''' Полные данные

'''Название учреждения:''' Сокращенное название учреждения (на основании Устава)

[[Media:____вставить сюда название файла, который является Вашей заявкой____.pdf|'''«ЗАЯВКА»''']]

|}

Обязательно сохранить! Вставляем название вместо

Полные данные

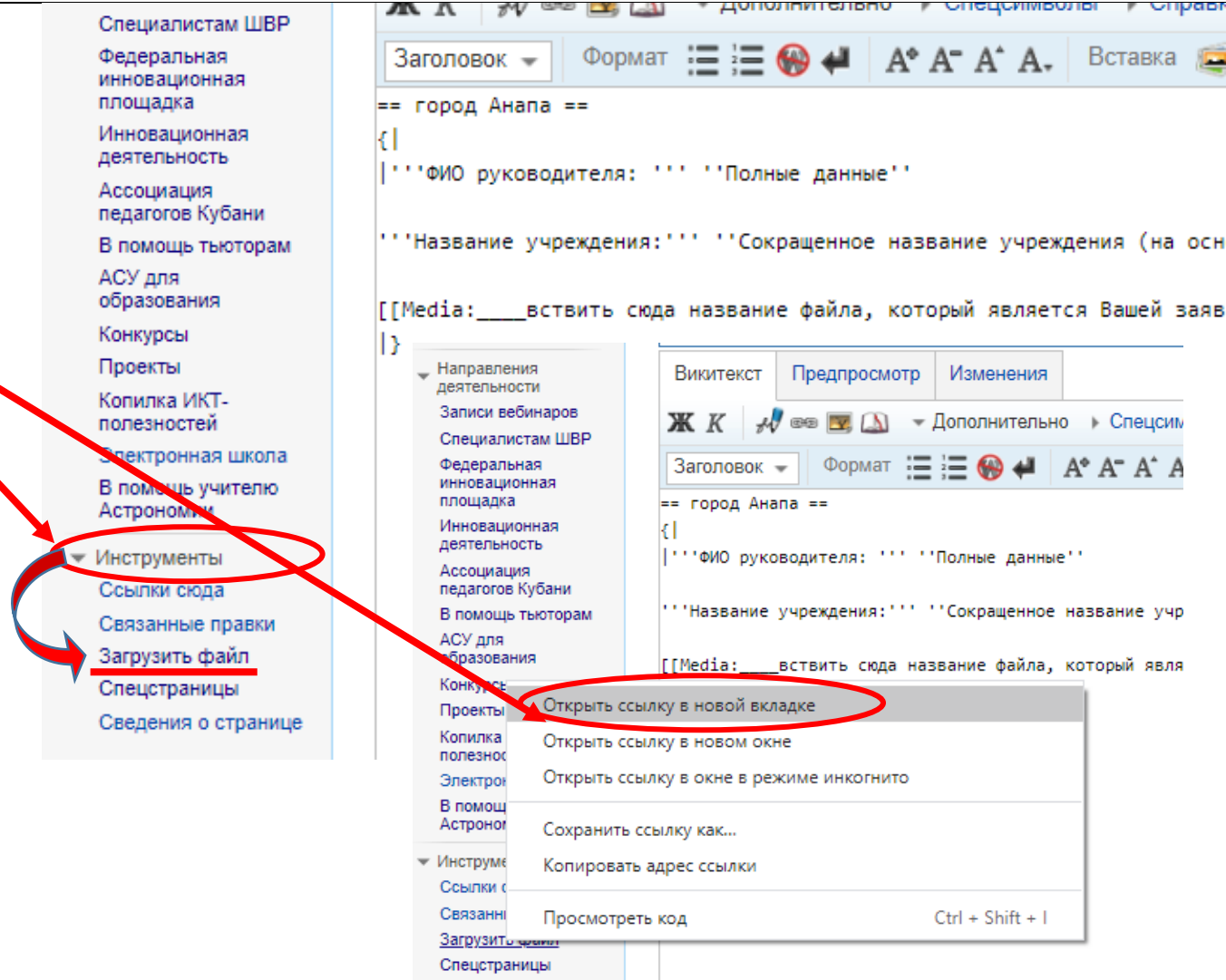
Сокращенное название учреждения (на основании Устава)


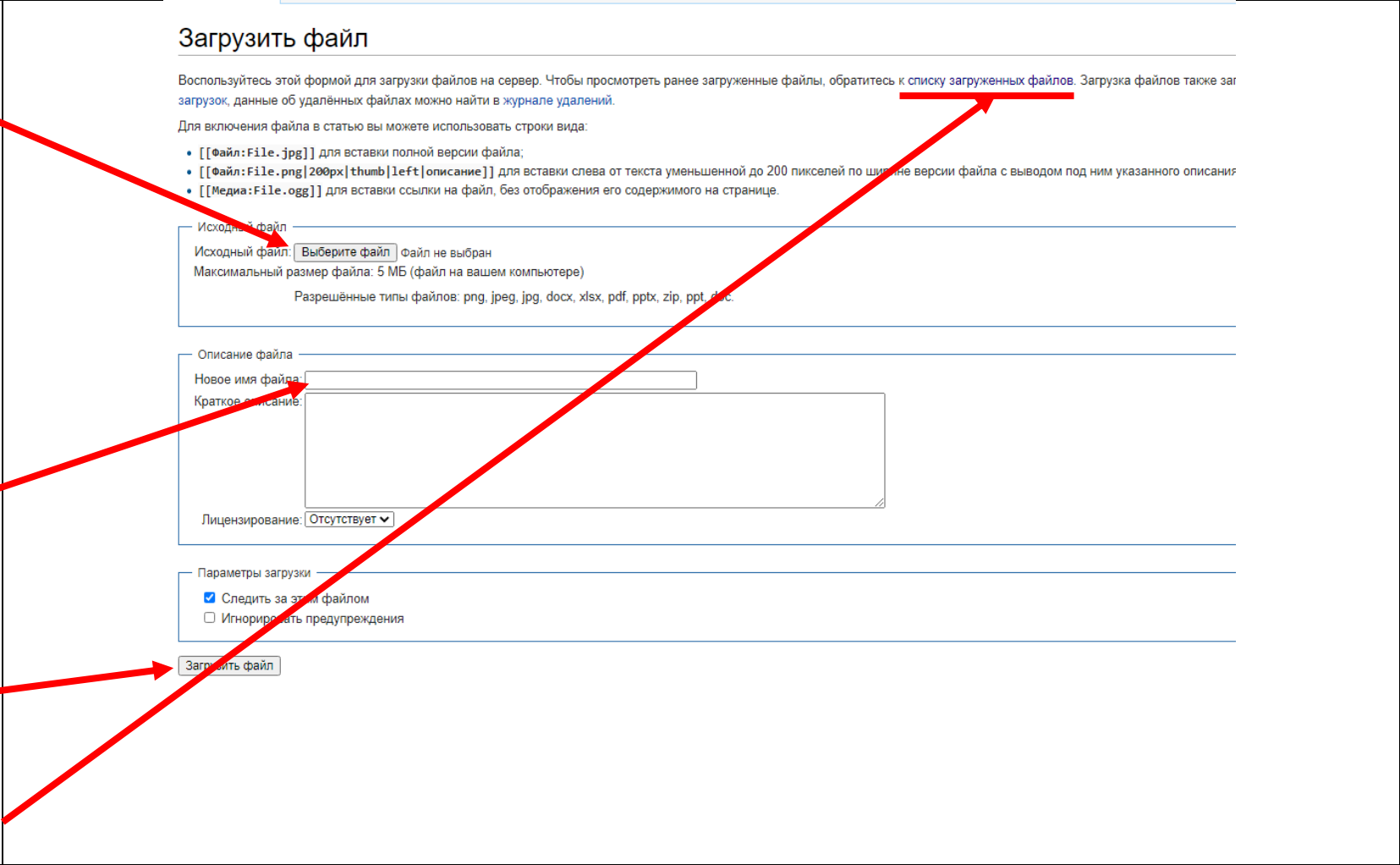
10. Работаем с загрузкой документа, который является Вашей заявкой. Для этого Вам необходимо загрузить его на Медиавики

[[Media:____вставить сюда название файла, который является Вашей заявкой____.pdf|'''«ЗАЯВКА»''']]


|}

11. Обращаемся к панели инструментов находящейся слева от вашей карточки. Выбираем **Загрузить файл** кликнув правой кнопкой мышки, **Открыть ссылку в новой вкладке**

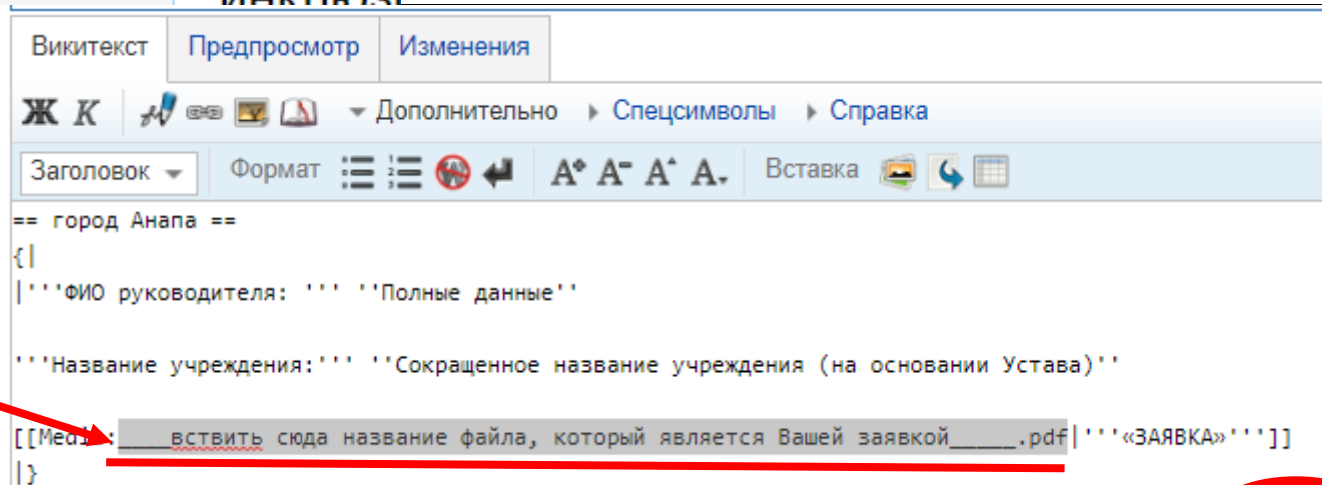


<p>12. Обращаемся к панели вкладок</p> <p>Переходим к вкладке <i>Загрузить файл</i> нажав на нее.</p> <p>У Вас откроется окно <i>Загрузки файлов</i></p>	
<p>13. Выбираем файл на Вашем компьютере, являющийся Вашей заявкой</p> <p>Внимание!!!</p> <p>Название файла должно содержать Ваши данные ФИО, Название МО, Название конкурса, год, и печатается латинскими буквами, без пробелов.</p> <p>Например: IvanovaNI_Anapa_LIOU_21</p> <p>Далее, скопируйте название файла в буфер обмена (он Вам понадобится для заполнения Вашей карточки). Нажмите кнопку <i>Загрузить файл</i></p> <p>Теперь Ваш файл находится в Списке загруженных файлов</p>	

14. Возвращаемся к вкладке

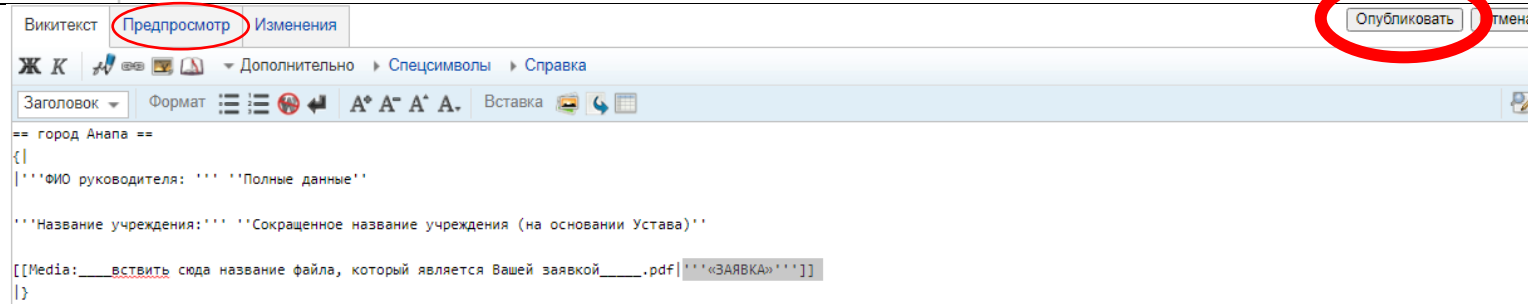


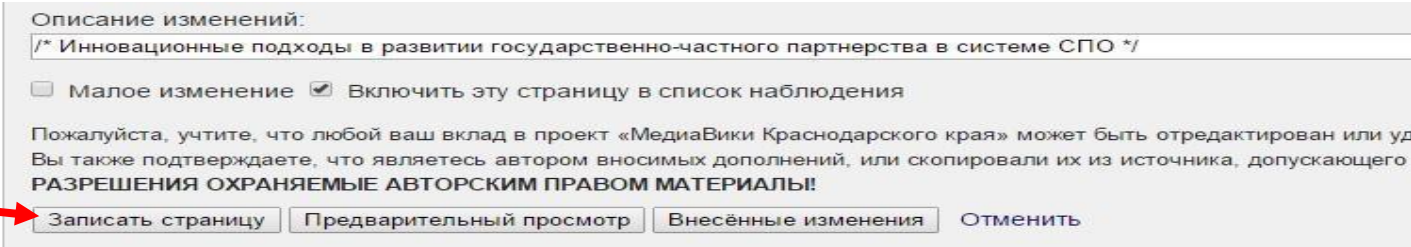
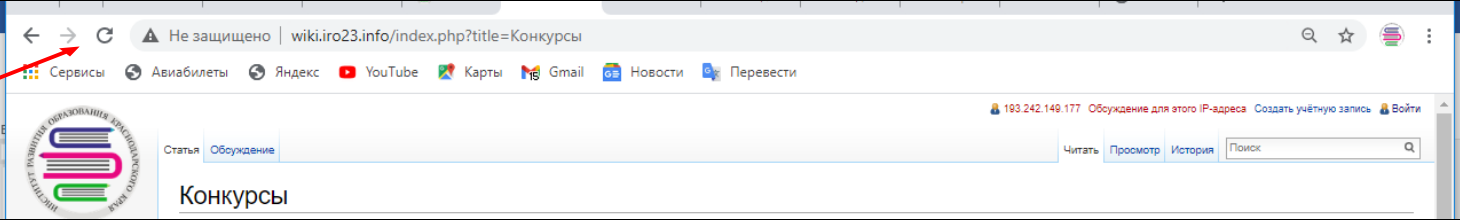
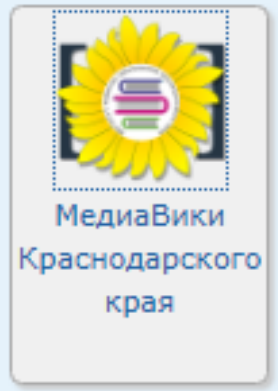
15. Вставляем скопированное Вами название файла вместо слов ____ **вставить сюда название файла, который является Вашей заявкой_.pdf,** не затрагивая `'''«ЗАЯВКА»'''`]]



После завершения изменения нажать **Предпросмотр**

Данная функция позволит Вам увидеть, как будет выглядеть Ваша карточка участника после ее опубликования. Убедившись в том, что все внесенные Вами данные корректны и загруженный



<p>документ отображается (подсвечивается голубым шрифтом, а не красным), необходимо Опубликовать или Записать страницу Ваша карточка участника заполнена.</p>	
<p>После выполненных действий, проверьте свою карточку предварительно обновив страницу</p>	
	<p>Уважаемые коллеги, обращаем Ваше внимание!</p> <p>MediaWiki — это платформа для совместной работы и документирования. Правка любого типа может быть отменена любым другим участником. Восстановление удалённого содержания достаточно трудоемкая и кропотливая работа, поэтому при внесении данных просим Вас быть очень внимательными и «не затирать» информацию других участников. Размещать информацию необходимо, только убедившись в том, что Вы редактируете карточку, предназначенную для Вашего муниципалитета и/или не использованную ранее другим участником. При отсутствии свободной карточки, свяжитесь с технической поддержкой для создания дополнительной карточки в разделе Вашего(ей) номинации/муниципалитета.</p> <p style="text-align: right;">Желаем успехов!</p>