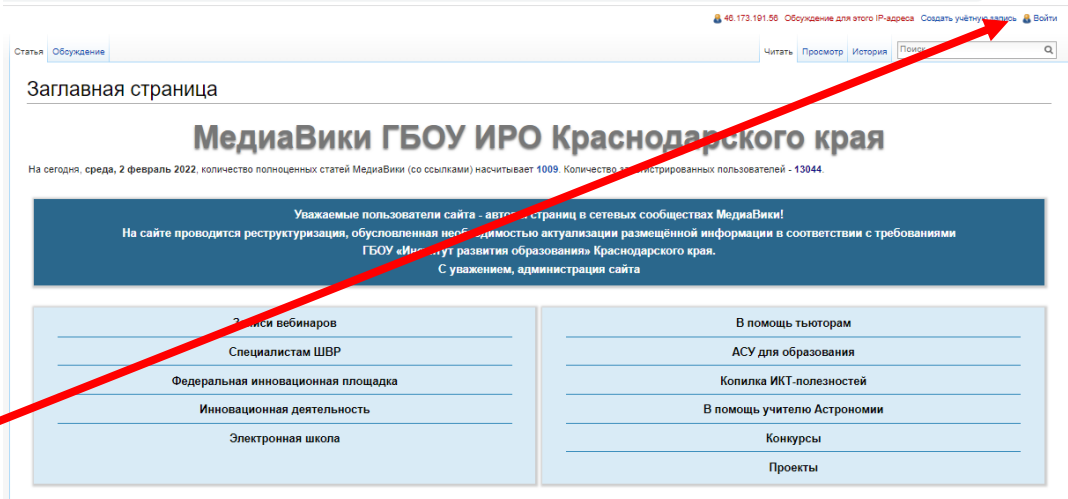
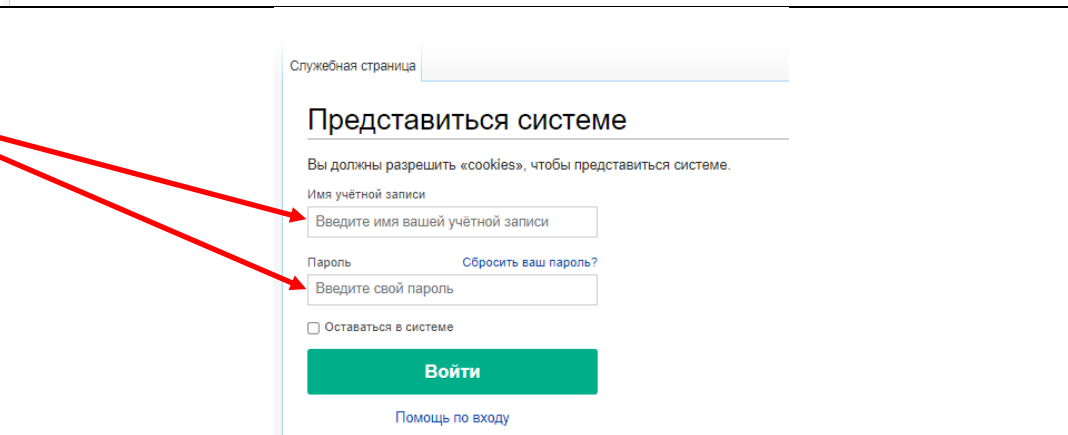
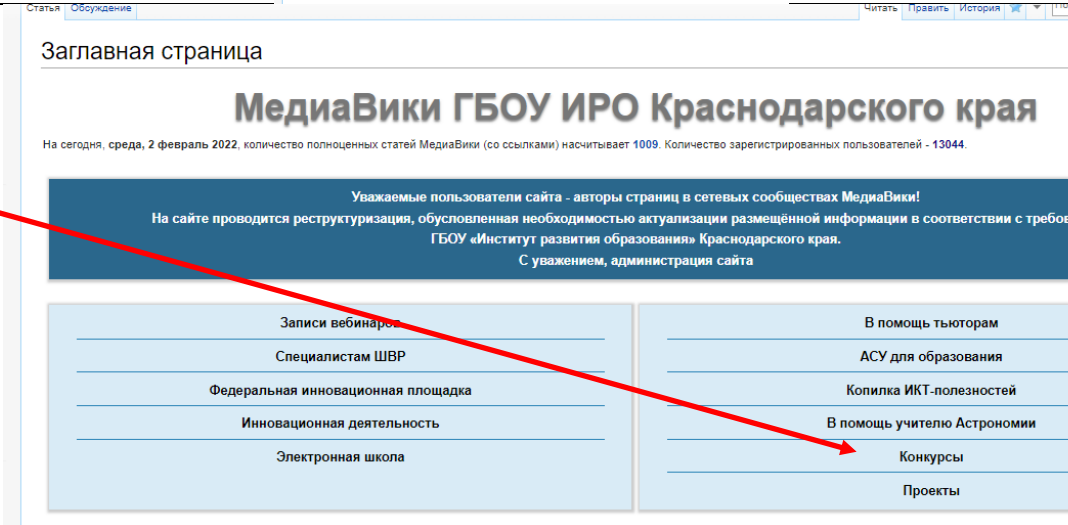

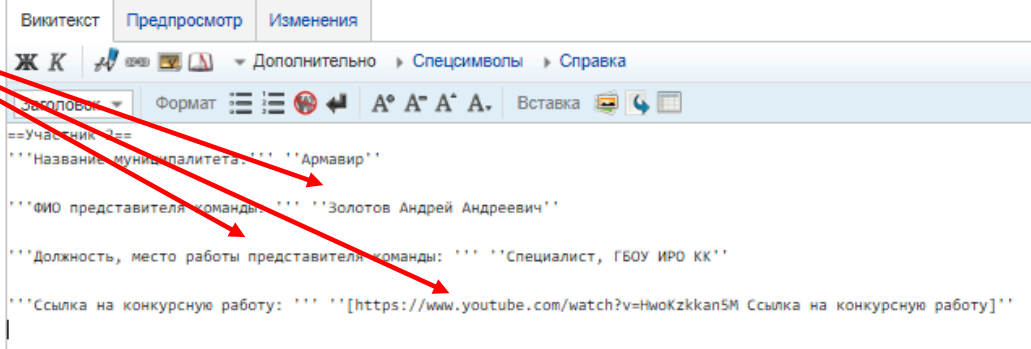
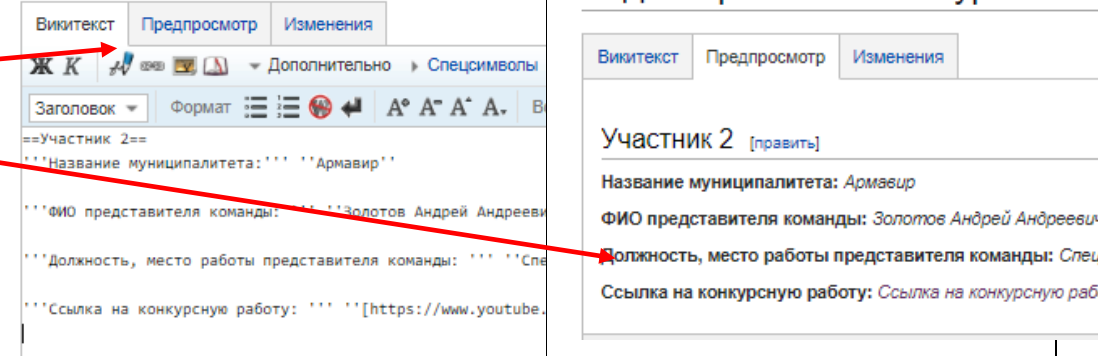
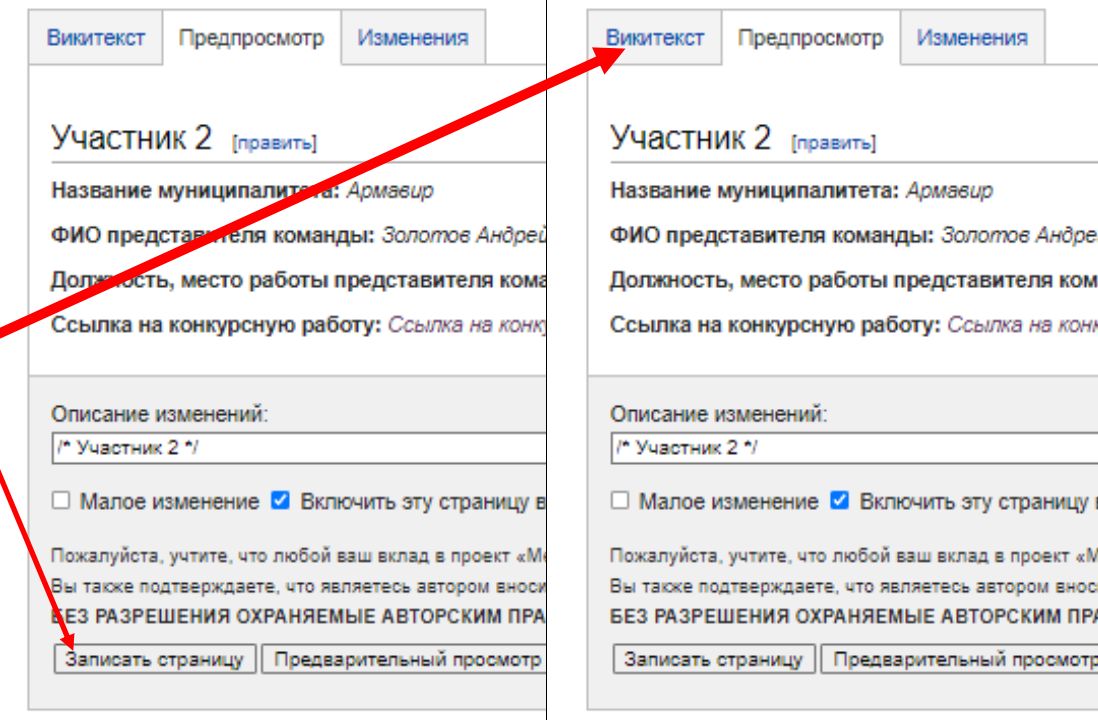


Инструкция по размещению заявки участника на Краевой конкурс «Лучшее озеленение территории школы» в 2022 году

РАЗМЕЩЕНИЕ ИНФОРМАЦИИ ОБ УЧАСТНИКЕ НА РЕСУРСЕ [HTTP://WIKI.IRO23.INFO/](http://wiki.iro23.info/)

<p>1. Откройте сайт медиавики и представьтесь системе</p>	
<p>2. Введите логин и пароль, если вы не зарегистрированы, надо зарегистрироваться</p>	
<p>3. После того как авторизовались, находите вкладку конкурсы</p>	

<p>4.Находите нужный конкурс и нажимаете на него</p>	 <p>Краевой конкурс «Лучшее озеленение территории школы» в 2022 году [править]</p> <p>Новости конкурса:</p> <ul style="list-style-type: none"> • Конкурс проводится с 29 апреля по 31 мая 2022 г., включая приём конкурсных материалов, подведение итогов и объявление результатов. • Требования к видеоролику и оценочный лист <p>Документы конкурса:</p> <ul style="list-style-type: none"> • Положение "О проведении краевого конкурса «Лучшее озеленение территории школы»" • Приказ №279 от 29.04.2022 "Об организации и проведении краевого конкурса «Лучшее озеленение территории школы»" • Письмо "О проведении открытого краевого конкурса «Лучшее озеленение территории школы»"
<p>5. Если вы вошли под свои логиным и паролем, возле каждого муниципалитета будет кнопка править, нажимаем на «Править»</p> <p>ВНИМАТЕЛЬНО ВЫБИРАЙТЕ СВОБОДНОГО УЧАСТНИКА, ЕСЛИ НЕТ СВОБОДНОГО ЗВОНИТЬ В ТЕХНИЧЕСКУЮ ПОДДЕРЖКУ!!!</p>	<p>Участник 1 [править]</p> <p>Название муниципалитета: _____</p> <p>ФИО представителя команды: <i>Полные данные представителя команды</i></p> <p>Должность, место работы представителя команды: <i>В соответствии с Уставом</i></p> <p>Ссылка на конкурсную работу: <i>Ссылка на конкурсную работу</i></p> <p>Участник 2 [править]</p> <p>Название муниципалитета: _____</p> <p>ФИО представителя команды: <i>Полные данные представителя команды</i></p> <p>Должность, место работы представителя команды: <i>В соответствии с Уставом</i></p> <p>Ссылка на конкурсную работу: <i>Ссылка на конкурсную работу</i></p> <p>Участник 3 [править]</p> <p>Название муниципалитета: _____</p> <p>ФИО представителя команды: <i>Полные данные представителя команды</i></p> <p>Должность, место работы представителя команды: <i>В соответствии с Уставом</i></p> <p>Ссылка на конкурсную работу: <i>Ссылка на конкурсную работу</i></p>
<p>6. Заполняем:</p> <p>Название муниципалитета;;</p> <p>ФИО;</p> <p>Должность, место работы;</p> <p>Ссылку на конкурсную работу;</p>	<p>==Участник 2==</p> <p>'''Название муниципалитета: ''' _____ '''</p> <p>'''ФИО представителя команды: ''' _____ ''' Полные данные представителя команды'''</p> <p>'''Должность, место работы представителя команды: ''' _____ ''' В соответствии с Уставом'''</p> <p>'''Ссылка на конкурсную работу: ''' _____ '''[https://_____ Ссылка на конкурную работу]</p>

<p>7.Пример</p>	
<p>8.Проверяем, нажимаем предосмотр, сверяем</p>	
<p>9.Если все правильно ,нажимаем ЗАПИСАТЬ СТРАНИЦУ, если нет, то возвращаемся в ВИКИТЕКСТ и редактируем</p>	
<p>10.</p>	<p>Уважаемые коллеги, обращаем Ваше внимание!</p> <p>MediaWiki — это платформа для совместной работы и документирования. Правка любого типа может быть отменена любым другим участником. Восстановление удалённого содержания достаточно трудоемкая и кропотливая работа, поэтому при внесении данных просим Вас быть очень внимательными и «не затирать» информацию других участников. Размещать информацию необходимо, только убедившись в том, что Вы редактируете карточку, предназначенную для Вашего</p>

	<p>муниципалитета и/или не использованную ранее другим участником. При отсутствии свободной карточки, свяжитесь с технической поддержкой для создания дополнительной карточки в разделе Вашего(ей) номинации/муниципалитета. Желаем успеха!!</p>
--	---