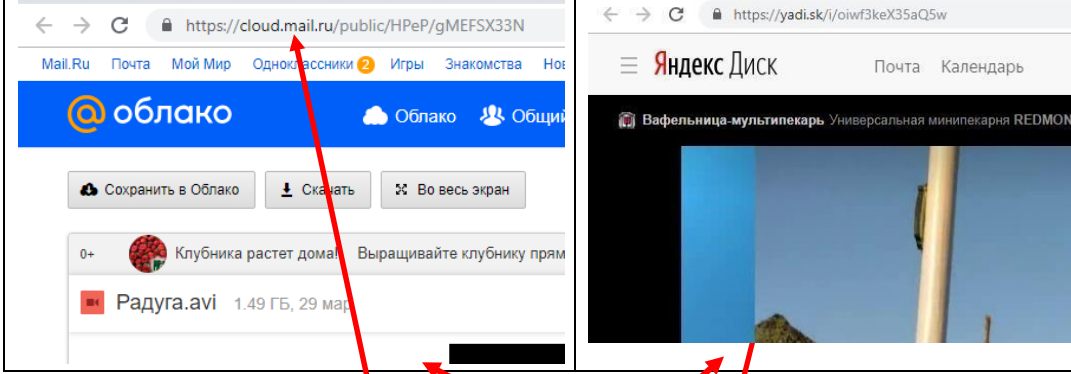
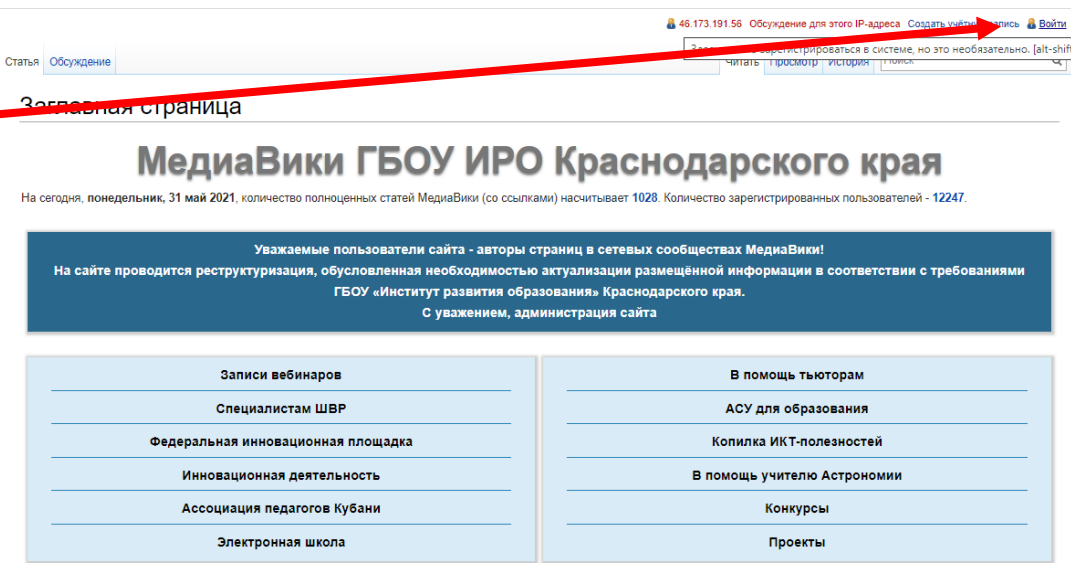
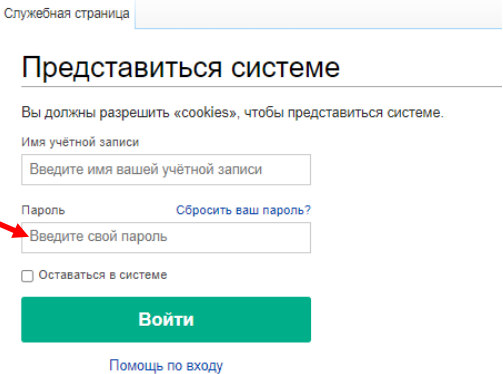


Инструкция по размещению заявки участника на Краевой конкурс "Учитель года Кубани" в 2022 году

РАЗМЕЩЕНИЕ ИНФОРМАЦИИ ОБ УЧАСТНИКЕ НА РЕСУРСЕ [HTTP://WIKI.IRO23.INFO/](http://wiki.iro23.info/)

<p>1. Размещаем свои материалы на сайте образовательной организации, личном сайте или «облачных» хранилищах. Открываем страничку с сохраненными на ней материалами</p>	 <p>или</p> <p>Копируем ссылку</p>
<p>2. Откройте сайт медиавики и представьтесь системе</p>	
<p>3. Введите логин и пароль, если вы не зарегистрированы, надо зарегистрироваться</p>	

4. После того как авторизовались, находите вкладку конкурсы

The screenshot shows the top part of the MediaWiki website. At the top right are links: Burger, Обсуждение, Настройки, Справка, и другие. Below them is a search bar labeled "Поиск". The main heading is "Заглавная страница" followed by "МедиаВики ГБОУ ИРО Краснодарского края". A status line says: "На сегодня, понедельник, 31 май 2021, количество полноценных статей МедиаВики (со ссылками) насчитывает 1028. Количество зарегистрированных пользователей - 1224". Below this is a blue banner with white text about restructuring and a notice from the administration. Underneath are two columns of boxes containing various resources like webinars, SHVP specialists, federal innovation platform, etc.

5. Находите нужный конкурс и нажимаете на него


This screenshot shows a specific page for the "Крайовой профессиональный конкурс «Учитель года Кубани» в 2022 году". It features the logo of the competition on the left, which depicts an open book under a sunburst. To the right of the logo, there's a section titled "Новости конкурса:" followed by a link to documents. Below that, it lists the order of the competition and references to official orders from the IRO and the Ministry of Education of Krasnodar Krai.


6. Находим свой муниципалитет


The screenshot displays a large yellow rectangular area containing a grid of names of districts and cities in Krasnodar Krai. The names are arranged in four columns and ten rows. Red arrows point from the instruction box to several entries in the first three columns, specifically highlighting the selection process for a municipality.

город Анапа	город Армавир	город Геленджик	город Горячий Ключ
город Краснодар	город Новороссийск	город-курорт Сочи	Абинский район
Апшеронский район	Белоглинский район	Белореченский район	Брюховецкий район
Выселковский район	Гулькевичский район	Динской район	Ейский район
Кавказский район	Калининский район	Каневской район	Короновский район
Красноармейский район	Крыловский район	Крымский район	Курганинский район
Кушеватский район	Лабинский район	Ленинградский район	Мостовский район
Новокубанский район	Новопокровский район	Отраденский район	Павловский район
Приморско-Ахтарский район	Северский район	Славянский район	Староминский район
Тбилисский район	Темрюкский район	Тимашевский район	Тихорецкий район
Туапсинский район	Успенский район	Усть-Лабинский район	Щербиновский район

5.Находите нужный конкурс и нажимаете на него

 [Краевой профессиональный конкурс «Учитель года Кубани» в 2022 году](#) [править]

 **Новости конкурса:**

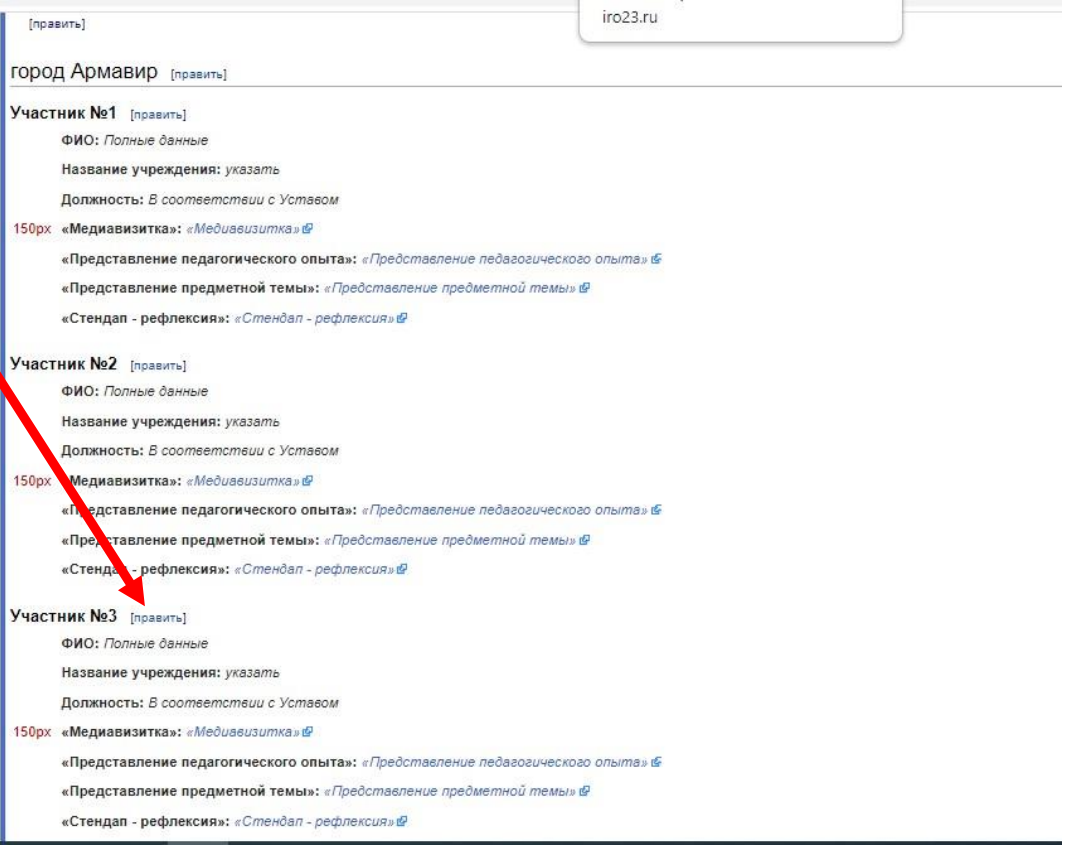
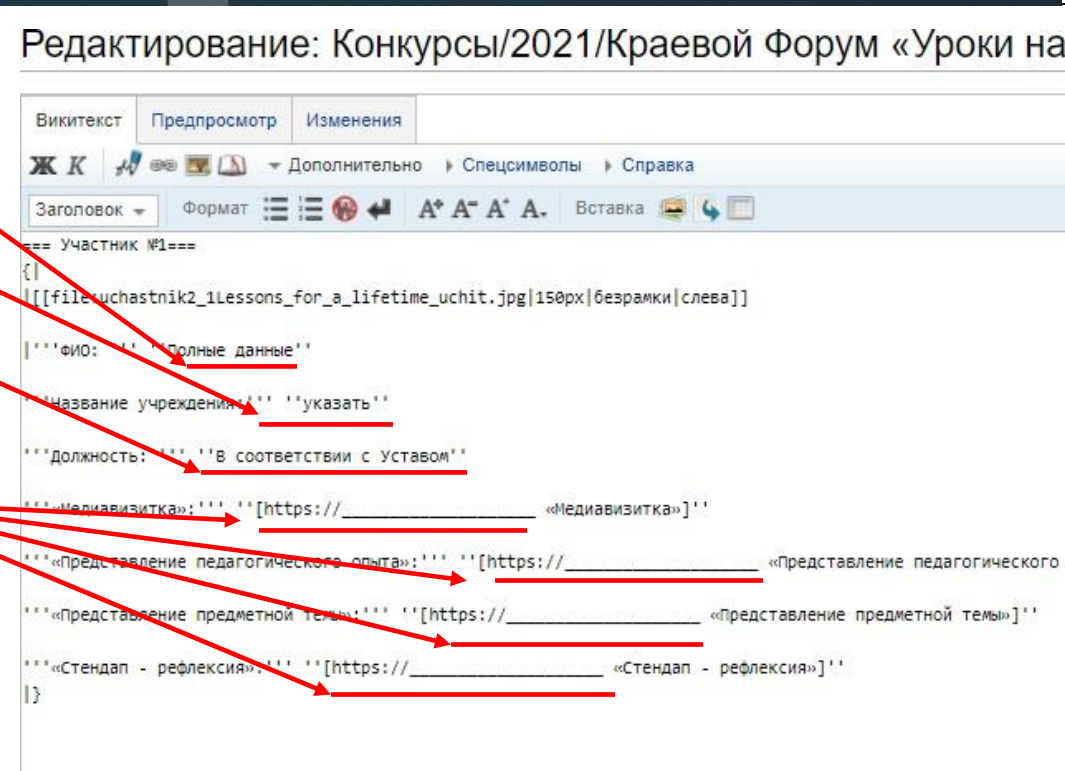
 **Документы конкурса:** ПОРЯДОК проведения краевого профессионального конкурса «Учитель года Кубани» в 2022 году

- Приказ ИРО от 30.12.2021 №626 "О проведении краевого профессионального конкурса «Учитель года Кубани» в 2022 году"
- Приказ министерства образования, науки и молодежной политики Краснодарского края от 17.12.2021 г. №3808 "Об организации и проведении конкурсов в Краснодарском крае"

6. Находим свой муниципалитет

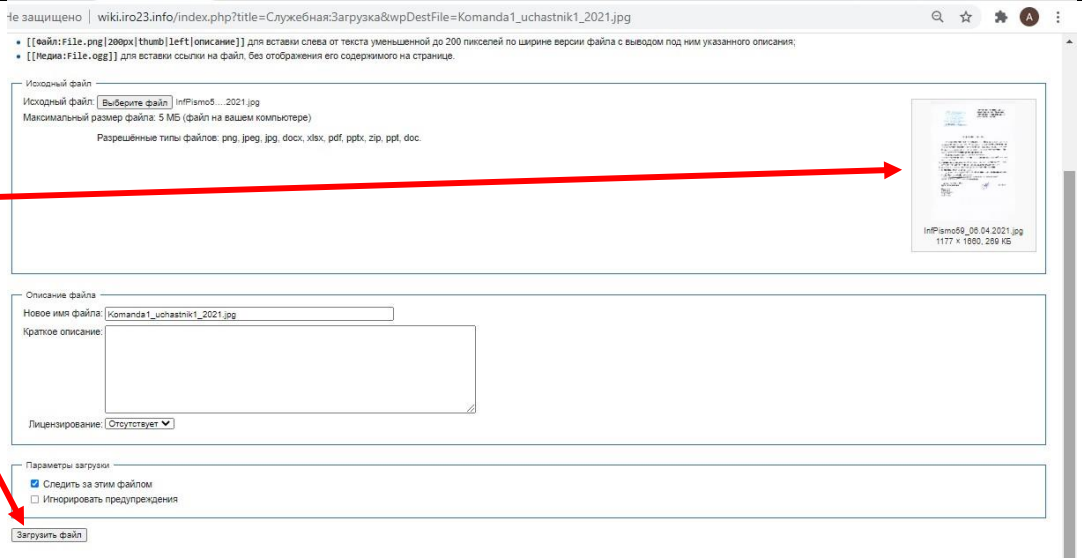
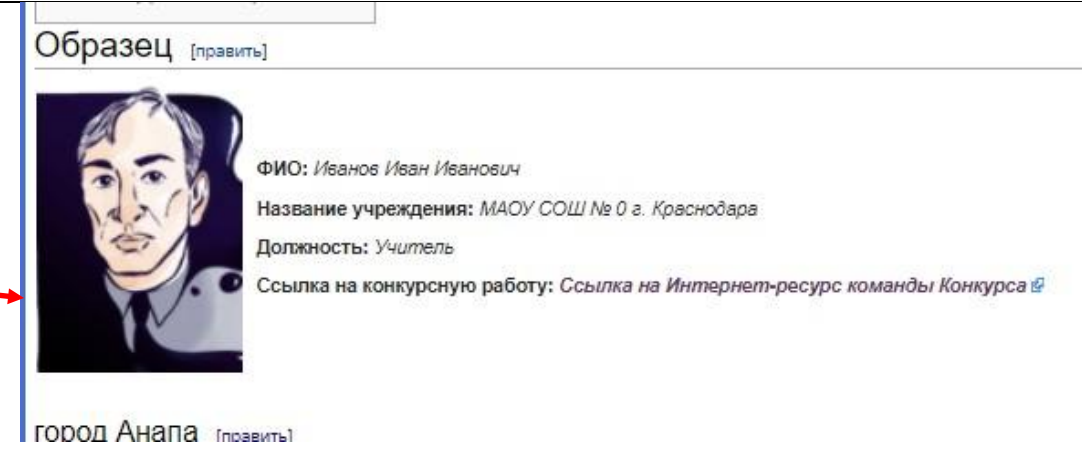
город Анапа	город Армавир	город Геленджик	город Горячий Ключ
город Краснодар	город Новороссийск	город-курорт Сочи	Абинский район
Апшеронский район	Белоглинский район	Белореченский район	Брюховецкий район
Выселовский район	Гулькевичский район	Динской район	Ейский район
Кавказский район	Калининский район	Каневской район	Кореновский район
Красноармейский район	Крыловский район	Крымский район	Курганинский район
Кущевский район	Лабинский район	Ленинградский район	Мостовский район
Новокубанский район	Новопокровский район	Отраденский район	Павловский район
Приморско-Ахтарский район	Северский район	Славянский район	Староминский район
Тбилисский район	Темрюкский район	Тимашевский район	Тихорецкий район
Туапсинский район	Успенский район	Усть-Лабинский район	Щербиновский район

Образцы

<p>7. Если вы вошли под свои логином и паролем, возле каждого участника муниципалитета будет кнопка править, нажимаем на «Править»</p> <p>ВНИМАТЕЛЬНО ВЫБИРАЙТЕ СВОБОДНОГО УЧАСТНИКА, ЕСЛИ НЕТ СВОБОДНОГО ЗВОНИТЬ В ТЕХНИЧЕСКУЮ ПОДДЕРЖКУ!!!</p>	 <p>[править] iro23.ru</p> <p>город Армавир [править]</p> <p>Участник №1 [править]</p> <p>ФИО: Полные данные</p> <p>Название учреждения: указать</p> <p>Должность: В соответствии с Уставом</p> <p>150px «Медиавизитка»: «Медиавизитка»</p> <p>«Представление педагогического опыта»: «Представление педагогического опыта»</p> <p>«Представление предметной темы»: «Представление предметной темы»</p> <p>«Стендап - рефлексия»: «Стендап - рефлексия»</p> <p>Участник №2 [править]</p> <p>ФИО: Полные данные</p> <p>Название учреждения: указать</p> <p>Должность: В соответствии с Уставом</p> <p>150px «Медиавизитка»: «Медиавизитка»</p> <p>«Представление педагогического опыта»: «Представление педагогического опыта»</p> <p>«Представление предметной темы»: «Представление предметной темы»</p> <p>«Стендап - рефлексия»: «Стендап - рефлексия»</p> <p>Участник №3 [править]</p> <p>ФИО: Полные данные</p> <p>Название учреждения: указать</p> <p>Должность: В соответствии с Уставом</p> <p>150px «Медиавизитка»: «Медиавизитка»</p> <p>«Представление педагогического опыта»: «Представление педагогического опыта»</p> <p>«Представление предметной темы»: «Представление предметной темы»</p> <p>«Стендап - рефлексия»: «Стендап - рефлексия»</p>
<p>8. Заполняем: ФИО;</p> <p>Название учреждения;</p> <p>Должность;</p> <p>Ссылку на конкурсную работу;</p>	 <p>Редактирование: Конкурсы/2021/Краевой Форум «Уроки на»</p> <p>Викитекст Предпросмотр Изменения</p> <p>Ж К Дополнительно Спецсимволы Справка</p> <p>Заголовок Формат Вставка</p> <pre> === Участник №1=== { [[file:uchastnik2_1lessons_for_a_lifetime_uchit.jpg 150px безрамки слева]] '''ФИО: ''' Полные данные''' '''название учреждения:''' ''указать'' '''должность:''' ''В соответствии с Уставом'' '''«Медиавизитка»:''' ''[https://_____ «Медиавизитка»]''' '''«Представление педагогического опыта»:''' ''[https://_____ «Представление педагогического о '''«Представление предметной темы»:''' ''[https://_____ «Представление предметной темы»]''' '''«Стендап - рефлексия»:''' ''[https://_____ «Стендап - рефлексия»]''' } </pre>

<p>9.Пример</p>	<pre> === Участник №1 === { [[file:uchastnik2_1lessons_for_a_lifetime_uchit.jpg 150px безрамки слева]] '''ФИО:''' '''Золотов Андрей Андреевич''' '''Название учреждения:''' '''МБОУ-СОШ 0''' '''Должность:''' '''Специалист''' '''«Медиавизитка»:''' '''[https://www.youtube.com/watch?v=OHPNzXg9V68 «Медиавизитка»]''' '''«Представление педагогического опыта»:''' '''[https://www.youtube.com/watch?v=OHPNzXg9V68 «Представление педагогического опыта»]''' '''«Представление предметной темы»:''' '''[https://www.youtube.com/watch?v=OHPNzXg9V68 «Представление предметной темы»]''' '''«Стендап - рефлексия»:''' '''[https://www.youtube.com/watch?v=OHPNzXg9V68 «Стендап - рефлексия»]''' } </pre>
<p>10.Проверяем, нажимаем предосмотр, сверяем</p>	<div> <div> <p>Редактирование: Конкурсы/2021/Учитель</p> <p>Викитекст Предпросмотр Изменения</p> <p>Ж К > Дополнительно > Спецсимволы > Справка</p> <pre> == город Анапа== { [[file:uchastniki1_uchitel_goda_kubanoved2021.jpg 150px безрамки слева]] '''ФИО:''' '''Золотов Андрей Андреевич''' '''Название учреждения:''' '''ГБОУ ИРО КК''' '''Должность:''' '''Технический специалист''' '''Ссылка на конкурсную работу:''' '''[https://www.youtube.com/watch?v=kUhi9p...''' } </pre> </div> <div> <p>Редактирование: Конкурсы/2021/Краево</p> <p>Викитекст Предпросмотр Изменения</p> <p>Участник №1 [править]</p> <p>ФИО: Золотов Андрей Андреевич</p> <p>Название учреждения: МБОУ-СОШ 0</p> <p>Должность: Специалист</p> <p>150px «Медиавизитка»: «Медиавизитка» </p> <p>«Представление педагогического опыта»: «Представление педагогического опыта» </p> <p>«Представление предметной темы»: «Представление предметной темы» </p> <p>«Стендап - рефлексия»: «Стендап - рефлексия» </p> <p>Описание изменений:</p> </div> </div>
<p>11.Если все правильно ,нажимаем ЗАПИСАТЬ СТРАНИЦУ, если нет, то возвращаемся в ВИКИТЕКСТ и редактируем</p>	<div> <div> <p>Статья Обсуждение</p> <p>Редактирование: Конкурсы/2021</p> <p>Викитекст Предпросмотр Изменения</p> <p>Участник №1 [править]</p> <p>ФИО: Золотов Андрей Андреевич</p> <p>Название учреждения: МБОУ-СОШ 0</p> <p>Должность: Специалист</p> <p>150px «Медиавизитка»: «Медиавизитка» </p> <p>«Представление педагогического опыта»: «Представление педагогического опыта» </p> <p>«Представление предметной темы»: «Представление предметной темы» </p> <p>«Стендап - рефлексия»: «Стендап - рефлексия» </p> <p>Описание изменений:</p> <p>/s Участник №1 s/</p> <p><input type="checkbox"/> Малое изменение <input checked="" type="checkbox"/> Включить эту страницу в список наблюдения</p> <p>Пожалуйста, учтите, что любой ваш вклад в проект «МедиаВики Краснодарского края» также подтверждаете, что являетесь автором вносимых дополнений. НЕ РАЗМЕЩАЙТЕ БЕЗ РАЗРЕШЕНИЯ ОХРАНЯЕМЫЕ АВТОРСКИМИ ПРАВАМИ МАТЕРИАЛЫ.</p> <p>Записать страницу Предварительный просмотр Внесённые изменения</p> </div> <div> <p>Редактирование: Конкурсы/2021</p> <p>Викитекст Предпросмотр Изменения</p> <p>Участник №1 [править]</p> <p>ФИО: Золотов Андрей Андреевич</p> <p>Название учреждения: МБОУ-СОШ 0</p> <p>Должность: Специалист</p> <p>150px «Медиавизитка»: «Медиавизитка» </p> <p>«Представление педагогического опыта»: «Представление педагогического опыта» </p> <p>«Представление предметной темы»: «Представление предметной темы» </p> <p>«Стендап - рефлексия»: «Стендап - рефлексия» </p> <p>Описание изменений:</p> <p>/s Участник №1 s/</p> <p><input type="checkbox"/> Малое изменение <input checked="" type="checkbox"/> Включить эту страницу в список наблюдения</p> <p>Пожалуйста, учтите, что любой ваш вклад в проект «МедиаВики Краснодарского края» также подтверждаете, что являетесь автором вносимых дополнений. НЕ РАЗМЕЩАЙТЕ БЕЗ РАЗРЕШЕНИЯ ОХРАНЯЕМЫЕ АВТОРСКИМИ ПРАВАМИ МАТЕРИАЛЫ.</p> <p>Записать страницу Предварительный просмотр Внесённые изменения</p> </div> </div>

<p>12. После того как вы ввели свои данные, загружаем фотографию, для этого вам нужно, найти ваш муниципалитет и нажать на красные цифры «150рх»</p>	<div> <div> <div>Участник №1 [править]</div> <div> <div>ФИО: <i>Полные данные</i></div> <div>Название учреждения: <i>указать</i></div> <div>Должность: <i>В соответствии с Уставом</i></div> <div>150рх «Медиавизитка»: «Медиавизитка» 🔗</div> <div>«Представление педагогического опыта»: «Представление педагогического опыта» 🔗</div> <div>«Представление предметной темы»: «Представление предметной темы» 🔗</div> <div>«Стендап - рефлексия»: «Стендап - рефлексия» 🔗</div> </div> </div> <div> <div>Участник №2 [править]</div> <div> <div>ФИО: <i>Полные данные</i></div> <div>Название учреждения: <i>указать</i></div> <div>Должность: <i>В соответствии с Уставом</i></div> <div>150рх «Медиавизитка»: «Медиавизитка» 🔗</div> <div>«Представление педагогического опыта»: «Представление педагогического опыта» 🔗</div> <div>«Представление предметной темы»: «Представление предметной темы» 🔗</div> <div>«Стендап - рефлексия»: «Стендап - рефлексия» 🔗</div> </div> </div> <div> <div>Участник №3 [править]</div> <div> <div>ФИО: <i>Полные данные</i></div> <div>Название учреждения: <i>указать</i></div> <div>Должность: <i>В соответствии с Уставом</i></div> <div>150рх «Медиавизитка»: «Медиавизитка» 🔗</div> <div>«Представление педагогического опыта»: «Представление педагогического опыта» 🔗</div> <div>«Представление предметной темы»: «Представление предметной темы» 🔗</div> <div>«Стендап - рефлексия»: «Стендап - рефлексия» 🔗</div> </div> </div> </div>
<p>13. Влетит окно ЗАГРУЗИТЬ ФАЙЛ, нажимаете выберите файл</p> <p>ФАЙЛ ДОЛЖЕН БЫТЬ ФОРМАТА .JPG</p>	<div> <div>Служебная страница</div> <div> <div>Загрузить файл</div> <div> <div>Воспользуйтесь этой формой для загрузки файлов на сервер. Чтобы просмотреть ранее загруженные файлы, обратитесь к списку за файлах можно найти в журнале удалений.</div> <div>Для включения файла в статью вы можете использовать строки вида:</div> <ul style="list-style-type: none"> • [[Файл:File.jpg]] для вставки полной версии файла; • [[Файл:File.png 200px thumb left описание]] для вставки слева от текста уменьшенной до 200 пикселей по ширине версии с • [[Медиа:File.ogg]] для вставки ссылки на файл, без отображения его содержимого на странице. </div> <div> <div>Исходный файл</div> <div> <div>Исходный файл: <div>Выберите файл</div> Файл не выбран</div> <div>Максимальный размер файла: 5 МБ (файл на вашем компьютере)</div> <div>Разрешённые типы файлов: png, jpeg, jpg, docx, xlsx, pdf, pptx, zip, ppt, doc.</div> </div> </div> <div> <div>Описание файла</div> <div> <div>Новое имя файла: <input type="text" value="Uchastnik1_uchitel_goda_kubanoved2021.jpg"/></div> <div>Краткое описание: <div></div></div> <div>Лицензирование: <div>Отсутствует</div></div> </div> </div> <div> <div>Параметры загрузки</div> <div> <div><input checked="" type="checkbox"/> Следить за этим файлом</div> <div><input type="checkbox"/> Игнорировать предупреждения</div> </div> </div> <div>Загрузить файл</div> </div> </div>

<p>14. Найдите нужный вам файл(он отобразится здесь), и нажимаете загрузить файл</p>	
<p>15. Если сделано все правильно, то фотография должна отобразиться в ячейке, если не получилось обращаться в тех. поддержку</p>	
<p>16.</p>	<p>Уважаемые коллеги, обращаем Ваше внимание!</p> <p>MediaWiki — это платформа для совместной работы и документирования. Правка любого типа может быть отменена любым другим участником. Восстановление удалённого содержания достаточно трудоемкая и кропотливая работа, поэтому при внесении данных просим Вас быть очень внимательными и «не затирать» информацию других участников. Размещать информацию необходимо, только убедившись в том, что Вы редактируете карточку, предназначенную для Вашего муниципалитета и/или не использованную ранее другим участником. При отсутствии свободной карточки, свяжитесь с технической поддержкой для создания дополнительной карточки в разделе Вашего(ей) номинации/муниципалитета. Желаем успеха!!</p>