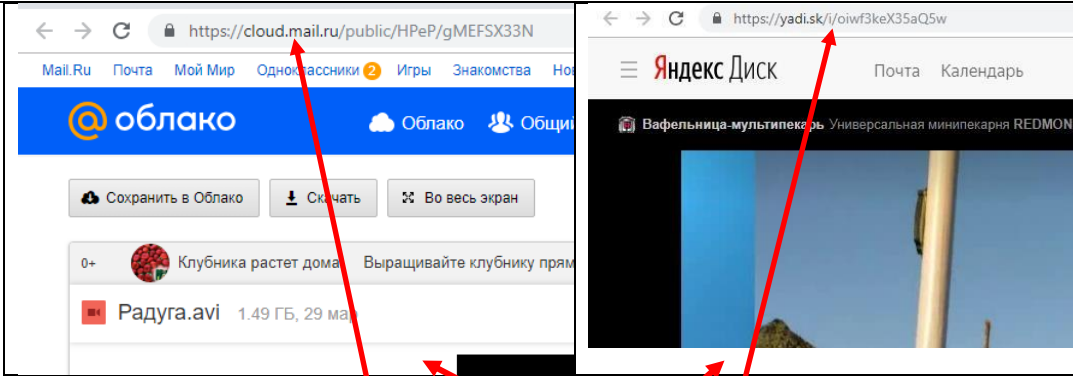
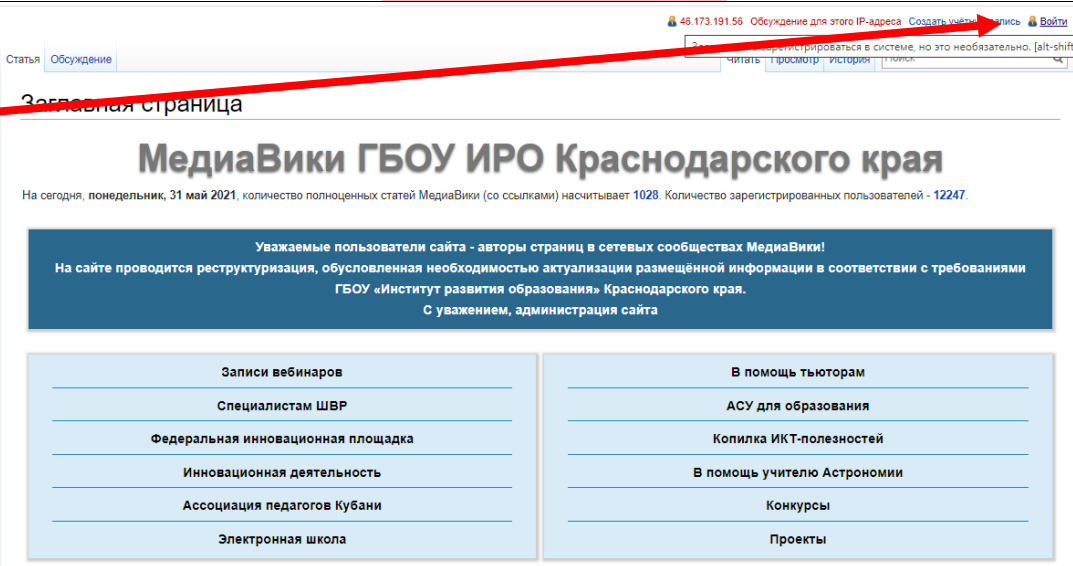
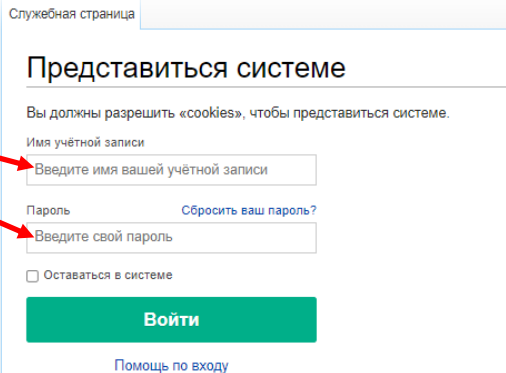
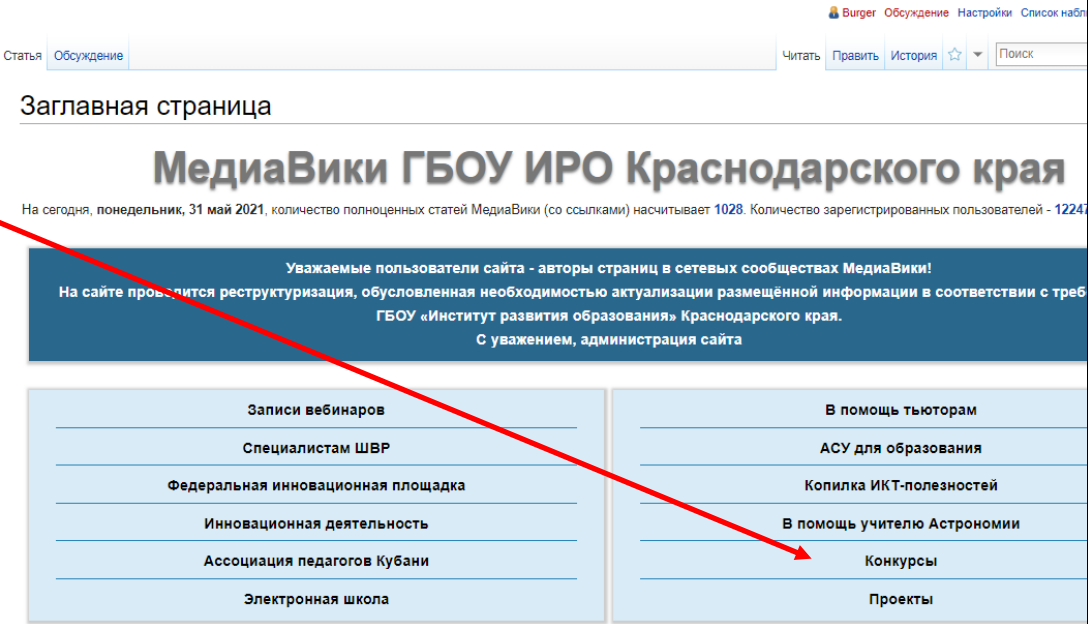
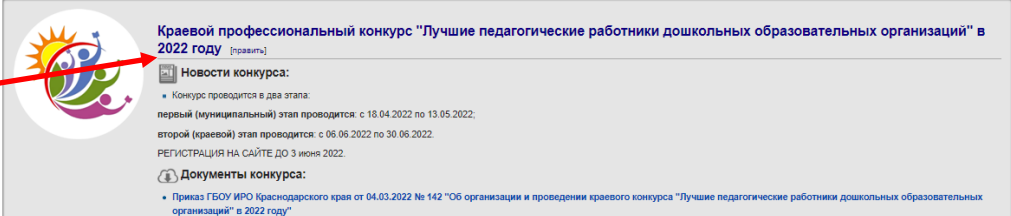
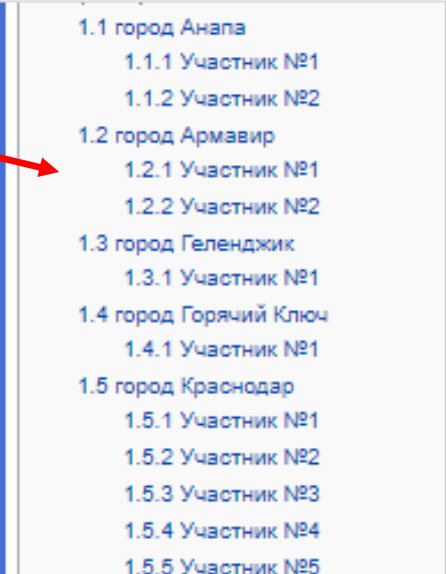


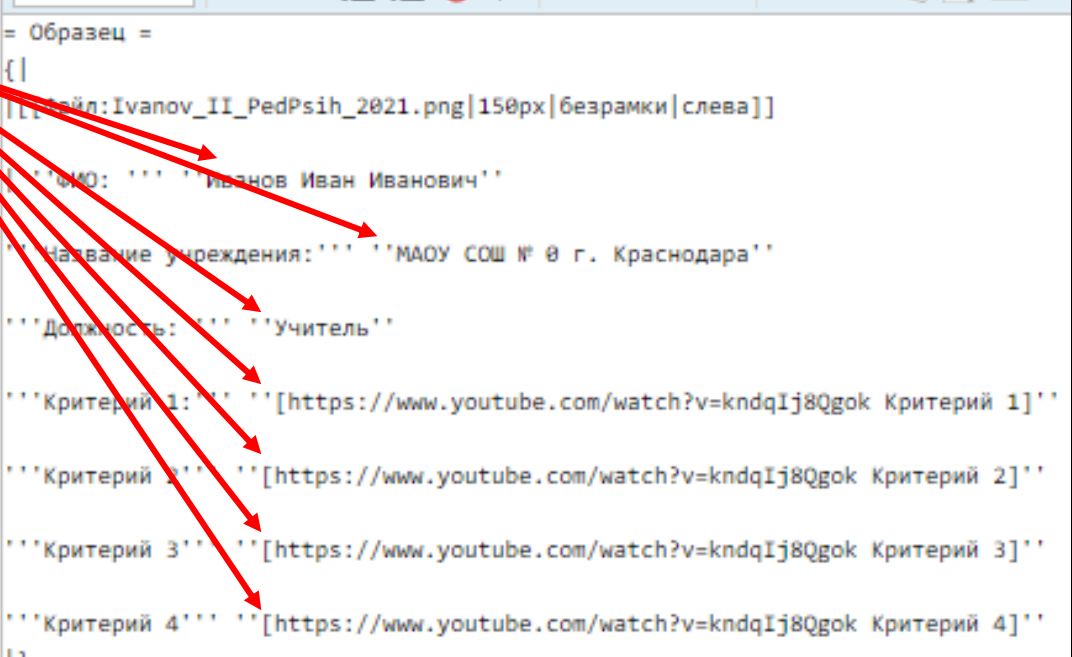

Инструкция по размещению заявки участника на Краевой профессиональный конкурс "Лучшие педагогические работники дошкольных образовательных организаций" в 2022 году"

РАЗМЕЩЕНИЕ ИНФОРМАЦИИ ОБ УЧАСТНИКЕ НА РЕСУРСЕ [HTTP://WIKI.IRO23.INFO/](http://wiki.iro23.info/)

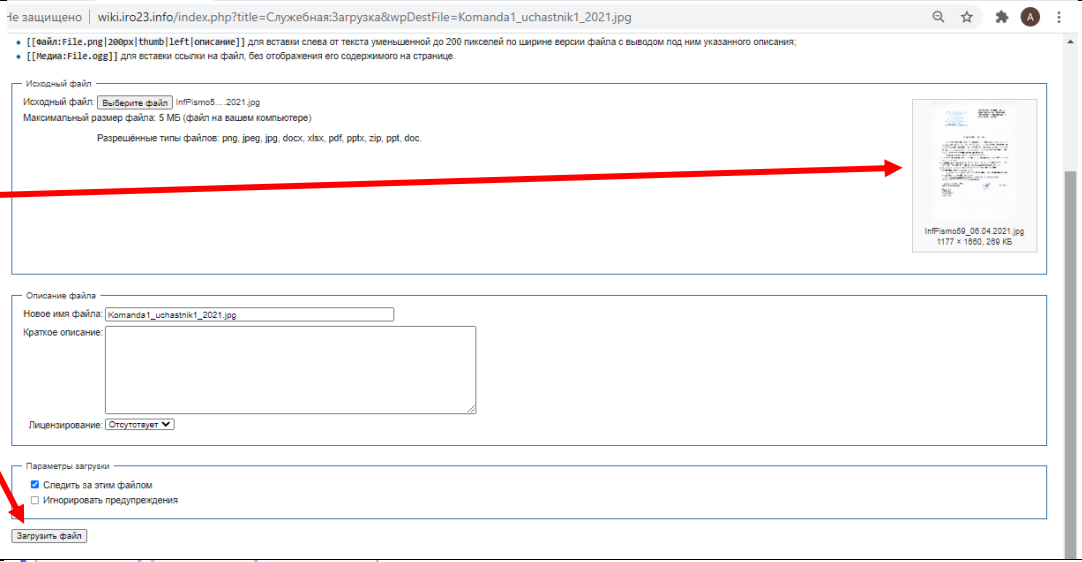
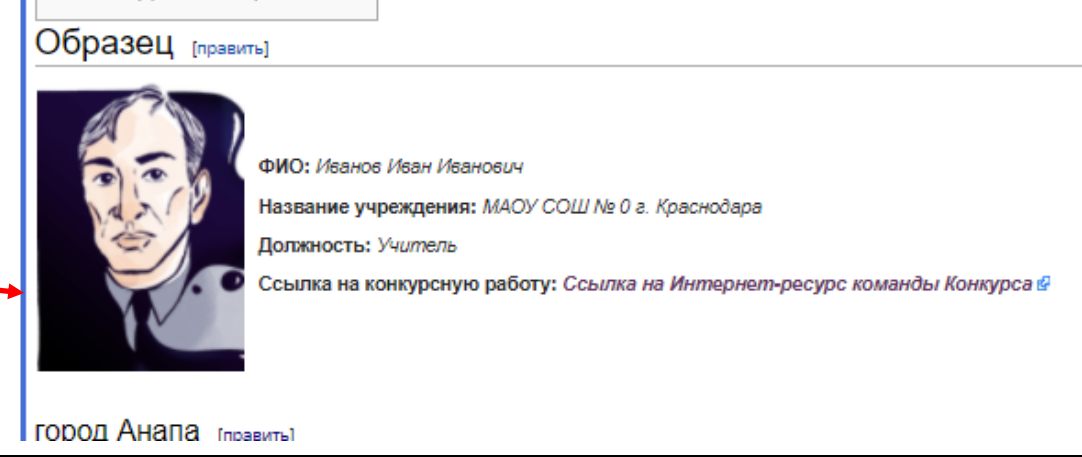

<p>1. Размещаем свои материалы на сайте образовательной организации, личном сайте или «облачных» хранилищах. Открываем страничку с сохраненными на ней материалами</p>	 <p>или</p> <p>Копируем ссылку</p>
<p>2. Откройте сайт медиавики и представьтесь системе</p>	

<p>3. Введите логин и пароль, если вы не зарегистрированы, надо зарегистрироваться</p>	
<p>4. После того как авторизовались, находите вкладку конкурсы</p>	
<p>5. Находите нужный конкурс и нажимаете на него</p>	
<p>6. Находим свой муниципалитет</p>	

<p>7. Если вы вошли под свои логиным и паролем, возле каждого участника муниципалитета будет кнопка править, нажимаем на «Править»</p> <p>ВНИМАТЕЛЬНО ВЫБИРАЙТЕ СВОБОДНОГО УЧАСТНИКА, ЕСЛИ НЕТ СВОБОДНОГО, ЗВОНИТЬ В ТЕХНИЧЕСКУЮ ПОДДЕРЖКУ!!!</p>	<div> <div>город Краснодар [править]</div> <div> <div>Участник №1 [править]</div> <div> <div>ФИО: <i>Полные данные</i></div> <div>Название учреждения: <i>В соответствии с Уставом</i></div> <div>Должность: <i>указать</i></div> <div>150px Критерий 1: <i>Критерий 1</i> ✎</div> <div>Критерий 2 <i>Критерий 2</i> ✎</div> <div>Критерий 3 <i>Критерий 3</i> ✎</div> <div>Критерий 4 <i>Критерий 4</i> ✎</div> </div> </div> <div> <div>Участник №2 [править]</div> <div> <div>ФИО: <i>Полные данные</i></div> <div>Название учреждения: <i>В соответствии с Уставом</i></div> <div>Должность: <i>указать</i></div> <div>150px Критерий 1: <i>Критерий 1</i> ✎</div> <div>Критерий 2 <i>Критерий 2</i> ✎</div> <div>Критерий 3 <i>Критерий 3</i> ✎</div> <div>Критерий 4 <i>Критерий 4</i> ✎</div> </div> </div> <div> <div>Участник №3 [править]</div> <div> <div>ФИО: <i>Полные данные</i></div> <div>Название учреждения: <i>В соответствии с Уставом</i></div> <div>Должность: <i>указать</i></div> <div>150px Критерий 1: <i>Критерий 1</i> ✎</div> <div>Критерий 2 <i>Критерий 2</i> ✎</div> <div>Критерий 3 <i>Критерий 3</i> ✎</div> <div>Критерий 4 <i>Критерий 4</i> ✎</div> </div> </div> </div>
<p>8. Заполняем:</p> <p>ФИО;;</p> <p>Название учреждения;;</p> <p>Должность;;</p> <p>Ссылку на конкурсную работу;;</p>	<pre> [[[file:uchastnik5_1The_best_pedagogical_workers_of_preschool_educational_organizat]] '''ФИО:''' '''Полные данные''' '''Название учреждения:''' '''В соответствии с Уставом''' '''Должность:''' '''указать''' '''Критерий 1:''' '''[https://_____ Критерий 1]''' '''Критерий 2''' '''[https://_____ Критерий 2]''' '''Критерий 3''' '''[https://_____ Критерий 3]''' '''Критерий 4''' '''[https://_____ Критерий 4]'''] </pre>

<p>9.Пример</p>	 <pre> = Образец = { [[Файл:Ivanov_II_PedPsih_2021.png 150px безрамки слева]] '''ФИО: ''' '''Иванов Иван Иванович''' '''Название учреждения:''' '''МАОУ СОШ № 8 г. Краснодара''' '''Должность: ''' '''Учитель''' '''Критерий 1:''' '''[https://www.youtube.com/watch?v=kndqIj8Qgok Критерий 1]''' '''Критерий 2''' '''[https://www.youtube.com/watch?v=kndqIj8Qgok Критерий 2]''' '''Критерий 3''' '''[https://www.youtube.com/watch?v=kndqIj8Qgok Критерий 3]''' '''Критерий 4''' '''[https://www.youtube.com/watch?v=kndqIj8Qgok Критерий 4]''' } </pre>
<p>10.Проверяем, нажимаем предпросмотр, сверяем</p>	<div data-bbox="405 808 948 1211"> <p>Викитекст Предпросмотр Изменения</p> <p>Ж К Дополнительно > Специмволы > Справка</p> <p>Заголовок > Формат > Вставка > </p> <pre> = Образец = { [[Файл:Ivanov_II_PedPsih_2021.png 150px безрамки слева]] '''ФИО: ''' '''Иванов Иван Иванович''' '''Название учреждения:''' '''МАОУ СОШ № 8 г. Краснодара''' '''Должность: ''' '''Учитель''' '''Критерий 1:''' '''[https://www.youtube.com/watch?v=kndqIj8Qgok Критерий 1]''' '''Критерий 2''' '''[https://www.youtube.com/watch?v=kndqIj8Qgok Критерий 2]''' '''Критерий 3''' '''[https://www.youtube.com/watch?v=kndqIj8Qgok Критерий 3]''' '''Критерий 4''' '''[https://www.youtube.com/watch?v=kndqIj8Qgok Критерий 4]''' } </pre> </div> <div data-bbox="963 808 1514 1211"> <p>Образец [править]</p>  <p>ФИО: Иванов Иван Иванович Название учреждения: МАОУ СОШ № 8 г. Краснодара Должность: Учитель Критерий 1: Критерий 1 Критерий 2: Критерий 2 Критерий 3: Критерий 3 Критерий 4: Критерий 4</p> </div>
<p>11.Если все правильно ,нажимаем ЗАПИСАТЬ СТРАНИЦУ, если нет, то возвращаемся в ВИКИТЕКСТ и редактируем</p>	<div data-bbox="405 1211 948 2038"> <p>Викитекст Предпросмотр Изменения</p> <p>Участник №1 [править]</p> <p>ФИО: <i>Золотов Андрей Андреевич</i> Название учреждения: <i>ГБОУ ИРО Кк</i> Должность: <i>Специалист</i> 150px «Профессиональное портфолио»: «Пр «Видеоролик группового/подгруппово «Технологическая карта урока/занятия</p> <p>Описание изменений: /* Участник №1 */</p> <p><input type="checkbox"/> Малое изменение <input checked="" type="checkbox"/> Включить эту страницу</p> <p>Пожалуйста, учтите, что любой ваш вклад в проект «М Вы также подтверждаете, что являетесь автором внос РАЗМЕЩАЙТЕ БЕЗ РАЗРЕШЕНИЯ ОХРАНЯЕМЫЕ А</p> <p><input type="button" value="Записать страницу"/> <input type="button" value="Предварительный просмотр"/></p> </div> <div data-bbox="963 1211 1514 2038"> <p>Викитекст Предпросмотр Изменения</p> <p>Участник №1 [править]</p> <p>ФИО: <i>Золотов Андрей Андреевич</i> Название учреждения: <i>ГБОУ ИРО Кк</i> Должность: <i>Специалист</i> 150px «Профессиональное портфолио»: «Пр «Видеоролик группового/подгруппово «Технологическая карта урока/занятия</p> <p>Описание изменений: /* Участник №1 */</p> <p><input type="checkbox"/> Малое изменение <input checked="" type="checkbox"/> Включить эту страницу</p> <p>Пожалуйста, учтите, что любой ваш вклад в проект «М Вы также подтверждаете, что являетесь автором внос РАЗМЕЩАЙТЕ БЕЗ РАЗРЕШЕНИЯ ОХРАНЯЕМЫЕ А</p> <p><input type="button" value="Записать страницу"/> <input type="button" value="Предварительный просмотр"/></p> </div>

<p>12. После того как вы ввели свои данные, загружаем фотографию, для этого вам нужно, найти ваш муниципалитет и нажать на красные цифры «150px»</p>	<div>город Краснодар [править]</div> <div>Участник №1 [править]<div>ФИО: <i>Полные данные</i> Название учреждения: <i>В соответствии с Уставом</i> Должность: <i>указать</i> <div>150px Критерий 1: Критерий 1 ✎ Критерий 2 Критерий 2 ✎ Критерий 3 Критерий 3 ✎ Критерий 4 Критерий 4 ✎</div></div></div> <div>Участник №2 [править]<div>ФИО: <i>Полные данные</i> Название учреждения: <i>В соответствии с Уставом</i> Должность: <i>указать</i> <div>150px Критерий 1: Критерий 1 ✎ Критерий 2 Критерий 2 ✎ Критерий 3 Критерий 3 ✎ Критерий 4 Критерий 4 ✎</div></div></div> <div>Участник №3 [править]<div>ФИО: <i>Полные данные</i> Название учреждения: <i>В соответствии с Уставом</i> Должность: <i>указать</i> <div>150px Критерий 1: Критерий 1 ✎ Критерий 2 Критерий 2 ✎ Критерий 3 Критерий 3 ✎ Критерий 4 Критерий 4 ✎</div></div></div>
<p>13. Влетит окно ЗАГРУЗИТЬ ФАЙЛ, нажимаете выберите файл</p> <p>ФАЙЛ ДОЛЖЕН БЫТЬ ФОРМАТА .JPG</p>	<div>Служебная страница</div> <div>Загрузить файл</div> <div>Воспользуйтесь этой формой для загрузки файлов на сервер. Чтобы просмотреть ранее загруженные файлы, обратитесь к списку за файлах можно найти в журнале удалений.</div> <div>Для включения файла в статью вы можете использовать строки вида:</div> <div><ul style="list-style-type: none">• <code>[[файл:File.jpg]]</code> для вставки полной версии файла;• <code>[[файл:File.png 200px thumb left описание]]</code> для вставки слева от текста уменьшенной до 200 пикселей по ширине версии с• <code>[[медиа:File.ogg]]</code> для вставки ссылки на файл, без отображения его содержимого на странице.</div> <div><div>Исходный файл</div><div>Исходный файл: <div>Выберите файл</div> Файл не выбран</div><div>Максимальный размер файла: 5 МБ (файл на вашем компьютере)</div><div>Разрешённые типы файлов: png, jpeg, jpg, docx, xlsx, pdf, pptx, zip, ppt, doc.</div></div> <div><div>Описание файла</div><div>Новое имя файла: <input type="text" value="Uchastnik1_uchitel_goda_kubanoved2021.jpg"/></div><div>Краткое описание: <div></div></div><div>Лицензирование: <div>Отсутствует</div></div></div> <div><div>Параметры загрузки</div><div><input checked="" type="checkbox"/> Следить за этим файлом</div><div><input type="checkbox"/> Игнорировать предупреждения</div><div>Загрузить файл</div></div>

<p>14. Находите нужный вам файл(он отобразится здесь), и нажимаете загрузить файл</p>	 <p>Служебная:Загрузка&wpDestFile=Komanda1_uchastnik1_2021.jpg</p> <ul style="list-style-type: none"> [[Файл:File.png thumb left описание]] для вставки слева от текста уменьшенной до 200 пикселей по ширине версии файла с выводом под ним указанного описания; [[Media:File.ogg]] для вставки ссылки на файл, без отображения его содержимого на странице. <p>Исходный файл: Выберите файл inPiano5... 2021.jpg Максимальный размер файла: 5 МБ (файл на вашем компьютере) Разрешённые типы файлов: png, jpeg, jpg, docx, xlsx, pdf, pptx, zip, ppt, doc.</p> <p>Описание файла Новое имя файла: <input type="text" value="Komanda1_uchastnik1_2021.jpg"/> Краткое описание: <div></div> Лицензирование: Отсутствует</p> <p>Параметры загрузки <input checked="" type="checkbox"/> Следить за этим файлом <input type="checkbox"/> Игнорировать предупреждения</p> <p>Загрузить файл</p>
<p>15. Если сделано все правильно, то фотография должна отобразиться в ячейке, если не получилось обращаться в тех. поддержку</p>	 <p>Образец [править]</p> <div>  <div> <p>ФИО: <i>Иванов Иван Иванович</i></p> <p>Название учреждения: <i>МАОУ СОШ № 0 г. Краснодара</i></p> <p>Должность: <i>Учитель</i></p> <p>Ссылка на конкурсную работу: <i>Ссылка на Интернет-ресурс команды Конкурса</i></p> </div> </div> <p>город Анапа [показать]</p>
<p>16.</p>	<p>Уважаемые коллеги, обращаем Ваше внимание!</p> <p>MediaWiki — это платформа для совместной работы и документирования. Правка любого типа может быть отменена любым другим участником. Восстановление удалённого содержания достаточно трудоёмкая и кропотливая работа, поэтому при внесении данных просим Вас быть очень внимательными и «не затирать» информацию других участников. Размещать информацию необходимо, только убедившись в том, что Вы редактируете карточку, предназначенную для Вашего муниципалитета и/или не использованную ранее другим участником. При отсутствии свободной карточки, свяжитесь с технической поддержкой для создания дополнительной карточки в разделе Вашего(ей) номинации/муниципалитета. Желаем успеха!!</p>