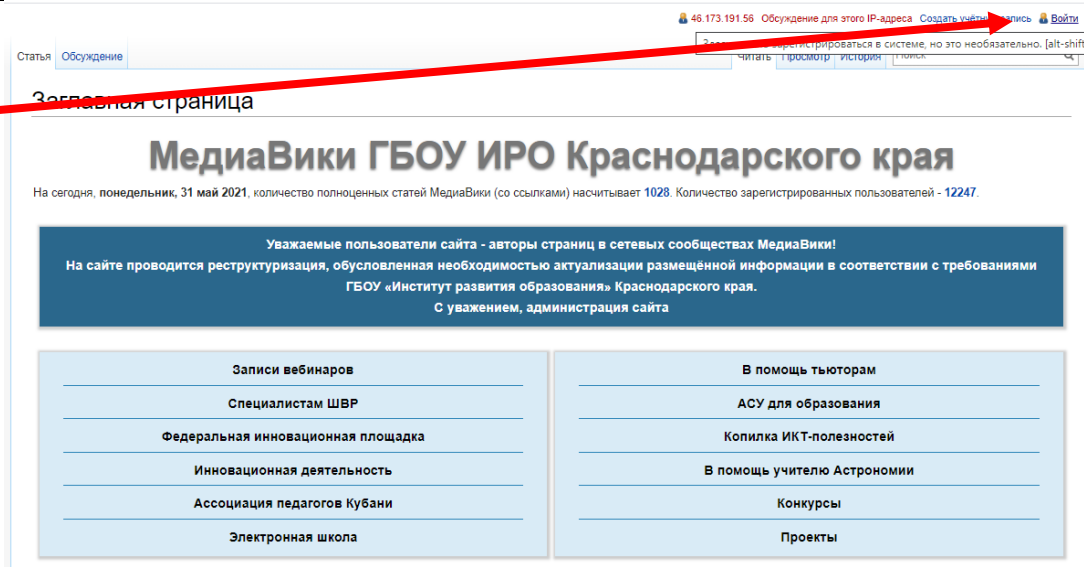
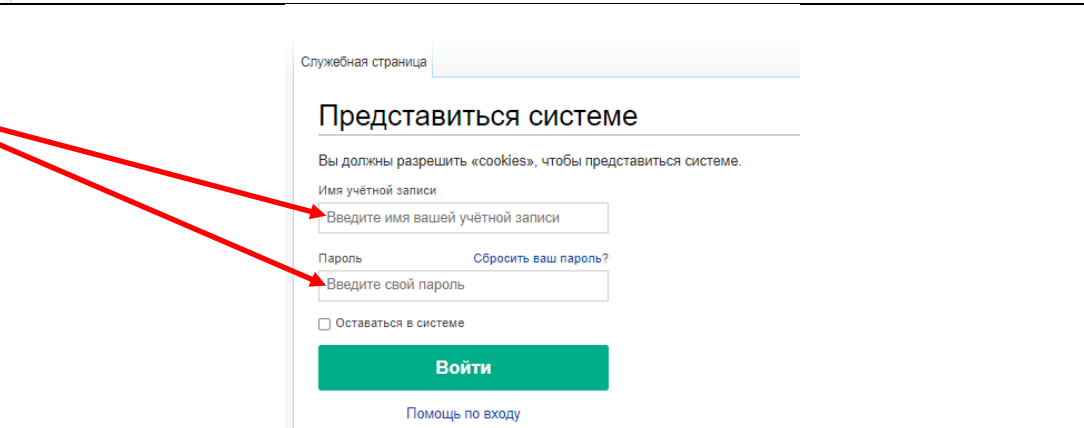
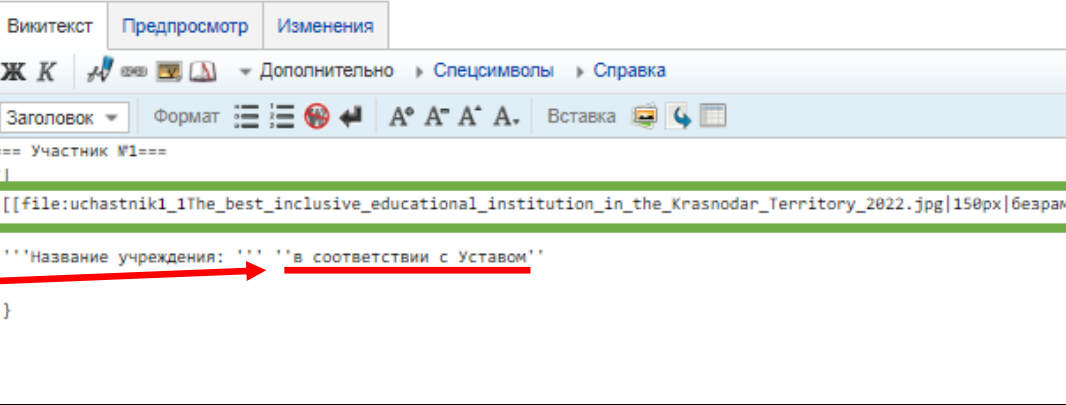
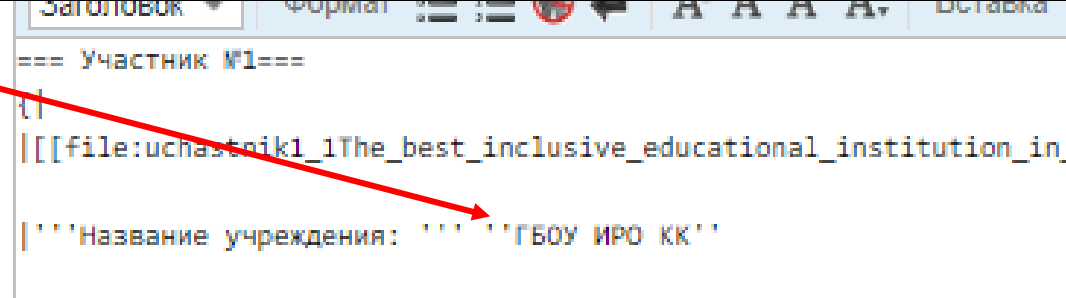
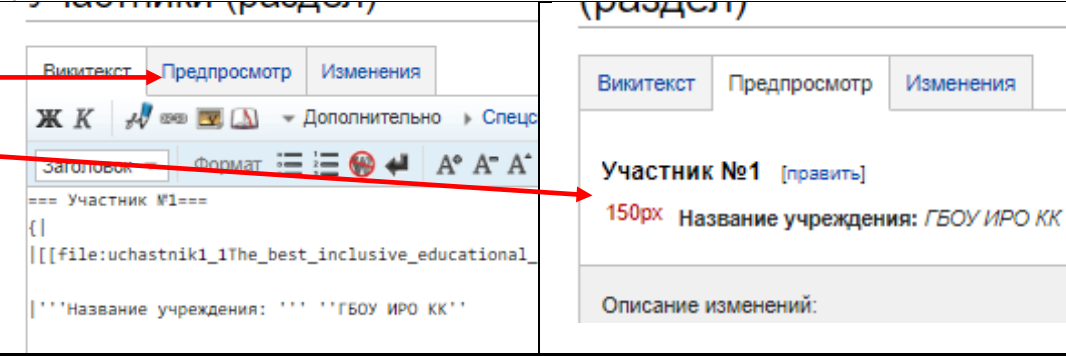
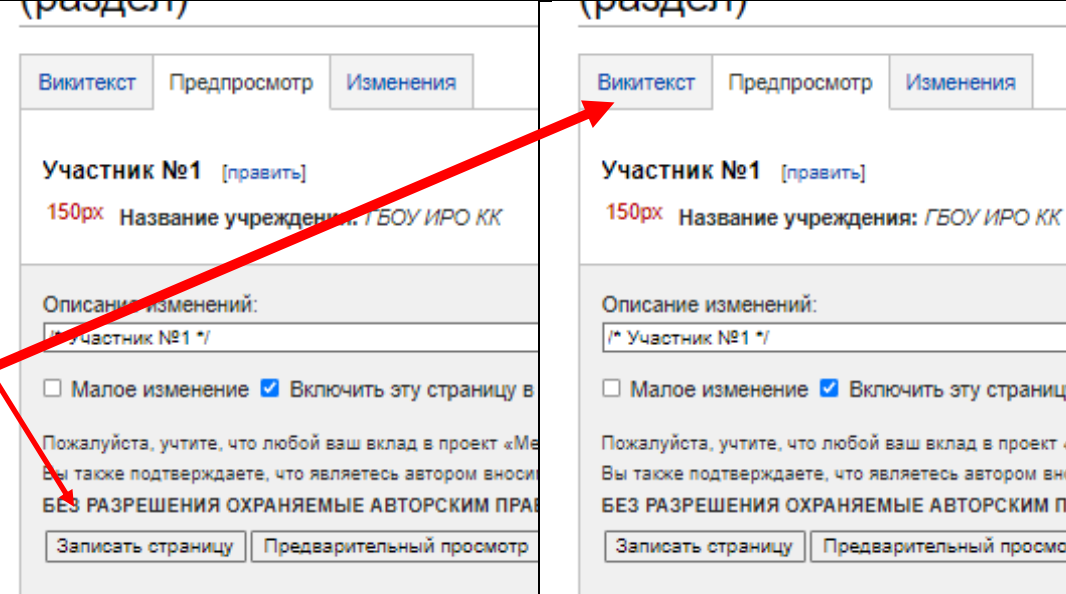


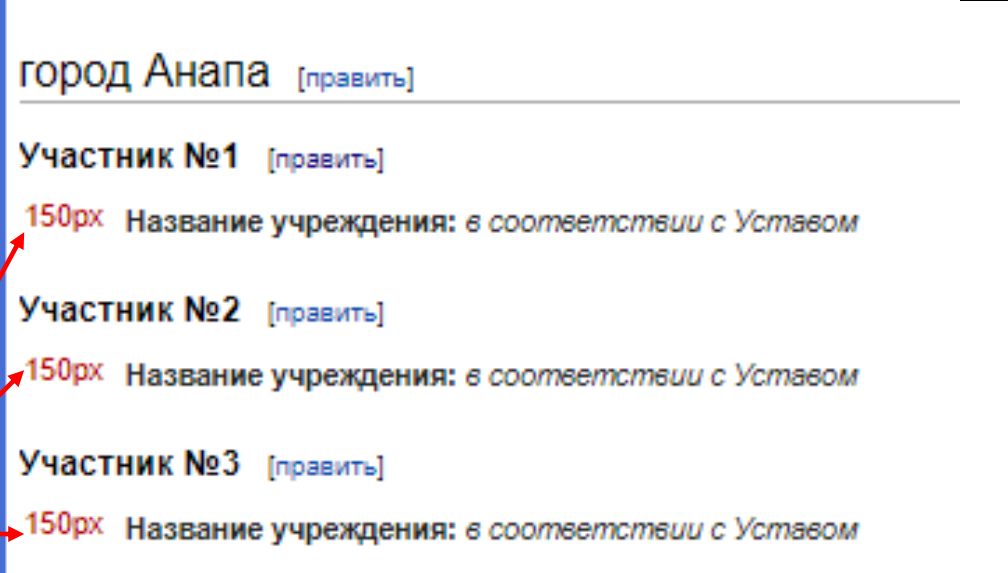
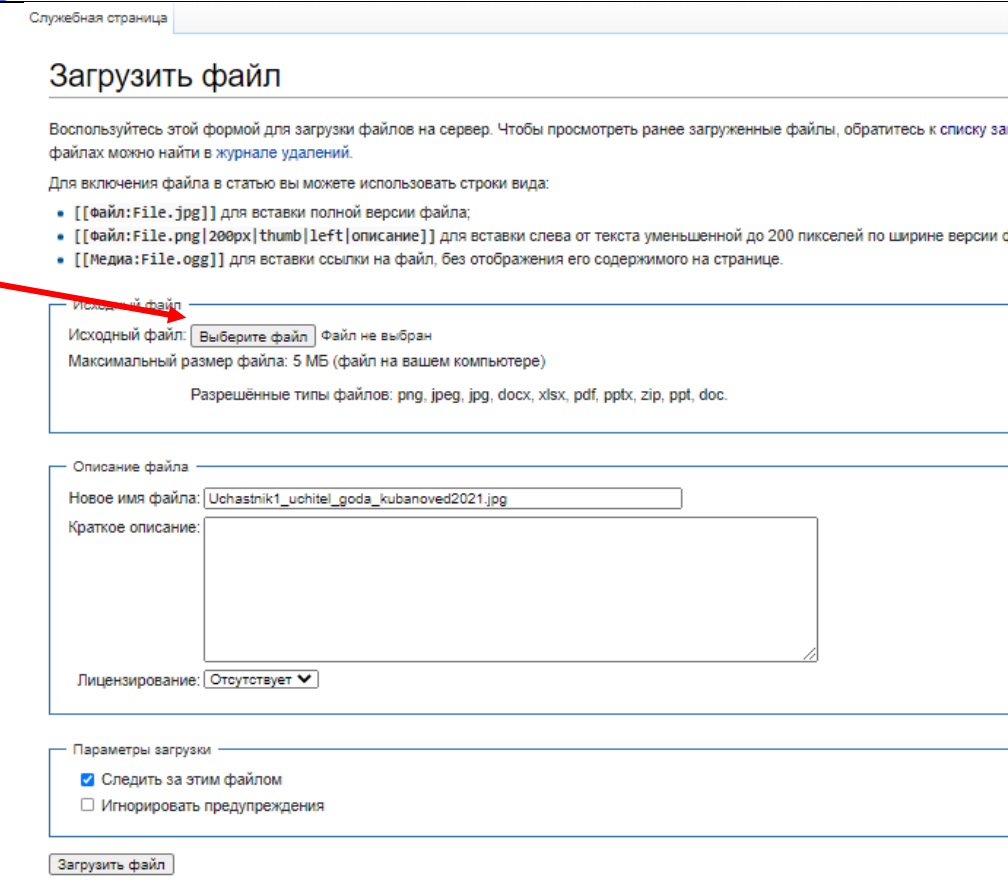
Инструкция по размещению заявки участника на Краевой конкурс «Лучшее инклюзивное образовательное учреждение Краснодарского края» в 2022 году

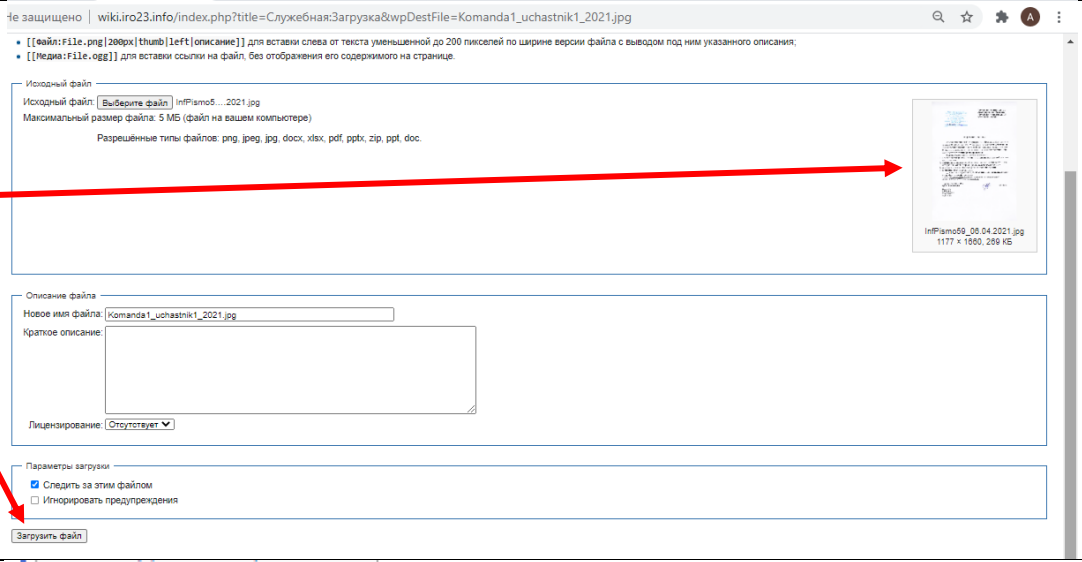
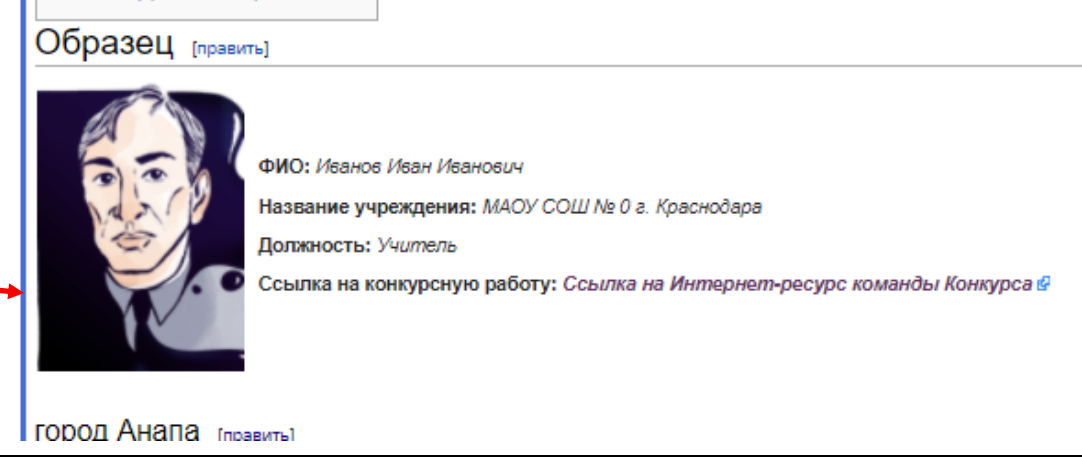

РАЗМЕЩЕНИЕ ИНФОРМАЦИИ ОБ УЧАСТНИКЕ НА РЕСУРСЕ [HTTP://WIKI.IRO23.INFO/](http://wiki.iro23.info/)

<p>1. Откройте сайт медиавики и представьтесь системе</p>	
<p>2. Введите логин и пароль, если вы не зарегистрированы, надо зарегистрироваться</p>	

<p>3.После того как авторизовались, находите вкладку конкурсы</p>	<div><div><div>Статья</div><div>Обсуждение</div></div><div><div>Заглавная страница</div><div>МедиаВики ГБОУ ИРО Краснодарского края</div><div>На сегодня, понедельник, 31 май 2021, количество полноценных статей МедиаВики (со ссылками) насчитывает 1028. Количество зарегистрированных пользователей - 1224</div><div><div>Уважаемые пользователи сайта - авторы страниц в сетевых сообществах МедиаВики!</div><div>На сайте проводится реструктуризация, обусловленная необходимостью актуализации размещённой информации в соответствии с требованиями ГБОУ «Институт развития образования» Краснодарского края.</div><div>С уважением, администрация сайта</div></div><div><div><div>Записи вебинаров</div><div>Специалистам ШВР</div><div>Федеральная инновационная площадка</div><div>Инновационная деятельность</div><div>Ассоциация педагогов Кубани</div><div>Электронная школа</div></div><div><div>В помощь тьюторам</div><div>АСУ для образования</div><div>Копилка ИКТ-полезностей</div><div>В помощь учителю Астрономии</div><div>Конкурсы</div><div>Проекты</div></div></div></div></div>																																												
<p>4.Находите нужный конкурс и нажимаете на него</p>	<div><div><div></div><div><div>Краевой конкурс «Лучшее инклюзивное образовательное учреждение Краснодарского края» в 2022 году</div><div><div>Новости конкурса:</div><div><ul style="list-style-type: none">Конкурс проводится в заочной форме с 15 апреля 2022 г. по 30 июня 2022 г.Конкурсные материалы присылаются до 15 июня 2022 г. одним официальным письмом с пометкой «Лучшее инклюзивное образовательное учреждение» электронной почты кафедры коррекционной педагогики и специальной психологии kpspiro@yandex.ru</div><div><div>Документы конкурса:</div><div><ul style="list-style-type: none">Положение о краевом конкурсе «Лучшее инклюзивное образовательное учреждение Краснодарского края» в 2022 годуПриказ №248 от 14.04.2022 "О проведении краевого конкурса «Лучшее инклюзивное образовательное учреждение Краснодарского края» в 2022 году</div></div></div></div></div></div>																																												
<p>5. Находим свой муниципалитет</p>	<div><table><tr><td>город Анапа</td><td>город Армавир</td><td>город Геленджик</td><td>город Горячий Ключ</td></tr><tr><td>город Краснодар</td><td>город Новороссийск</td><td>город-курорт Сочи</td><td>Абинский район</td></tr><tr><td>Апшеронский район</td><td>Белоглинский район</td><td>Белореченский район</td><td>Брюховецкий район</td></tr><tr><td>Выселковский район</td><td>Гулькевичский район</td><td>Динской район</td><td>Ейский район</td></tr><tr><td>Кавказский район</td><td>Калининский район</td><td>Каневской район</td><td>Кореновский район</td></tr><tr><td>Красноармейский район</td><td>Крыловский район</td><td>Крымский район</td><td>Курганинский район</td></tr><tr><td>Кушеватский район</td><td>Лабинский район</td><td>Ленинградский район</td><td>Мостовский район</td></tr><tr><td>Новокубанский район</td><td>Новопокровский район</td><td>Отраденский район</td><td>Павловский район</td></tr><tr><td>Приморско-Ахтарский район</td><td>Северский район</td><td>Славянский район</td><td>Староминский район</td></tr><tr><td>Тбилисский район</td><td>Темрюкский район</td><td>Тимашевский район</td><td>Тихорецкий район</td></tr><tr><td>Туапсинский район</td><td>Успенский район</td><td>Усть-Лабинский район</td><td>Щербиновский район</td></tr></table></div>	город Анапа	город Армавир	город Геленджик	город Горячий Ключ	город Краснодар	город Новороссийск	город-курорт Сочи	Абинский район	Апшеронский район	Белоглинский район	Белореченский район	Брюховецкий район	Выселковский район	Гулькевичский район	Динской район	Ейский район	Кавказский район	Калининский район	Каневской район	Кореновский район	Красноармейский район	Крыловский район	Крымский район	Курганинский район	Кушеватский район	Лабинский район	Ленинградский район	Мостовский район	Новокубанский район	Новопокровский район	Отраденский район	Павловский район	Приморско-Ахтарский район	Северский район	Славянский район	Староминский район	Тбилисский район	Темрюкский район	Тимашевский район	Тихорецкий район	Туапсинский район	Успенский район	Усть-Лабинский район	Щербиновский район
город Анапа	город Армавир	город Геленджик	город Горячий Ключ																																										
город Краснодар	город Новороссийск	город-курорт Сочи	Абинский район																																										
Апшеронский район	Белоглинский район	Белореченский район	Брюховецкий район																																										
Выселковский район	Гулькевичский район	Динской район	Ейский район																																										
Кавказский район	Калининский район	Каневской район	Кореновский район																																										
Красноармейский район	Крыловский район	Крымский район	Курганинский район																																										
Кушеватский район	Лабинский район	Ленинградский район	Мостовский район																																										
Новокубанский район	Новопокровский район	Отраденский район	Павловский район																																										
Приморско-Ахтарский район	Северский район	Славянский район	Староминский район																																										
Тбилисский район	Темрюкский район	Тимашевский район	Тихорецкий район																																										
Туапсинский район	Успенский район	Усть-Лабинский район	Щербиновский район																																										
<p>6. Если вы вошли под свои логином и паролем, возле каждого участника муниципалитета будет кнопка править, нажимаем на «Править»</p> <p>ВНИМАТЕЛЬНО ВЫБИРАЙТЕ СВОБОДНОГО УЧАСТНИКА, ЕСЛИ НЕТ СВОБОДНОГО ЗВОНИТЬ В</p>	<div><div>город Анапа [править]</div><div>Участник №1 [править]</div><div>150px Название учреждения: в соответствии с Уставом</div><div>Участник №2 [править]</div><div>150px Название учреждения: в соответствии с Уставом</div><div>Участник №3 [править]</div><div>150px Название учреждения: в соответствии с Уставом</div></div>																																												

ТЕХНИЧЕСКУЮ ПОДДЕРЖКУ!!!	
<p>7. Заполняем:</p> <p>НЕ ТРОГАТЬ!!!</p> <p>Название учреждения;</p>	
<p>8.Пример</p>	
<p>9.Проверяем, нажимаем предосмотр, сверяем</p>	
<p>10.Если все правильно ,нажимаем ЗАПИСАТЬ СТРАНИЦУ, если нет, то возвращаемся в ВИКИТЕКСТ и редактируем</p>	

<p>11. После того как вы ввели свои данные, загружаем фотографию, для этого вам нужно, найти ваш муниципалитет и нажать на красные цифры «150px»</p>	 <p>город Анапа [править]</p> <p>Участник №1 [править]</p> <p>150px Название учреждения: в соответствии с Уставом</p> <p>Участник №2 [править]</p> <p>150px Название учреждения: в соответствии с Уставом</p> <p>Участник №3 [править]</p> <p>150px Название учреждения: в соответствии с Уставом</p>
<p>12. Вылетит окно ЗАГРУЗИТЬ ФАЙЛ, нажимаете выберите файл</p> <p>ФАЙЛ ДОЛЖЕН БЫТЬ ФОРМАТА .JPG</p>	 <p>Служебная страница</p> <h3>Загрузить файл</h3> <p>Воспользуйтесь этой формой для загрузки файлов на сервер. Чтобы просмотреть ранее загруженные файлы, обратитесь к списку за файлах можно найти в журнале удалений.</p> <p>Для включения файла в статью вы можете использовать строки вида:</p> <ul style="list-style-type: none"> • <code>[[файл:File.jpg]]</code> для вставки полной версии файла; • <code>[[файл:File.png 200px thumb left описание]]</code> для вставки слева от текста уменьшенной до 200 пикселей по ширине версии с • <code>[[медиа:File.ogg]]</code> для вставки ссылки на файл, без отображения его содержимого на странице. <p>Исходный файл</p> <p>Исходный файл: <input type="button" value="Выберите файл"/> Файл не выбран</p> <p>Максимальный размер файла: 5 МБ (файл на вашем компьютере)</p> <p>Разрешённые типы файлов: png, jpeg, jpg, docx, xlsx, pdf, pptx, zip, ppt, doc.</p> <p>Описание файла</p> <p>Новое имя файла: <input type="text" value="Uchastnik1_uchitel_goda_kubanoved2021.jpg"/></p> <p>Краткое описание: <div></div></p> <p>Лицензирование: <input type="button" value="Отсутствует"/></p> <p>Параметры загрузки</p> <p><input checked="" type="checkbox"/> Следить за этим файлом</p> <p><input type="checkbox"/> Игнорировать предупреждения</p> <p><input type="button" value="Загрузить файл"/></p>

<p>13. Находите нужный вам файл(он отобразится здесь), и нажимаете загрузить файл</p>	 <p>Служебная:Загрузка&wpDestFile=Komanda1_uchastnik1_2021.jpg</p> <ul style="list-style-type: none"> [[Файл:File.png thumb left описание]] для вставки слева от текста уменьшенной до 200 пикселей по ширине версии файла с выводом под ним указанного описания; [[Media:File.ogg]] для вставки ссылки на файл, без отображения его содержимого на странице. <p>Исходный файл: Выберите файл inPiano5...2021.jpg Максимальный размер файла: 5 МБ (файл на вашем компьютере) Разрешённые типы файлов: png, jpeg, jpg, docx, xlsx, pdf, pptx, zip, ppt, doc.</p> <p>Описание файла Новое имя файла: <input type="text" value="Komanda1_uchastnik1_2021.jpg"/> Краткое описание: <div></div> Лицензирование: Отсутствует</p> <p>Параметры загрузки <input checked="" type="checkbox"/> Следить за этим файлом <input type="checkbox"/> Игнорировать предупреждения</p> <p><input type="button" value="Загрузить файл"/></p>
<p>14. Если сделано все правильно, то фотография должна отобразиться в ячейке, если не получилось обращаться в тех. поддержку</p>	 <p>Образец [править]</p> <div>  <div> <p>ФИО: <i>Иванов Иван Иванович</i></p> <p>Название учреждения: <i>МАОУ СОШ № 0 г. Краснодара</i></p> <p>Должность: <i>Учитель</i></p> <p>Ссылка на конкурсную работу: <i>Ссылка на Интернет-ресурс команды Конкурса</i></p> </div> </div> <p>город Анапа [показать]</p>
<p>15.</p>	<p>Уважаемые коллеги, обращаем Ваше внимание!</p> <p>MediaWiki — это платформа для совместной работы и документирования. Правка любого типа может быть отменена любым другим участником. Восстановление удалённого содержания достаточно трудоёмкая и кропотливая работа, поэтому при внесении данных просим Вас быть очень внимательными и «не затирать» информацию других участников. Размещать информацию необходимо, только убедившись в том, что Вы редактируете карточку, предназначенную для Вашего муниципалитета и/или не использованную ранее другим участником. При отсутствии свободной карточки, свяжитесь с технической поддержкой для создания дополнительной карточки в разделе Вашего(ей) номинации/муниципалитета. Желаем успеха!!</p>